

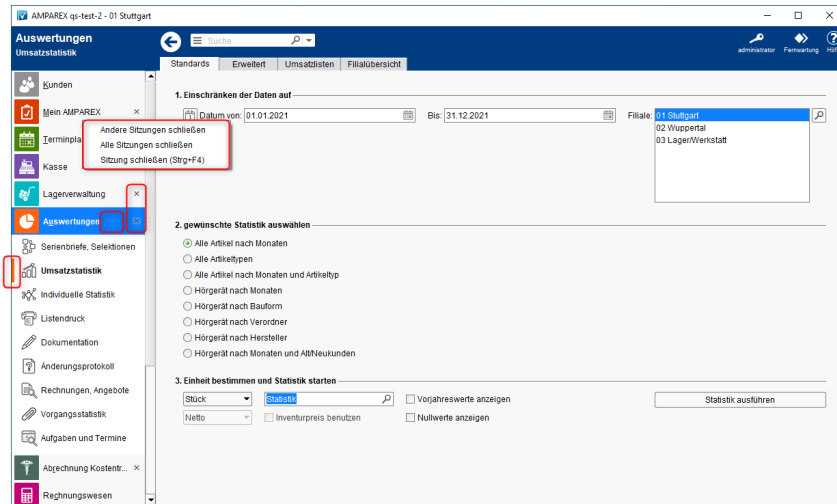
Module und Menüs | Bedienung


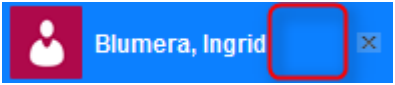
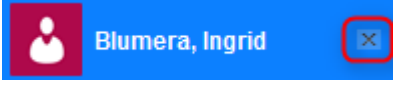
Über ein Modul des Hauptmenüs gelangen Sie in die Übersicht der einzelnen Bereiche (oder auch Untermenüs). Ein Bereich im Untermenü nennt sich 'Sitzung'. Eine Sitzung wiederum kann aus einer Maske oder mehreren Reitern bestehen.

Übersicht

Eine Sitzung fasst alle Aufgaben und Dialoge zu einem Themengebiet zusammen. Eine Sitzung füllt immer das ganze Hauptfenster aus. Bei einer Sitzung, ohne geöffneten Dialog, werden nur die Steuerleisten mit den Icons/Symbolen dargestellt. Der Rest des Hauptfensters bleibt leer. Sie können mehrere Dialoge innerhalb einer Sitzung starten, wobei nur der aktive Dialog im Fenster angezeigt wird.

Die einzelnen geöffneten Module, oder auch alle, können auf unterschiedliche Weise geschlossen werden.



	Beschreibung
Sitzungsmenü	Ist eine Sitzung (Untermenü) gewählt, wird dies am Anfang durch einen farblichen Balken und durch eine Hervorhebung des Textes in 'fett' dargestellt. 
Freier Bereich	Ein Klick auf den dunklen Bereich nach der Sitzungsbezeichnung klappt das Sitzungsmenü auf oder zu. Dabei wird das Sitzungsmenü nicht geschlossen. 
Schließen per [x]	Ist ein Sitzungsmenü geöffnet, kann dieses über die rechts liegende Schaltfläche [x] geschlossen werden. Alternativ über die rechte Maustaste auf den dunklen Bereich neben der Sitzungsbezeichnung: Sitzung schließen. 
Alles schließen	Sollen alle geöffneten Module geschlossen werden, kann dies über die rechte Maustaste innerhalb des Hauptmenüs erfolgen. 