
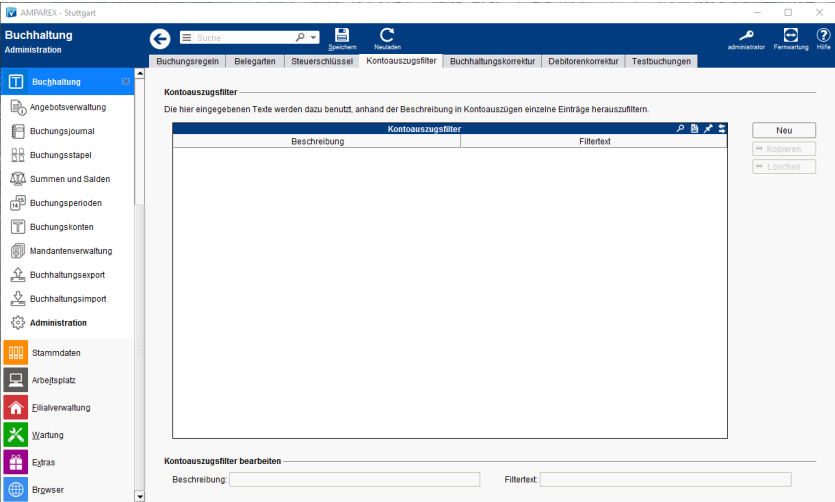


Kontoauszugsfilter | Buchhaltung



**Hinweis**

Bei Fragen zum Thema 'Buchhaltung' bzw. Buchhaltung aktivieren und einrichten, wenden Sie sich bitte an unseren Support.



Funktionsleiste



Schaltfläche	Name	Beschreibung
	Speichern	Wurden Daten in der Maske ergänzt, verändert oder gelöscht, werden damit die Änderungen in die Datenbank gespeichert.
	Neuladen	Wurden auf einem anderen Arbeitsplatz Daten geändert oder erfasst, können diese Daten nachgeladen werden, ohne die Maske neu aufzurufen.

Maskenbeschreibung

Schaltfläche	Beschreibung
Neu	Legt einen neuen Filter an.
= Löschen	Löscht einen zuvor in der Tabelle markierten Filter.
= Kopieren	Kopiert einen zuvor in der Tabelle markierten Filter.