

# Mandant | Buchhaltung



## Hinweis

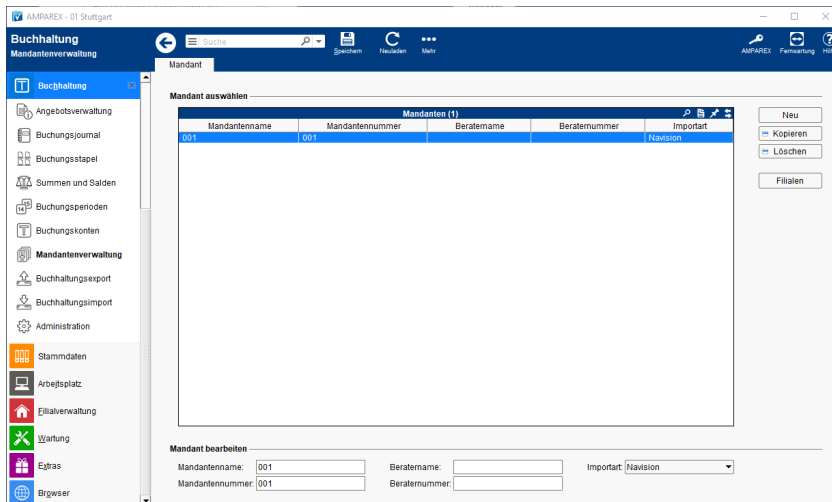
Bei Fragen zum Thema 'Buchhaltung' bzw. Buchhaltung aktivieren und einrichten, wenden Sie sich bitte an unseren Support.

Umsätze werden immer Mandanten zugeordnet und in einem späteren Buchhaltungsexport nach Mandant getrennt übergeben. Debitoren werden getrennt nach Mandanten angelegt. D. h. wenn derselbe Kunde in zwei verschiedenen Filialen einkauft, welche getrennten Mandanten zugeordnet sind, so besitzt er zwei Debitorenkonten. Jeweils eins für jeden Mandanten. Sachkonten werden nur einmal für alle Mandanten hinterlegt.



## Hinweis

Es wird im momentanen Stand davon ausgegangen, dass alle Mandanten den gleichen Kontenrahmen besitzen. Verschiedene Kontenrahmen für verschiedene Mandanten sind nicht möglich.






## Lösungen

- [Buchhaltung in AMPAREX einrichten \(Problemlösung\)](#)

## Funktionsleiste



Schaltfläche	Name	Beschreibung				
	Speichern	Wurden Daten in der Maske ergänzt, verändert oder gelöscht, werden damit die Änderungen in die Datenbank gespeichert.				
	Neuladen	Wurden auf einem anderen Arbeitsplatz Daten geändert oder erfasst, können diese Daten nachgeladen werden, ohne die Maske neu aufzurufen.				
	Mehr	<div>Über das Mehrmenü steht Ihnen folgender Befehl zur Verfügung:</div> <table><tr><th>Befehl</th><th>Beschreibung</th></tr><tr><td>Änderungsprotokoll</td><td>Zeigt alle Änderungen (Buchungskonten, Buchungsperiode, Buchungsregeln, Mandaten und Steuerschlüssel) in einem Protokoll an.</td></tr></table>	Befehl	Beschreibung	Änderungsprotokoll	Zeigt alle Änderungen (Buchungskonten, Buchungsperiode, Buchungsregeln, Mandaten und Steuerschlüssel) in einem Protokoll an.
Befehl	Beschreibung					
Änderungsprotokoll	Zeigt alle Änderungen (Buchungskonten, Buchungsperiode, Buchungsregeln, Mandaten und Steuerschlüssel) in einem Protokoll an.					

## Maskenbeschreibung

### Mandant auswählen

# Mandant | Buchhaltung

Schaltfläche	Beschreibung
Neu	Legt einen neuen Mandanten an.
Löschen	Löscht ein zuvor in der Tabelle markierten Mandanten.
Kopieren	Kopiert ein zuvor in der Tabelle markierten Mandanten.
Filialen	Zeigt die Filialen an, welche dem Mandanten zugeordnet sind.

## Mandant bearbeiten

Feld	Beschreibung
Mandantenname	
Mandantennummer	
Beratename	
Beratenummer	
Importart	Für verschiedene Buchhaltungsmandanten können verschiedene Importformate hinterlegt werden. Dadurch können auf der Buchhaltungsimportmaske nur noch die zugehörigen Formate gewählt werden. Außerdem werden bei einem konkreten Import nur noch offenen Posten der zugehörigen Mandanten geschlossen.