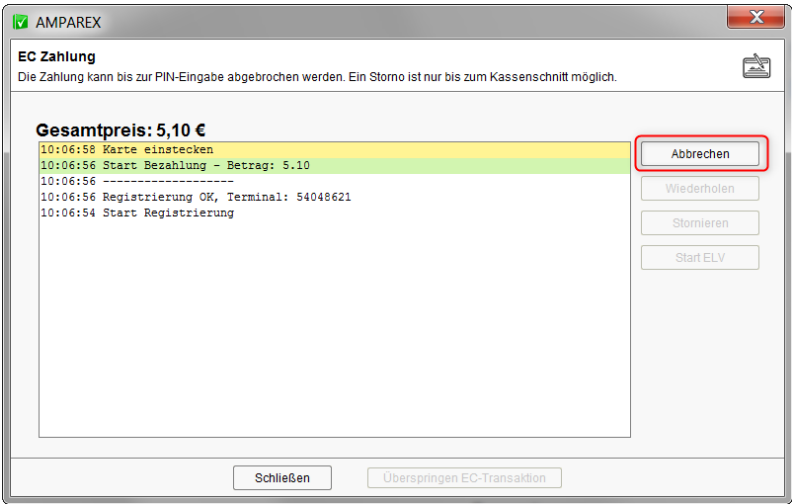
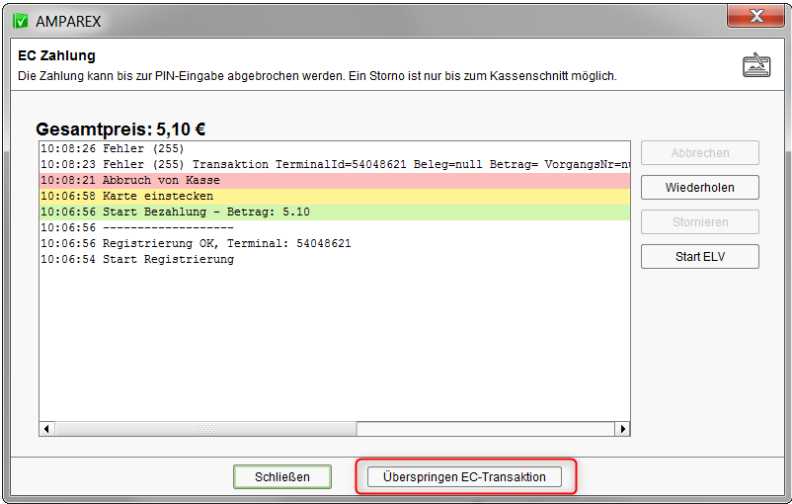
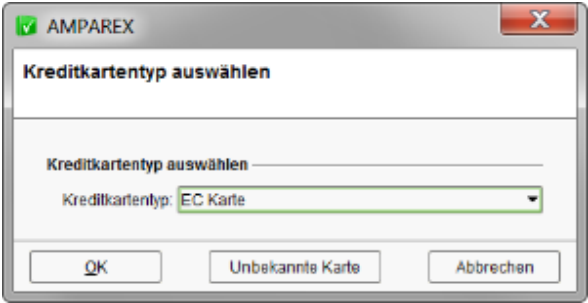


# EC-Zahlungen überspringen | Arbeitsablauf, EC Terminal

## Schritt für Schritt

	Beschreibung
	Ab Version 4.6 ist es möglich, den aktuellen EC-Zahlungsvorgang über die Schaltfläche 'Abbrechen' zu unterbrechen. Damit wird ein Abbruch-Kommando an das EC-Terminal geschickt.
	Nachdem das EC-Terminal das Abbruch-Kommando verarbeitet hat, kann über die Schaltfläche 'Überspringen EC-Transaktion' die EC-Zahlung in AMPAREX (unabhängig von einer tatsächlichen EC-Transaktion) durchgeführt werden.
	Danach wird der Benutzer nach dem zu verbuchenden Kartentyp gefragt und die EC-Zahlung in AMPAREX gebucht.