

Artikel | Angebot

Artikel werden aus einem Vorgang automatisch in das Angebot übernommen, sofern diese im Vorgang erfasst wurden. Die Bearbeitung einzelner Artikelpositionen erfolgt unter der Tabelle 'Positionen' durch Auswahl des Artikels in der Tabelle 'Positionen'.




AMPAREX - 01 Stuttgart
Aber, Mark (57)
Nr.: 76, Code: xlyjwyyx
Angebot
Angebot AN 01-0035-19
Kunden: Aber, Mark
Kunde: Aber, Mark
Vorgänge
Audiogramme
Hörsysteme
Sehhilfen
Dokumentation
Wartelisten
Befragungen
Serviceverträge
Karten und Programme
Angebote
Rechnungen
Abrechnung Kostenträger
Mein AMPAREX
Terminplaner

Angebot AN 01-0035-19
KT 1: AOK Augsburg
KT 2: Kein Kostenträger gewählt
Datum: 30.09.2019
Lieferdatum:
Anzahlung: 200,00
Status: Neu angelegt
Abschließen
Vorab KT KV
Kostenübernahme lt. Vertrag
eigenanteilfrei
Abrechnungsposition automatisch erzeugen
Bemerkungen
Zahlungsbed.
Gesamtsumme: 5.487,00
Übernahme KT1: 1.487,00
Übernahme KT2: 0,00
Ges. Zuzahlung: 20,00
Eigenanteil: 4.030,00

Seite	Artikelname / Beschreibung	Menge	MwSt.	Gesamt	KT 1	KT 2	Zuzahl.	Eigenanteil
Rechts	Minireceiver 2.0 rechts M (CONNEXX)	1	19%	0,00	0,00	0,00	0,00	0,00
Rechts	Lifestyle Active-Otoplastik	1	7%	100,00	10,00	0,00	0,00	90,00
Rechts	Reparaturauschale AOK 20150101	1	19%	125,00	125,00	0,00	0,00	0,00
Links	Pure Spx	1	7%	2.600,00	685,00	0,00	10,00	1.915,00
Links	Minireceiver 2.0 links P (CONNEXX)	1	7%	0,00	0,00	0,00	0,00	0,00
Links	Lifestyle Active-Otoplastik	1	7%	100,00	10,00	0,00	0,00	90,00
Links	Reparaturauschale AOK 20150101	1	19%	125,00	125,00	0,00	0,00	0,00
Links	Abschlag 2. Hörgerät	1	7%	-153,00	-153,00	0,00	0,00	0,00

Artikel: 1 Pure Spx
Einzel: 2.600,00
Gesamt: 2.600,00
Seite: Rechts
MwSt: 7%
SN: 20.12.3308
Pos-Nr.: 00110
Kunde: 1.915,00
Ges. Zuzahlung: 10,00
Kostenübernahme: 1. Kostenträger: 685,00
2. Kostenträger: 0,00

Maskenbeschreibung

Feld	Beschreibung
Menge	Ändern Sie hier bei Bedarf die Anzahl (Menge) des Artikels. Dies ist nur bei Mengen verwalteten Artikeln möglich. Seriennummer verwaltete Artikel muss je Artikel eine eigene Artikelposition eingetragen werden.
Artikelbezeichnung	<p>Die Artikelbezeichnung wird durch den Artikel selber vorgegeben und kann nur im Artikelkatalog geändert werden. Eine zusätzliche Positionsbeschreibung tragen Sie über [...] hinter dem Artikelnamen hinzu.</p> <div> Tipp Mit einem Doppelklick auf die Artikelbezeichnung gelangen Sie in das Stammdatenblatt zur Bearbeitung des Artikels.</div>
Einzel, Gesamt, MwSt.	<p>Passen Sie unter 'Einzel' den Verkaufspreis der Artikelposition an.</p> <p>Im Feld 'Gesamt' erscheint der Verkaufspreis in Abhängigkeit von der angegebenen Anzahl. Wählen Sie dazu noch die Seite des Artikel (keine Auswahl = der Artikel wurde keiner Seite zugewiesen - z. B. Hörgerät 1 = rechts, Hörgerät 2 = links, Batterien = keine).</p> <p>Ob der Verkaufspreis editierbar ist, hängt von folgenden Einstellungen ab:</p> <ol style="list-style-type: none">1. Rabattartikel sind editierbar, wenn die Filialketteneinstellung 'Nur, in den Stammdaten vordefinierte, Rabatte verwenden' nicht aktiv ist.2. Alle Artikel bis auf Rabatte sind editierbar, wenn sie keinen Listenpreis haben oder die Filialketteneinstellung 'Ändern des VK-Preises ermöglichen, wenn ein Listenpreis vorhanden ist' gesetzt ist. <div> Hinweis Das Ändern der MwSt. ist nicht möglich.</div>
SN	<p>Hier haben Sie die Möglichkeit, zum Artikel eine (andere) Seriennummer auszuwählen. Voraussetzung ist, dass diese in Ihrem Lager frei verfügbar ist und keinem anderen Kunden zugeordnet wurde.</p> <div> Achtung Die freie Vergabe einer 'ausgedachten' Seriennummer ist nicht möglich. Es muss ein sich im Lager befindliches Gerät handeln, welchem Sie eine Seriennummer auswählen.</div>
PosNr.	Ändern Sie hier bei Bedarf die Positionsnummer. Wurde der Artikel nicht als Freitextposition eingefügt, sondern aus dem Artikelstamm entnommen, sollten Sie diese Korrekturen dort vornehmen. Sofern sich damit auch eine abweichende Kostenträgerübernahme ergibt, so ist diese ebenfalls von Hand unter: 1. Kostenträger und/oder 2. Kostenträger vorzunehmen. Eine automatische Korrektur mittels [Neu berechnen] erfolgt wie auch bei eingefügten Freitextpositionen nicht. Dahinter kann eine Positionsnummer für Produktbesonderheiten gesetzt werden. Dies ist nur in Sonderfällen notwendig, üblicherweise wird diese während des Abrechnungsprozesses gesetzt.

Artikel | Angebot

Tarif	Das Tariffkennzeichen lt. Vertrag. Dahinter kann vorab ein Hilfsmittelkennzeichen eingetragen werden. Dies ist nur in Sonderfällen notwendig, üblicherweise wird diese während des Abrechnungsprozesses gesetzt.
-------	------------------------------------------------------------------------------------------------------------------------------------------------------------------------------------------------------------------