
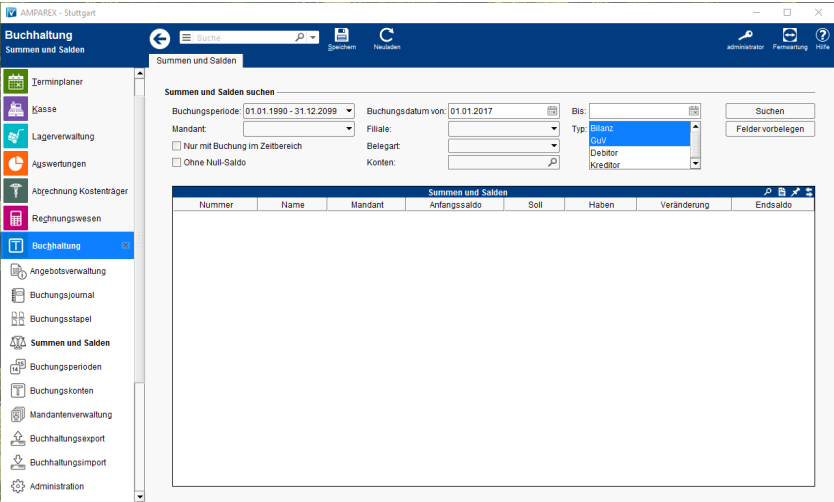


# Summen und Salden | Buchhaltung.

**Hinweis**

Bei Fragen zum Thema 'Buchhaltung' bzw. Buchhaltung aktivieren und einrichten, wenden Sie sich bitte an unseren Support.





## Lösungen

- [Buchhaltung in AMPAREX einrichten \(Problemlösung\)](#)

## Funktionsleiste



Schaltfläche	Name	Beschreibung
	Speichern	Wurden Daten in der Maske ergänzt, verändert oder gelöscht, werden damit die Änderungen in die Datenbank gespeichert.
	Neuladen	Wurden auf einem anderen Arbeitsplatz Daten geändert oder erfasst, können diese Daten nachgeladen werden, ohne die Maske neu aufzurufen.

## Maskenbeschreibung

Schaltfläche	Beschreibung
Suchen	Mit dieser Funktion durchsuchen Sie Ihre Daten. Alle zutreffenden Einträge werden in der Tabelle: Summen und Salden darunter aufgelistet.
Felder vorbelegen	Zum Zurücksetzen der Kriterien dient diese Schaltfläche.