










# Eigenschaften des Artikels | Stammdaten

## Funktionsleisten



Schaltfläche	Name	Beschreibung																														
	Speichern	<p>Wurden Daten in der Maske ergänzt, verändert oder gelöscht, werden damit die Änderungen in die Datenbank gespeichert. Ist der Artikel mit der gleichen Positionsnummer, dem gleichen Namen oder der gleichen Artikelnummer in AMPAREX schon vorhanden, gibt AMPAREX einen entsprechenden Hinweis aus.</p> <div><div><input checked="" type="checkbox"/> ähnliche Artikel</div><div>Die folgenden ähnlichen Artikel (mit gleichem Name, Artikel-Nr. oder Pos-Nr.) existieren bereits. Möchten Sie wirklich fortfahren?:</div><table><thead><tr><th colspan="5">ähnliche Artikel</th></tr><tr><th>Name</th><th>Artikel-Nr.</th><th>Zum Verkauf</th><th>Pos-Nr.</th><th>Artikel-Typ</th></tr></thead><tbody><tr><td>Hörgerätebatterie 10</td><td></td><td><input checked="" type="checkbox"/></td><td>13.00.99.0999</td><td>Zubehör</td></tr><tr><td>Hörgerätebatterie 13</td><td></td><td><input checked="" type="checkbox"/></td><td>13.00.99.0999</td><td>Batterie</td></tr><tr><td>Hörgerätebatterie 312</td><td></td><td><input checked="" type="checkbox"/></td><td>13.00.99.0999</td><td>Batterie</td></tr><tr><td>Hörgerätebatterie 675</td><td></td><td><input checked="" type="checkbox"/></td><td>13.00.99.0999</td><td>Batterie</td></tr></tbody></table><div><div>Speichern</div><div>Abbrechen</div></div></div>	ähnliche Artikel					Name	Artikel-Nr.	Zum Verkauf	Pos-Nr.	Artikel-Typ	Hörgerätebatterie 10		<input checked="" type="checkbox"/>	13.00.99.0999	Zubehör	Hörgerätebatterie 13		<input checked="" type="checkbox"/>	13.00.99.0999	Batterie	Hörgerätebatterie 312		<input checked="" type="checkbox"/>	13.00.99.0999	Batterie	Hörgerätebatterie 675		<input checked="" type="checkbox"/>	13.00.99.0999	Batterie
ähnliche Artikel																																
Name	Artikel-Nr.	Zum Verkauf	Pos-Nr.	Artikel-Typ																												
Hörgerätebatterie 10		<input checked="" type="checkbox"/>	13.00.99.0999	Zubehör																												
Hörgerätebatterie 13		<input checked="" type="checkbox"/>	13.00.99.0999	Batterie																												
Hörgerätebatterie 312		<input checked="" type="checkbox"/>	13.00.99.0999	Batterie																												
Hörgerätebatterie 675		<input checked="" type="checkbox"/>	13.00.99.0999	Batterie																												
	Anlegen	Legt einen neuen Artikel an (alle Eingabefelder sind leer).																														
	Auswahl	Öffnet den Auswahldialog zum Suchen und Öffnen eines Artikels mit verschiedenen Suchparametern.																														
	Voriges	Wurden mehrere Artikel über den Suchdialog gefiltert und einer davon geöffnet, kann hiermit zum vorherigen Artikel gewechselt werden.																														
	Nächstes	Wurden mehrere Artikel über den Suchdialog gefiltert und einer davon geöffnet, kann hiermit zum nächsten Artikel gewechselt werden.																														
	Kopieren	Kopiert den gerade geöffneten Artikel. Zur Sicherheit, dass der Artikel nicht mit dem gleichen Namen gespeichert wird, bekommt der kopierte Artikel vor dem Artikelnamen den Zusatz 'Kopie von'.																														
	Löschen	Löscht den gerade gewählten Artikel mit Rückfrage aus der Datenbank. Der Artikel kann danach nicht wieder hergestellt werden.																														
	Neuladen	Wurden auf einem anderen Arbeitsplatz Daten geändert oder erfasst, können diese Daten nachgeladen werden, ohne die Maske neu aufzurufen.																														

# Eigenschaften des Artikels | Stammdaten

	Mehr	Über das Mehrmenü wird das Änderungsprotokoll aufgerufen. Hierüber werden alle Änderungen des gewählten Datensatzes protokolliert und angezeigt.
---	------	--

## Maskenbeschreibung

Feld	Beschreibung
Neu	Legt eine neue Eigenschaft an.
= Kopier en	Kopiert eine zuvor markierte Eigenschaft.
= Lösch en	Löscht eine zuvor markierte Eigenschaft.
Ändern	Auswahl einer Eigenschaft.
Wert	Auswahl eines Wertes der gewählten Eigenschaft. Per 'rechte Maustaste Eigenschaft bearbeiten' können diese erweitert oder erstellt werden (siehe auch <a href="#">Eigenschaften   Stammdaten</a> ).

## Siehe auch ...

- [Eigenschaften | Stammdaten](#)