

Servicevertragsvorlage | Stammdaten

Serviceverträge beschreiben Verträge mit Kunden, welche eine zyklische Abrechnung erfordern. Dabei regelt der Servicevertrag die Erbringung spezieller, meist produktbezogener Leistungen, wie beispielsweise Wartungen oder Reparaturen zwischen Kunde und dem Anbieter.

Über diesen Dialog können Servicevertragsvorlagen für Kunden erstellt werden. Diese sind beim Erstellen eines neuen Vertrages beim Kunden über einen Wizard auswählbar.








Arbeitsabläufe

- [Wiederkehrender bzw. Auswahl des Verwendungszweckes](#)

Lösungen

- [Servicevertragsvorlage | Stammdaten](#)
- [Der Artikel kann nicht im Wizard beim Kunden ausgewählt werden](#)

Funktionsleiste

Schaltfläche	Name	Beschreibung
	Speichern	Wurden Daten in der Maske ergänzt, verändert oder gelöscht, werden damit die Änderungen in die Datenbank gespeichert.
	Anlegen	Legt eine neue Servicevertragsvorlage an (alle Eingabefelder sind leer).
	Auswahl	Öffnet den Auswahldialog zum Suchen und Öffnen einer Servicevertragsvorlage mit verschiedenen Suchparametern.
	Voriges	Wurden mehrere Servicevertragsvorlagen über den Suchdialog gefiltert und eine davon geöffnet, kann hiermit zur vorherigen Servicevertragsvorlage gewechselt werden.
	Nächstes	Wurden mehrere Servicevertragsvorlagen über den Suchdialog gefiltert und eine davon geöffnet, kann hiermit zur nächsten Servicevertragsvorlage gewechselt werden.
	Kopieren	Kopiert die gerade geöffnete Servicevertragsvorlage. Zur Sicherheit, dass die Servicevertragsvorlage nicht mit dem gleichen Namen gespeichert wird, bekommt die kopierte Servicevertragsvorlage vor dem Namen den Zusatz 'Kopie von'.
	Löschen	Löscht die gerade gewählte Servicevertragsvorlage mit Rückfrage aus der Datenbank. Die Servicevertragsvorlage kann danach nicht wieder hergestellt werden.

Servicevertragsvorlage | Stammdaten

	Neuladen	Wurden auf einem anderen Arbeitsplatz Daten geändert oder erfasst, können diese Daten nachgeladen werden, ohne die Maske neu aufzurufen.
---	----------	--

Maskenbeschreibung

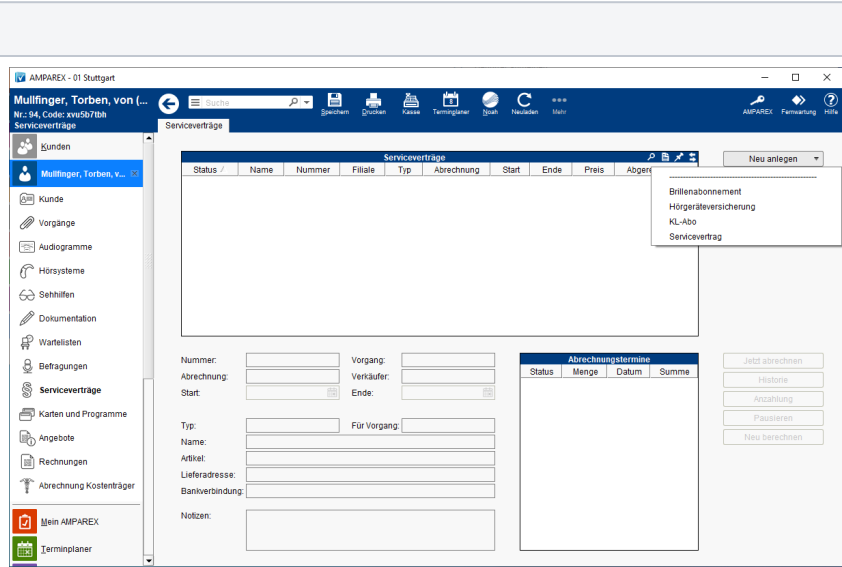
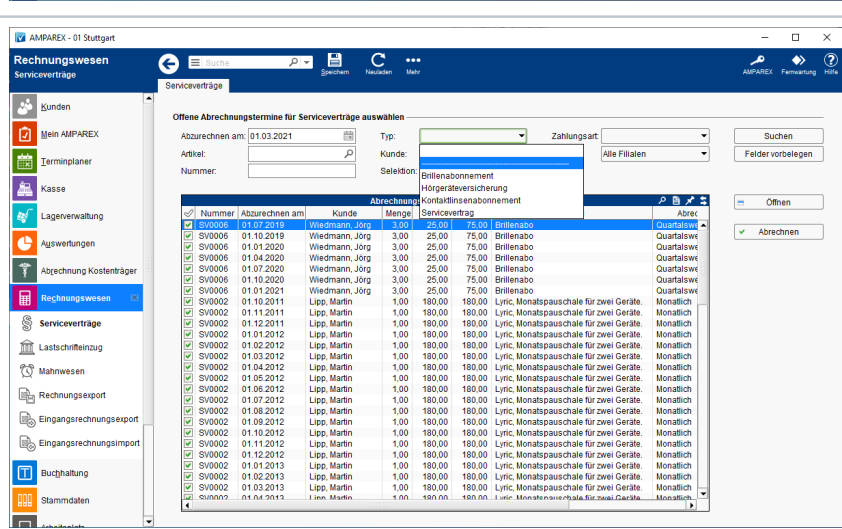
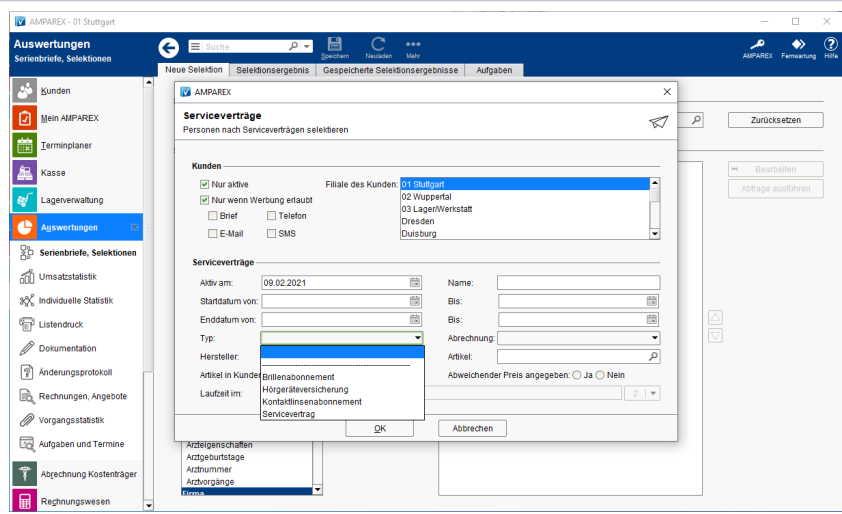
 **Info**

Eine Übersicht der Begriffe bzw. Voraussetzungen gibt es hier [Servicevertrag | Arbeitsablauf](#). Zusätzlich kann das Verhalten von Serviceverträgen kann durch zahlreiche Filialkettenoptionen angepasst werden (siehe auch [Rechnungswesen | Filialverwaltung](#) bzw. Stichwort 'Serviceverträge').

Servicevertrag bearbeiten

Feld	Beschreibung
------	--------------

Servicevertragsvorlage | Stammdaten

Name	<p>Name der Vorlage. Gibt es mehrere Servicevertragsvorlagen, taucht dieser Name zur Auswahl ...</p> <div data-bbox="310 180 1146 743">  </div>	<p>Beschreibung</p> <p>Taucht dieser Name beim Kunden, zur Auswahl in der Servicevertragsauswahl, auf.</p>
	<div data-bbox="310 743 1146 1268">  </div>	<p>Taucht dieser Name zur Auswahl im Rechnungswesen auf, wenn Serviceverträge abgerechnet werden sollen.</p>
	<div data-bbox="310 1283 1146 1793">  </div>	<p>Taucht dieser Name zur Auswahl in den Auswertungen auf, wenn Kunden nach einem Servicevertrag selektiert werden sollen.</p>
Typ	<p>Auswahl, um was für einen Typ 'Servicevertrag' es sich handelt - z. B. Kontaktlinsenabo, Lyric-Abo, Fitness-Abo usw.</p>	

Servicevertragsvorlage | Stammdaten



Tipp

Dieser kann per rechte Maustaste 'Eigenschaft bearbeiten' erweitert werden.

Folgende Systemstandardwerte gibt es:

Typ	Beschreibung
Brillenabonnements, Kontaktlin senabonnement, Servicevertrag	Vordefinierte Typen (Eigenschaften). Diese können per rechter Maustaste Eigenschaft bearbeiten - erweitert werden. Bestehende Typen können umbenannt werden, dürfen aber vom 'Sinn' her nicht geändert werden, da diese Servicevertragsvorlagen nur in dem jeweiligen Umfeld angeboten werden.

Servicevertragsvorlage | Stammdaten

Hörgerät eversiche rung

Einem Kunden kann z. B. zur eigentlichen Leistung eine Versicherung dazu verkauft werden. Typischerweise wird dabei das Hörgerät versichert. Im Falle eines Hörgeräts kann es auch sein, dass bereits ein Probegerät versichert wird. Der Akustiker kann dabei selbst als Versicherer in Erscheinung treten oder es wird mit einem externen Versicherungsunternehmen zusammen. Dabei markiert der Servicevertrag eine laufende Versicherung über einen beliebigen Vertragsgegenstand. Die Auswahl der Servicevertragsvorlage erfolgt über das 'Mehr-Menü' im Vorgang des Kunden.



Erfordert eine Auswahl
des Hörgerätes

Wird diese Option verwendet, muss ein Hörgerät bei der Anlage der
Hörgeräteversicherung ausgewählt werden.

Für eine Hörgeräteversicherung kann die Versicherungssumme im Servicevertrag hinterlegt werden (siehe unten Feld: 'Versicherungssumme').

Um diese Versicherung über einen Servicevertrag abrechnen zu können, muss das Abrechnungsintervall hierfür auf die Auswahl 'Einmalzahlung' gesetzt werden. In diesem Fall wird bei der Abrechnung der gesamte Zeitraum abgerechnet.



Info

Zu beachten ist, dass dieser Modus nur dann zur Verfügung steht, wenn beim Anlegen des Servicevertrages beim Kunden ein Ende-Datum gesetzt wurde.

AMPAREX

Hörgeräteversicherung

Wählen Sie Art, Laufzeit und Zahlungsart des neu anzulegenden Servicevertrags

1. Hörsysteme

2. Artikel

3. Zahlungsart

4. Laufzeit

Hörsysteme auswählen

Wählen Sie die zu versichernden Hörsysteme aus

Rechts:

[E] Pure 13 5nx / goldblond (30) (45433)
[P] Pure 312 7nx / grau (3) (AD67563)
[P] Pure 13 3nx
[E] Pure 13 3nx / beige (1) (43214)
[P] Ace 5mi / grau (3) (X42345)
[R] Pure 312 7nx
[R] ACE 7bx

Links:

[P] Pure 13 7nx / goldblond (30) (45323)
[P] Ace 5mi / dunkelgranit (66) (X43356365)
[R] Pure 13 7nx

< Zurück

Weiter >

Fertig stellen

Abbrechen

AMPAREX

Versicherung

Wählen Sie Art, Laufzeit und Zahlungsart des neu anzulegenden Servicevertrags

1. Hörsysteme

2. Artikel

3. Zahlungsart

4. Laufzeit

5. Zusammenfassung

Laufzeit angeben

Wählen Sie den Zeitraum in dem der Servicevertrag abgerechnet werden soll

Start:

01.11.2022

Ende:

30.10.2024

Abrechnung ab:

01.11.2022

Versicherungssumme:

4.000,00

< Zurück

Weiter >

Fertig stellen

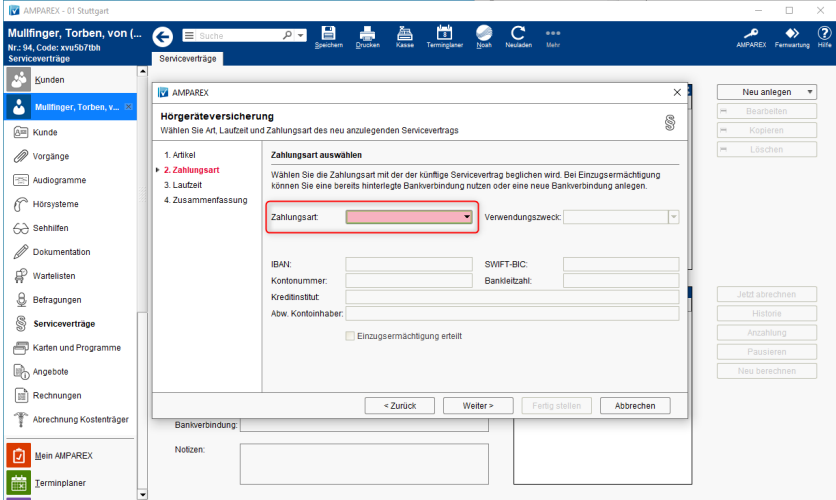
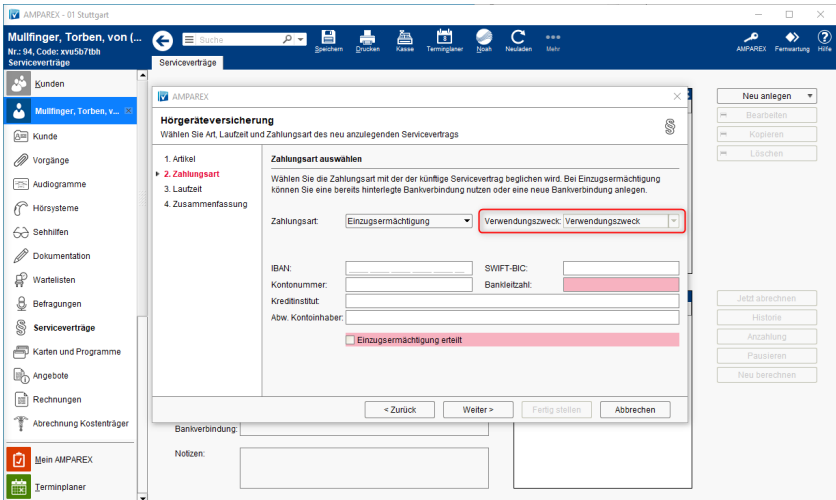
Abbrechen

Die eigentliche Versicherungsleistung, die im Versicherungsfall gilt, kann auf unterschiedliche Arten hinterlegt werden (siehe auch [Programme zur Kundenbindung einrichten | Arbeitsablauf](#)).

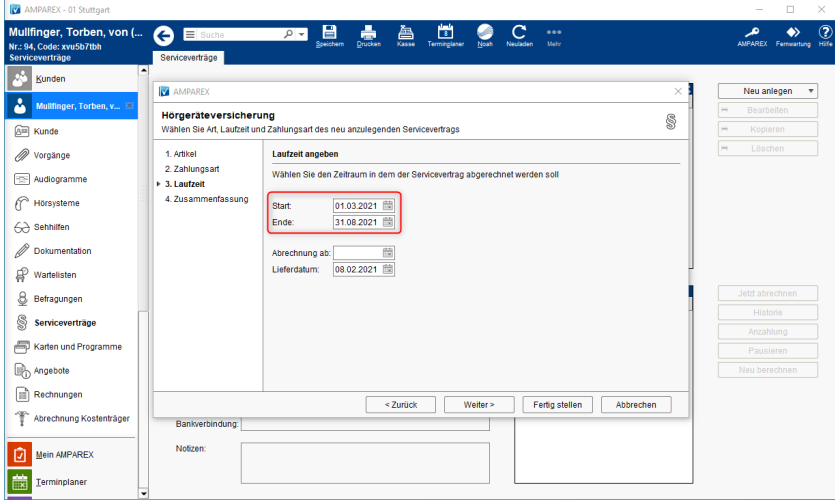
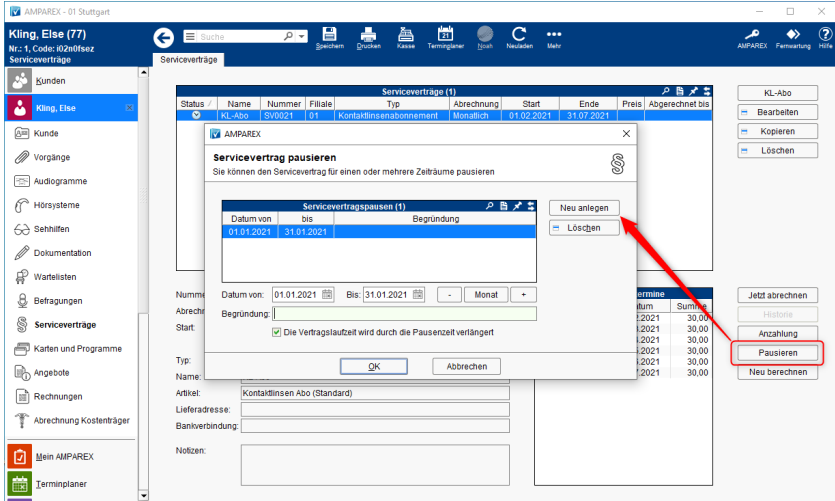
Servicevertragsvorlage | Stammdaten

<input type="checkbox"/> Erfordert eine Auswahl des Hörgerätes (nur beim TYP 'Hörgeräteversicherung')	<input checked="" type="checkbox"/> Wird die 'Hörgeräteversicherung' angewendet, ist eine Auswahl eines Hörgerätes zwingend erforderlich <input type="checkbox"/> Die 'Hörgeräteversicherung' kann ohne Auswahl eines Hörgerätes angewendet werden																								
Abrechnungsintervall	<p>Verschiedene Auswahlmöglichkeiten des Abrechnungsintervalls, wann der Servicevertrag zur Abrechnung in den abzurechnenden Serviceverträgen im Rechnungswesen auftauchen soll.</p> <p>Intervalle</p> <table border="1"> <thead> <tr> <th>Auswahl</th> <th>Beschreibung</th> </tr> </thead> <tbody> <tr> <td>Zukünftig berechnen</td> <td>Kunde soll abgerechnet werden, es steht aber noch nicht fest, ab wann.</td> </tr> <tr> <td>Nicht berechnen</td> <td>Kunde hat zwar einen Servicevertrag, also ggf. eine Leistung, dieser soll aber nie abgerechnet werden.</td> </tr> <tr> <td>Externe Abrechnung</td> <td>Wählen Sie diese Option, wenn die Abrechnung ausserhalb von AMPAREX erfolgt. Dadurch wird der Servicevertrag nicht im Rechnungswesen der Serviceverträge zur Abrechnung angezeigt und es werden keine Abrechnungstermine beim Kunden angelegt.</td> </tr> <tr> <td>Einmalzahlung</td> <td> Abweichende Zusatzauswahl - wird der Abrechnungsintervall 'Einmalzahlung' gewählt, kann die sofortige Abrechnung erfolgen. <input checked="" type="checkbox"/> Bei Anlage automatisch abrechnen </td> </tr> <tr> <td>Monatlich</td> <td>Monatliche Abrechnung: Dazu muss ein Artikel mit einem monatlichen Preis ausgewählt werden.</td> </tr> <tr> <td>Quartalsweise</td> <td>Quartalsweise Abrechnung: Dazu muss ein Artikel mit einem Quartalspreis ausgewählt werden.</td> </tr> <tr> <td>Quartalsweise 3-fach</td> <td>Quartalsweise Abrechnung: Dazu muss ein Artikel mit monatlichem Preis ausgewählt werden, da dieser in der Rechnung 3x auftaucht für das Quartal.</td> </tr> <tr> <td>Halbjährlich</td> <td>Halbjährliche Abrechnung: Dazu muss ein Artikel mit einem halbjährlichen Preis ausgewählt werden.</td> </tr> <tr> <td>Halbjährlich 6-fach</td> <td>Halbjährliche Abrechnung: Dazu muss ein Artikel mit monatlichem Preis ausgewählt werden, da dieser in der Rechnung 6x auftaucht für das halbe Jahr.</td> </tr> <tr> <td>Jährlich</td> <td>Jährliche Abrechnung: Dazu muss ein Artikel mit einem jährlichen Preis ausgewählt werden.</td> </tr> <tr> <td>Jahresweise 12-fach</td> <td>Jährliche Abrechnung: Dazu muss ein Artikel mit monatlichem Preis ausgewählt werden, da dieser in der Rechnung 12x auftaucht für das ganze Jahr.</td> </tr> </tbody> </table>	Auswahl	Beschreibung	Zukünftig berechnen	Kunde soll abgerechnet werden, es steht aber noch nicht fest, ab wann.	Nicht berechnen	Kunde hat zwar einen Servicevertrag, also ggf. eine Leistung, dieser soll aber nie abgerechnet werden.	Externe Abrechnung	Wählen Sie diese Option, wenn die Abrechnung ausserhalb von AMPAREX erfolgt. Dadurch wird der Servicevertrag nicht im Rechnungswesen der Serviceverträge zur Abrechnung angezeigt und es werden keine Abrechnungstermine beim Kunden angelegt.	Einmalzahlung	Abweichende Zusatzauswahl - wird der Abrechnungsintervall 'Einmalzahlung' gewählt, kann die sofortige Abrechnung erfolgen. <input checked="" type="checkbox"/> Bei Anlage automatisch abrechnen	Monatlich	Monatliche Abrechnung: Dazu muss ein Artikel mit einem monatlichen Preis ausgewählt werden.	Quartalsweise	Quartalsweise Abrechnung: Dazu muss ein Artikel mit einem Quartalspreis ausgewählt werden.	Quartalsweise 3-fach	Quartalsweise Abrechnung: Dazu muss ein Artikel mit monatlichem Preis ausgewählt werden, da dieser in der Rechnung 3x auftaucht für das Quartal.	Halbjährlich	Halbjährliche Abrechnung: Dazu muss ein Artikel mit einem halbjährlichen Preis ausgewählt werden.	Halbjährlich 6-fach	Halbjährliche Abrechnung: Dazu muss ein Artikel mit monatlichem Preis ausgewählt werden, da dieser in der Rechnung 6x auftaucht für das halbe Jahr.	Jährlich	Jährliche Abrechnung: Dazu muss ein Artikel mit einem jährlichen Preis ausgewählt werden.	Jahresweise 12-fach	Jährliche Abrechnung: Dazu muss ein Artikel mit monatlichem Preis ausgewählt werden, da dieser in der Rechnung 12x auftaucht für das ganze Jahr.
Auswahl	Beschreibung																								
Zukünftig berechnen	Kunde soll abgerechnet werden, es steht aber noch nicht fest, ab wann.																								
Nicht berechnen	Kunde hat zwar einen Servicevertrag, also ggf. eine Leistung, dieser soll aber nie abgerechnet werden.																								
Externe Abrechnung	Wählen Sie diese Option, wenn die Abrechnung ausserhalb von AMPAREX erfolgt. Dadurch wird der Servicevertrag nicht im Rechnungswesen der Serviceverträge zur Abrechnung angezeigt und es werden keine Abrechnungstermine beim Kunden angelegt.																								
Einmalzahlung	Abweichende Zusatzauswahl - wird der Abrechnungsintervall 'Einmalzahlung' gewählt, kann die sofortige Abrechnung erfolgen. <input checked="" type="checkbox"/> Bei Anlage automatisch abrechnen																								
Monatlich	Monatliche Abrechnung: Dazu muss ein Artikel mit einem monatlichen Preis ausgewählt werden.																								
Quartalsweise	Quartalsweise Abrechnung: Dazu muss ein Artikel mit einem Quartalspreis ausgewählt werden.																								
Quartalsweise 3-fach	Quartalsweise Abrechnung: Dazu muss ein Artikel mit monatlichem Preis ausgewählt werden, da dieser in der Rechnung 3x auftaucht für das Quartal.																								
Halbjährlich	Halbjährliche Abrechnung: Dazu muss ein Artikel mit einem halbjährlichen Preis ausgewählt werden.																								
Halbjährlich 6-fach	Halbjährliche Abrechnung: Dazu muss ein Artikel mit monatlichem Preis ausgewählt werden, da dieser in der Rechnung 6x auftaucht für das halbe Jahr.																								
Jährlich	Jährliche Abrechnung: Dazu muss ein Artikel mit einem jährlichen Preis ausgewählt werden.																								
Jahresweise 12-fach	Jährliche Abrechnung: Dazu muss ein Artikel mit monatlichem Preis ausgewählt werden, da dieser in der Rechnung 12x auftaucht für das ganze Jahr.																								

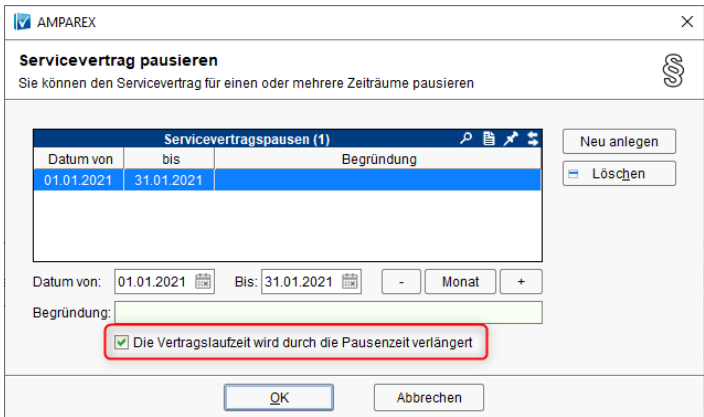
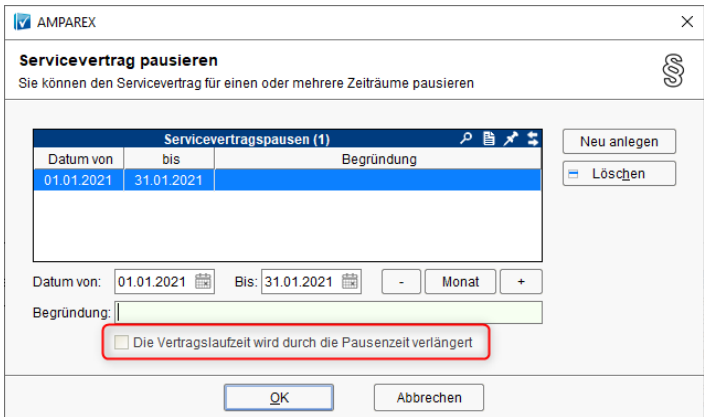
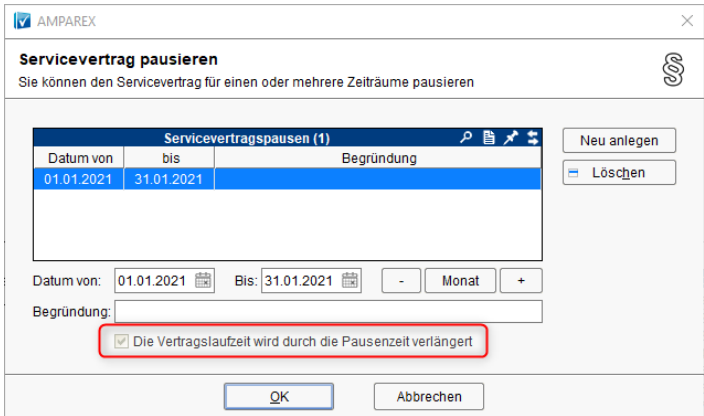
Servicevertragsvorlage | Stammdaten

Zahlungsart	<p>Voreinstellung, welche Zahlungsart beim Anlegen eines Servicevertrages beim Kunde vorgeschlagen wird.</p> 						
Verwendungszweck	<p>Auswahl eines, als Eigenschaft vordefinierten, Verwendungszwecks (nur in Verbindung mit der Zahlungsart 'Einzugsermächtigung'). Dieser kann per rechte Maustaste 'Eigenschaft bearbeiten' erweitert werden.</p> 						
Gültigkeitsformel	<p>Dieses Feld steuert, ob eine Servicevertragsvorlage im aktuellen Kontext über das 'Mehr-Menü' zur Auswahl steht oder nicht. Der aktuelle Kontext wird durch den Kunden und/oder den Vorgang bestimmt. Das Ergebnis der Formel muss ein 'boolscher' Ausdruck sein (also wahr oder falsch). Die Formelauswahl erfolgt über die AMPAREX Platzhalter.</p> <div data-bbox="310 1413 1417 1545"> <p>Hinweis</p> <p>Soll der Servicevertrag in einer Abhängigkeit angeboten werden, muss der Typ 'Servicevertrag' gewählt werden, da die anderen Typen schon eine Einschränkung darstellen.</p> </div> <p>Beispiel</p> <table border="1" data-bbox="305 1610 1417 1835"> <thead> <tr> <th></th><th>Beschreibung</th></tr> </thead> <tbody> <tr> <td>Servicevertrag soll nur über das Mehr-Menü im Vorgang wählbar sein, wenn der Typ 'Reparatur' gewählt wird</td><td>vorgang/typ/gleich ('Reparatur')</td></tr> <tr> <td>Servicevertrag soll nur über das Mehr-Menü im Vorgang wählbar sein, wenn der Typ 'Sonstiges' gewählt wird</td><td>vorgang/typ/gleich ('Sonstiges')</td></tr> </tbody> </table> <p>Weitere Szenarien könnten sein Preis der Brille ist über 300,— oder die HG Versorgung ist Beidseitig oder nur Links oder der Kunde ist über 60 Jahre. Dies ist von Fall zu Fall unterschiedlich und kann über die Platzhalterlogik individuell festgelegt werden.</p>		Beschreibung	Servicevertrag soll nur über das Mehr-Menü im Vorgang wählbar sein, wenn der Typ 'Reparatur' gewählt wird	vorgang/typ/gleich ('Reparatur')	Servicevertrag soll nur über das Mehr-Menü im Vorgang wählbar sein, wenn der Typ 'Sonstiges' gewählt wird	vorgang/typ/gleich ('Sonstiges')
	Beschreibung						
Servicevertrag soll nur über das Mehr-Menü im Vorgang wählbar sein, wenn der Typ 'Reparatur' gewählt wird	vorgang/typ/gleich ('Reparatur')						
Servicevertrag soll nur über das Mehr-Menü im Vorgang wählbar sein, wenn der Typ 'Sonstiges' gewählt wird	vorgang/typ/gleich ('Sonstiges')						




Servicevertragsvorlage | Stammdaten

Preis-Formel	<p>In der Servicevertragsvorlage kann eine Formel für einen (abweichenden) Preis eines neuen Servicevertrags hinterlegt werden. Es handelt sich dabei um einen Platzhalter, welcher auf der Basis des Vorgangs und Kunden einen Betrag berechnet.</p> <p>Beispiel</p> <table border="1" data-bbox="358 275 1451 373"> <thead> <tr> <th></th><th>Beschreibung</th></tr> </thead> <tbody> <tr> <td>Platzhalter für 1/20 des Auftragswertes</td><td><code>quotient(ersterwert(rechnung,angebot)/totalbruttobetrag,20)</code></td></tr> </tbody> </table>		Beschreibung	Platzhalter für 1/20 des Auftragswertes	<code>quotient(ersterwert(rechnung,angebot)/totalbruttobetrag,20)</code>
	Beschreibung				
Platzhalter für 1/20 des Auftragswertes	<code>quotient(ersterwert(rechnung,angebot)/totalbruttobetrag,20)</code>				
Versicherungssumme (nur bei einer Hörgeräteversicherung)	<p>Für die Hörgeräteversicherung kann die Versicherungssumme im Servicevertrag hinterlegt werden. Für eine Vorbelegung des Wertes der Versicherungssumme kann in der Servicevertragsvorlage eine Formel angegeben werden, die sich auf die ausgewählten Hörsysteme bezieht.</p> <p>Platzhalter 'versorgung' z. B. 'versorgung/summe(artikel/bruttoverkaufspreis)'</p> <p>Die Versicherungssumme wird beim Anlegen des Servicevertrags angezeigt und kann hier oder später im 'Bearbeiten-Dialog' geändert werden. Änderungen an der Versicherungssumme werden in der Kundenhistorie protokolliert.</p> <p>Die Versicherungssumme im Servicevertrag kann über den Platzhalter 'versicherungssumme' in Dokumente wie den 'Vertrag' oder die 'Schadensmeldung' eingebunden werden.</p>				
Laufzeit (Monate)	<p>Laufzeitvorgabe (Vorschlag) des Servicevertrags in Monaten oder in (Kalender-)Tagen (max. 1.000). Die Laufzeit (Start/Ende-Datum) kann bei der Erstellung des Servicevertrages angepasst werden.</p> 				
Pausenzeiten	<p>Legen Sie fest, ob ein Servicevertrag pausiert werden kann.</p> 				

Servicevertragsvorlage | Stammdaten

	Beschreibung
Keine Pausenzeiten	Der Servicevertrag kann nicht pausiert werden. Die Schaltfläche Pausieren ist nicht anwählbar
Anwender entscheidet über die Verlängerung der Vertragslaufzeit	<p>Der Anwender entscheidet über die Verlängerung der Vertragslaufzeit. Hierbei kann die Dauer der Pause(n) festgelegt werden und ob ggf. die Vertragslaufzeit um die Pausenzeit verlängert wird.</p> 
Keine Verlängerung der Vertragslaufzeit	<p>Der Anwender entscheidet über die Verlängerung der Vertragslaufzeit. Hierbei kann die Dauer der Pause(n) festgelegt werden. Die Option, dass sich die Vertragslaufzeit durch die Pausenzeit verlängert werden kann, ist deaktiviert.</p> 
Verlängerung der Vertragslaufzeit	<p>Der Anwender entscheidet über die Verlängerung der Vertragslaufzeit. Hierbei kann die Dauer der Pause(n) festgelegt werden. Die Option, dass sich die Vertragslaufzeit durch die Pausenzeit verlängert werden kann, ist aktiviert und kann nicht deaktiviert werden.</p> 

Servicevertragsvorlage | Stammdaten


Vertragsdokument	<p>Auswahl einer speziellen Dokumentvorlage (Vertragsdokument) welches automatisch zum Druck angeboten wird, wenn ein Servicevertrag über den Wizard beim Kunden angelegt wird.</p> <div>  Tipp Kommen mehrere verschiedene Serviceverträge mit unterschiedlichen Vertragsdokumenten zum Einsatz, kann ein eigener Dokument-Typ (Eigenschaft Dokument-Typ) für die Vertragsdokumente angelegt werden (z. B. Servicevertragsdokument). </div> <p>Das Vertragsdokument wird beim Abschluss der Anlage eines Servicevertrages zum Drucken angeboten.</p>						
Kündigungsdokument	<p>Auswahl eines Kündigungsdokumentes für den Servicevertrag. Je SV-Vorlage kann ein anderes Kündigungsdokument verwendet werden. Diese müssen zuvor in den Dokumentvorlagen der Stammdaten erstellt und angepasst werden.</p> <div>  Tipp Kommen mehrere verschiedene Serviceverträge mit unterschiedlichen Kündigungsdokumenten zum Einsatz, kann ein eigener Dokument-Typ (Eigenschaft Dokument-Typ) für die Kündigungsdokumente angelegt werden (z. B. Kündigungsdokument). </div> <p>Nur wenn eine oder mehrere spezifische Schnittstellen eingerichtet wurden, kann ein Servicevertrag gekündigt werden (Alteos Webservice Schnittstelle, LensFit CooperVision Optik Schnittstelle, MeineLinse Optik Schnittstelle).</p>						
Rechnungsdokument	<p>Auswahl eines Rechnungsdokumentes für den Servicevertrag. Je SV-Vorlage kann ein anderes Rechnungsdokument verwendet werden. Diese müssen zuvor in den Dokumentvorlagen der Stammdaten erstellt und angepasst werden.</p> <div>  Hinweis Die Rechnung muss vom Typ 'Kunde Rechnung' sein. </div> <p>Eine Rechnungsdokumentvorlage wird an zwei Stellen in AMPAREX verwendet bzw. vorgeschlagen:</p> <ol style="list-style-type: none"> 1. Wenn der Servicevertrag direkt beim Kunden abgerechnet wird 2. Im Rechnungswesen der Serviceverträge bei der Abrechnung. <table border="1"> <thead> <tr> <th></th><th>Beschreibung</th></tr> </thead> <tbody> <tr> <td><input checked="" type="checkbox"/> Rechnung drucken</td><td>Wird diese Option gesetzt, ist der Haken bei 'Rechnung drucken' beim Erstellen des Servicevertrags automatisch vorbefüllt.</td></tr> <tr> <td><input type="checkbox"/> Rechnung drucken</td><td>Der Haken bei 'Rechnung drucken' beim Erstellen des Servicevertrags ist nicht vorbefüllt.</td></tr> </tbody> </table>		Beschreibung	<input checked="" type="checkbox"/> Rechnung drucken	Wird diese Option gesetzt, ist der Haken bei 'Rechnung drucken' beim Erstellen des Servicevertrags automatisch vorbefüllt.	<input type="checkbox"/> Rechnung drucken	Der Haken bei 'Rechnung drucken' beim Erstellen des Servicevertrags ist nicht vorbefüllt.
	Beschreibung						
<input checked="" type="checkbox"/> Rechnung drucken	Wird diese Option gesetzt, ist der Haken bei 'Rechnung drucken' beim Erstellen des Servicevertrags automatisch vorbefüllt.						
<input type="checkbox"/> Rechnung drucken	Der Haken bei 'Rechnung drucken' beim Erstellen des Servicevertrags ist nicht vorbefüllt.						

Aufgabe zum Servicevertrag

Feld	Beschreibung
Kontaktvorlage	<p>Auswahl einer zuvor erstellten Kontaktvorlage (siehe auch Kontaktvorlagen Stammdaten). Mit dieser Kontaktvorlage wird bei der Anlage eines neuen Servicevertrages, in Abhängigkeit des nachfolgenden Intervalls, eine Aufgabe vom Typ 'Kontaktieren' für den Kunden erstellt. Diese Aufgaben können gesammelt über den Reiter 'Aufgaben' in den Serienbriefen & Selektionen im Menü Auswertungen abgearbeitet werden.</p> <p>Damit können z. B. Kunden halbjährlich zur Kontrolle der Kontaktlinsen kontaktiert werden. Dies ist eine Alternative zu den, von AMPAREX bevorzugten, Marketingselektionen.</p>
Intervall	Intervall-Auswahl für die Benachrichtigung der erstellten Aufgabe (Auswahl nur in Verbindung einer Kontaktvorlage).
Programm	Auswahl eines Kundenbindungsprogrammes (siehe auch Kundenbindung Stammdaten). Dieses wird bei der Anlage eines Servicevertrages (siehe auch Serviceverträge Kunde) automatisch in den Programmen des Kunden mit dazu angelegt (siehe auch Karten und Programme Kunde).

Tabelle

Servicevertragsvorlage | Stammdaten

Schaltfläche	Beschreibung
	<p>Fügt der Servicevertragsvorlage einen Abrechnungsartikel, welcher auf der Rechnung auftaucht, hinzu oder entfernt diesen wieder. Der Artikel muss zuvor im Artikelkatalog der Stammdaten, mit dem Artikel-Typ 'Servicevertrag', erstellt worden sein. Gibt es mehrere Abrechnungsartikel, kann beim Erstellen des Servicevertrages beim Kunden einer aus diesen ausgewählt werden. Damit ist es möglich, eine Vorlage zu erstellen (z. B. Fitness-Abo), aber mit verschiedenen Abrechnungsartikeln (kleines Abo, mittleres Abo, großes Abo usw.).</p> <div>Hinweis<p>Wird nachträglich der Preis eines Artikels geändert und diese Preisänderung betrifft bestehende Serviceverträge, wird beim Speichern gefragt, ob der neue Preis auch auf die bestehenden Serviceverträge angewandt werden soll. Die geänderten Preise werden auf noch nicht abgerechnete Abrechnungstermine angewendet.</p></div> <div><div>AMPAREX</div><div> Die Änderung des Verkaufspreises betrifft noch aktive Serviceverträge. Sollen alle betroffenen Serviceverträge automatisch neu berechnet werden?</div><div><input type="button" value="Ja"/> <input type="button" value="Nein"/></div></div> <div><div>AMPAREX</div><div> 8 Serviceverträge wurden neu berechnet</div><div><input type="button" value="OK"/></div></div>
Filialen	Eine Servicevertragsvorlage kann für bestimmte Filialen freigegeben werden. Ist keine Filiale ausgewählt, gilt die Vorlage filialübergreifend.

Siehe auch ...

- [Servicevertrag | Arbeitsablauf](#)
- [Servicevertrag | Kunde](#)
- [Servicevertrag | Rechnungswesen](#)