

Dialog: 'Inventurbestand abwerten' | Lagerverwaltung

VOR dem Abschließen einer Inventur können einzelne oder mehrere Artikel bewertet werden. Dazu muss der Artikel in einer vorherigen Inventur schon einmal bewertet und/oder Eingangsrechnungen (Eingangsrechnungen (Lagerverwaltung) gebucht oder zumindest wurde am Artikel ein Einkaufspreis (Einkaufspreis (Stammdaten)) eingetragen.

AMPAREX - 01 Stuttgart

AMPAREX

Inventurbestand abwerten

Sie können den Artikelbestand aller Artikel welche nach Seriennummer verwaltet werden abwerten.

Mit Abwertungsregeln abwerten

Abwertung:

Abwerten

Zurücksetzen

Individuell abwerten

Artikel-Typ:

☒ Alle

☐ Noch nicht abgewertet

☐ Bereits abgewertete

Name:

Hersteller:

Eigenschaft:

Wert:

Serien-Nr.:

Marke:

WE von:

WE bis:

	Filiale	#	Hersteller	Name	Typ	Eingang	Einkaufspreis	Inventurwert (alt)	Inventurwert (neu)	Diff. %	Notizen
<input checked="" type="checkbox"/>	01 Stuttgart	535354334	Andere	Lifestyle Acl.	Otoplastik	26.09.19	5,56	5,56			
<input type="checkbox"/>	01 Stuttgart	1231321	Andere	Lifestyle Acl.	Otoplastik	15.10.18	5,56	5,56			
<input type="checkbox"/>	01 Stuttgart	654344233	Andere	Lifestyle Acl.	Otoplastik	26.09.19	5,56	5,56			
<input type="checkbox"/>	01 Stuttgart	7585875	Andere	Lifestyle Acl.	Otoplastik	15.05.13	5,56	5,56			
<input type="checkbox"/>	01 Stuttgart	500R	Andere	Lifestyle Acl.	Otoplastik	30.09.12	5,56	5,56			
<input type="checkbox"/>	01 Stuttgart	4324242	Andere	Lifestyle Acl.	Otoplastik	15.10.18	5,56	5,56			
<input type="checkbox"/>	01 Stuttgart	700R	Andere	Lifestyle Acl.	Otoplastik	30.09.12	5,56	5,56			
<input type="checkbox"/>	01 Stuttgart	abcdelfg	Andere	Lifestyle Acl.	Otoplastik	09.07.13	5,56	5,56			
<input type="checkbox"/>	01 Stuttgart	Müller-L	Andere	Lifestyle Acl.	Otoplastik	15.05.13	5,56	5,56			
<input type="checkbox"/>	01 Stuttgart	700L	Andere	Lifestyle Acl.	Otoplastik	30.09.12	5,56	5,56			
<input type="checkbox"/>	01 Stuttgart	6576	Andere	Lifestyle Acl.	Otoplastik	15.05.13	5,56	5,56			
<input type="checkbox"/>	01 Stuttgart	01241	W-K	03036	Brillenfassung	15.08.22	2,76	2,76			
<input type="checkbox"/>	01 Stuttgart	01221	W-K	03036	Brillenfassung	15.08.22	10,80	10,80			
<input type="checkbox"/>	01 Stuttgart	01238	W-K	03036	Brillenfassung	15.08.22	2,76	2,76			
<input type="checkbox"/>	01 Stuttgart	01236	W-K	03036	Brillenfassung	15.08.22	10,80	10,80			

Abwertungs-Methode:

Prozentual vom Einkaufspreis

Notizen:

OK

Abbrechen

Rechnungswesen

Arbeitsabläufe

- Artikel vor dem Abschließen einer Inventur abwerten

Maskenbeschreibung

Hinweis

Mengen-verwaltete Artikel können nicht abgewertet werden, da kein direkter Bezug zu einem Artikel besteht.

Mit Abwertungsregeln abwerten

Feld	Beschreibung
Abwertung	Die geöffnete Inventur kann nach zuvor definierten Regelsätzen ('wie soll ein Artikel abgewertet werden') abgewertet werden (siehe auch Inventurabwertung Stammdaten).
Abwerten	Wurde ein Regelsatz ausgewählt, wird dieser über die Schaltfläche 'Abwerten' auf die in der Tabelle enthaltenen Positionen angewandt.
Zurücksetzen	Setzt in der Tabelle in den Spalten 'Einkaufspreis', 'Inventurwert (alt)', 'Inventurwert (neu)' und 'Diff. %' angezeigt werden, wieder rückgängig gemacht.

Individuell abwerten

Sind sehr viele unterschiedliche Artikel in der Inventur bzw. möchte man diese Artikel unterschiedlich abwerten, können die Artikel durch Suchfilter, in der Anzeige in der Tabelle, eingegrenzt werden. Die Filter dabei sind UND verknüpft.







Feld	Beschreibung
Artikel -Typ	Anzeige auf einen Artikel-Typ eingrenzen.
Abge wertet	Filtern der Artikel auf ALLE (Standard), 'Noch nicht abgewertete' oder 'Bereits abgewertete' Artikel
Name /Modell	Eingrenzung der Artikel auf einen bestimmten Namen oder ein bestimmtes Modell. Dabei kann auch nur ein Teil der Bezeichnung eingegeben werden. Hierbei werden alle Artikel angezeigt, die mit dieser Teilbezeichnung beginnen oder die Bezeichnung im Namen enthalten.

Dialog: 'Inventurbestand abwerten' | Lagerverwaltung

Serien-Nr./Lager-Nr.	Anzeige eines oder mehrerer Artikel aufgrund einer Angabe einer (Teil-)Serien-/Lagernummer.
Hersteller	Auswahl eines Herstellers. Gibt es in der Inventur dazu eine oder mehrere Marken, wird die Auswahlliste der Marken darauf eingeschränkt.
Marke	Auswahl einer Marke. Dabei sind die in der Klappliste enthaltenen Marken dynamisch - es werden nur Marken angezeigt, die auch in der Inventur enthalten sind. Die Marken werden in den Stammdaten Artikelkatalog Stammdaten und Brillenfassungen OPTIK Stammdaten bzw. die Marken selber unter Marke Stammdaten gepflegt.
Eigenschaft/Wert	Enthalten Artikel Eigenschaften (z. B. Fassungs-Art/Sonne oder Batteriegröße/10), kann die Anzeige der Artikel weiter eingeschränkt werden. Die Eigenschaften werden in den Stammdaten Artikelkatalog Stammdaten und Brillenfassungen OPTIK Stammdaten gepflegt.
WE von/bis	Eingrenzung der Artikel auf das Wareneingangsdatum bzw. auf einen Zeitraum.

Tabelle 'Positionen'

In diesem Bereich wird die eigentliche Abwertungsberechnung eingetragen.

Feld /Spalte	Beschreibung										
<i>Einkaufspreis</i>	Der am Artikel hinterlegt Einkaufspreis (siehe auch Einkaufspreis Stammdaten).										
<i>Inventurwert (alt)</i>	Inventurwert aus einer vorherigen abgewerteten Inventur.										
<i>Inventurwert (neu)</i>	Neuer Inventurwert, der sich aus der Abwertungs-Methode ergibt. Dabei kann sich der Wert aus einer Abwertungsregel (siehe auch Inventurabwertung Stammdaten) oder einer manuellen Abwertung in diesem Dialog ergeben.										
Abwertungsmethode	<p>Wählen Sie eine passen Abwertungs-Methode aus:</p> <table border="1"> <thead> <tr> <th></th><th>Beschreibung</th></tr> </thead> <tbody> <tr> <td><i>Prozentual vom Einkaufspreis</i></td><td>Prozentuale Abwertung basierend auf dem hinterlegtem Einkaufspreis.</td></tr> <tr> <td><i>Prozentual vom letzten Inventurwert</i></td><td>Prozentuale Abwertung basierend auf dem letzten Inventurwert.</td></tr> <tr> <td><i>Absolut</i></td><td>Absoluten Wert/Betrag, um den ein oder mehrere Artikel abgewertet werden sollen. Bsp: Alle selektierten Artikel werden um 10,- EUR abgewertet.</td></tr> <tr> <td><i>Zielwert</i></td><td>Wert/Betrag, auf den ein oder mehrere Artikel abgewertet werden soll. Bsp.: Alle selektierten Artikel sollen auf 15,- EUR abgewertet werden.</td></tr> </tbody> </table>		Beschreibung	<i>Prozentual vom Einkaufspreis</i>	Prozentuale Abwertung basierend auf dem hinterlegtem Einkaufspreis.	<i>Prozentual vom letzten Inventurwert</i>	Prozentuale Abwertung basierend auf dem letzten Inventurwert.	<i>Absolut</i>	Absoluten Wert/Betrag, um den ein oder mehrere Artikel abgewertet werden sollen. Bsp: Alle selektierten Artikel werden um 10,- EUR abgewertet.	<i>Zielwert</i>	Wert/Betrag, auf den ein oder mehrere Artikel abgewertet werden soll. Bsp.: Alle selektierten Artikel sollen auf 15,- EUR abgewertet werden.
	Beschreibung										
<i>Prozentual vom Einkaufspreis</i>	Prozentuale Abwertung basierend auf dem hinterlegtem Einkaufspreis.										
<i>Prozentual vom letzten Inventurwert</i>	Prozentuale Abwertung basierend auf dem letzten Inventurwert.										
<i>Absolut</i>	Absoluten Wert/Betrag, um den ein oder mehrere Artikel abgewertet werden sollen. Bsp: Alle selektierten Artikel werden um 10,- EUR abgewertet.										
<i>Zielwert</i>	Wert/Betrag, auf den ein oder mehrere Artikel abgewertet werden soll. Bsp.: Alle selektierten Artikel sollen auf 15,- EUR abgewertet werden.										
Abwertungswert	<p>Angabe des Abwertungswerts als Zahl (Betrag/EUR oder in Prozent). Eingabe des Wertes jeweils ohne Einheit (€/%).</p> <table border="1"> <tbody> <tr> <td><input checked="" type="checkbox"/></td><td>Per  wird die Abwertung bestätigt. Sind nur Zeilen blau markiert, werden diese abgewertet. Ist aber mindestens eine Zeile mit einem Haken markiert, werden nur die mit Haken, nicht aber die blau markierten Zeilen abgewertet.</td></tr> <tr> <td><input type="checkbox"/></td><td>Per  wird die selektierte Abwertung wieder zurückgesetzt.</td></tr> </tbody> </table>	<input checked="" type="checkbox"/>	Per  wird die Abwertung bestätigt. Sind nur Zeilen blau markiert, werden diese abgewertet. Ist aber mindestens eine Zeile mit einem Haken markiert, werden nur die mit Haken, nicht aber die blau markierten Zeilen abgewertet.	<input type="checkbox"/>	Per  wird die selektierte Abwertung wieder zurückgesetzt.						
<input checked="" type="checkbox"/>	Per  wird die Abwertung bestätigt. Sind nur Zeilen blau markiert, werden diese abgewertet. Ist aber mindestens eine Zeile mit einem Haken markiert, werden nur die mit Haken, nicht aber die blau markierten Zeilen abgewertet.										
<input type="checkbox"/>	Per  wird die selektierte Abwertung wieder zurückgesetzt.										
Notiz	Allgemeine interne Notiz zu der Abwertungsberechnung.										

Siehe auch ...

- [Inventur | Filialverwaltung](#)
- [Artikel vor dem Abschließen einer Inventur abwerten \(Arbeitsablauf\)](#)
- [Inventur \(Arbeitsablauf/zählen und erfassen\)](#)
- [Inventur abschließen \(Arbeitsablauf\)](#)
- [Inventurabwertung | Stammdaten](#)