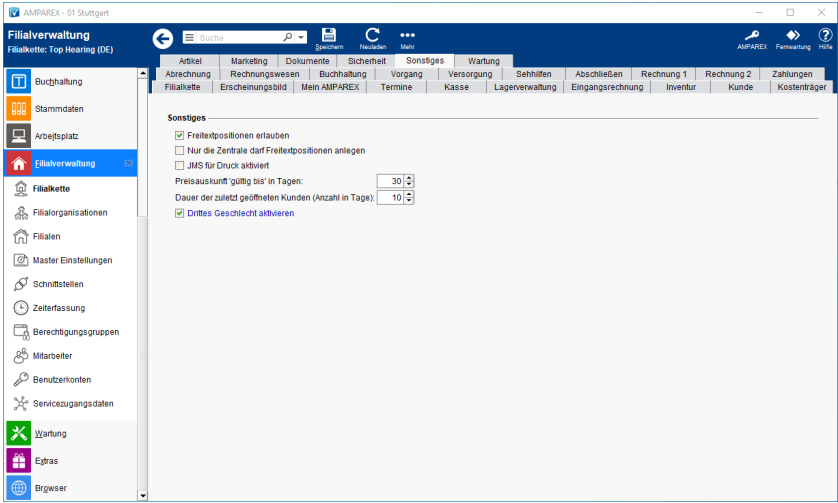






Sonstiges | Filialverwaltung



Funktionsleiste






Schaltfläche	Name	Beschreibung
	Speichern	Wurden Daten in der Maske ergänzt, verändert oder gelöscht, werden damit die Änderungen in die Datenbank gespeichert.
	Neuladen	Wurden auf einem anderen Arbeitsplatz Daten geändert oder erfasst, können diese Daten nachgeladen werden, ohne die Maske neu aufzurufen.
	Mehr	Über das Mehrmenü wird das Änderungsprotokoll aufgerufen. Hierüber werden alle Änderungen des gewählten Datensatzes protokolliert und angezeigt. <div> Tipp Zusätzlich können die Änderungen über die Auswertungen 'Änderungsprotokoll Protokolltyp 'Filialkettenattribut' - eingesehen werden.</div>

Maskenbeschreibung

Sonstiges

Standard	Feld	Beschreibung
----------	------	--------------

Sonstiges | Filialverwaltung

<input checked="" type="checkbox"/>	Nur die Zentrale darf Freitextpositionen anlegen	<p>Über diese Funktion können Artikel verkauft werden, die nicht im Artikelstamm/Lager enthalten sind. Freitextartikel werden in der Kasse oder im Angebot/einer Rechnung in <i>Kursiv</i> dargestellt.</p> <div><div></div><div>Achtung Freitextpositionen werden NICHT statistisch erfasst!</div></div> <table><tr><td></td><td>Beschreibung</td></tr><tr><td><input type="checkbox"/></td><td>Nur die Zentrale darf Freitextpositionen anlegen Im Angebot und der Kasse können keine Freitextpositionen eingefügt werden. Die Schaltfläche ist nicht auswählbar. Ausnahme, wenn eine Berechtigungsgruppenoption gesetzt wird (siehe auch Kundensitzung zusätzliche Berechtigungen).</td></tr><tr><td><input checked="" type="checkbox"/></td><td>Nur die Zentrale darf Freitextpositionen anlegen Ausschließlich die Zentrale darf Freitextpositionen über die Schaltfläche Freitext im Angebot und in der Kasse einfügen.</td></tr></table>		Beschreibung	<input type="checkbox"/>	Nur die Zentrale darf Freitextpositionen anlegen Im Angebot und der Kasse können keine Freitextpositionen eingefügt werden. Die Schaltfläche ist nicht auswählbar. Ausnahme, wenn eine Berechtigungsgruppenoption gesetzt wird (siehe auch Kundensitzung zusätzliche Berechtigungen).	<input checked="" type="checkbox"/>	Nur die Zentrale darf Freitextpositionen anlegen Ausschließlich die Zentrale darf Freitextpositionen über die Schaltfläche Freitext im Angebot und in der Kasse einfügen.
	Beschreibung							
<input type="checkbox"/>	Nur die Zentrale darf Freitextpositionen anlegen Im Angebot und der Kasse können keine Freitextpositionen eingefügt werden. Die Schaltfläche ist nicht auswählbar. Ausnahme, wenn eine Berechtigungsgruppenoption gesetzt wird (siehe auch Kundensitzung zusätzliche Berechtigungen).							
<input checked="" type="checkbox"/>	Nur die Zentrale darf Freitextpositionen anlegen Ausschließlich die Zentrale darf Freitextpositionen über die Schaltfläche Freitext im Angebot und in der Kasse einfügen.							
<input type="checkbox"/>	JMS für Druck aktiviert	Um Dokumente bei einer Statusänderung von Vorgängen automatisch auszudrucken, muss diese Einstellung aktiviert werden. JMS steht für 'Java Messaging Service', welche eine asynchrone Nachrichtenverarbeitung ermöglicht Vorgangsvorlagen Dokumente Stammdaten						
30	Preisaskunft gültig bis in Tagen							
10	Dauer der zuletzt geöffneten Kunden. Anzahl in (x) Tagen	Dauer der Tage, wie lang die zuletzt geöffneten Kunden in der Auswahl sichtbar und auswählbar sind.						
<input type="checkbox"/>	Drittes Geschlecht 'Divers' aktivieren	<table><tr><td></td><td>Beschreibung</td></tr><tr><td><input type="checkbox"/></td><td>In der Kundenmaske in der Klappliste der Anrede steht 'Herr, Frau und nichts für Firma' zur Auswahl zu Verfügung.</td></tr><tr><td><input checked="" type="checkbox"/></td><td>In der Kundenmaske kommt in der Klappliste der Anrede kommt die Auswahl 'Person' dazu. Passend dazu das Kundenicon </td></tr></table>		Beschreibung	<input type="checkbox"/>	In der Kundenmaske in der Klappliste der Anrede steht 'Herr, Frau und nichts für Firma' zur Auswahl zu Verfügung.	<input checked="" type="checkbox"/>	In der Kundenmaske kommt in der Klappliste der Anrede kommt die Auswahl 'Person' dazu. Passend dazu das Kundenicon 
	Beschreibung							
<input type="checkbox"/>	In der Kundenmaske in der Klappliste der Anrede steht 'Herr, Frau und nichts für Firma' zur Auswahl zu Verfügung.							
<input checked="" type="checkbox"/>	In der Kundenmaske kommt in der Klappliste der Anrede kommt die Auswahl 'Person' dazu. Passend dazu das Kundenicon 