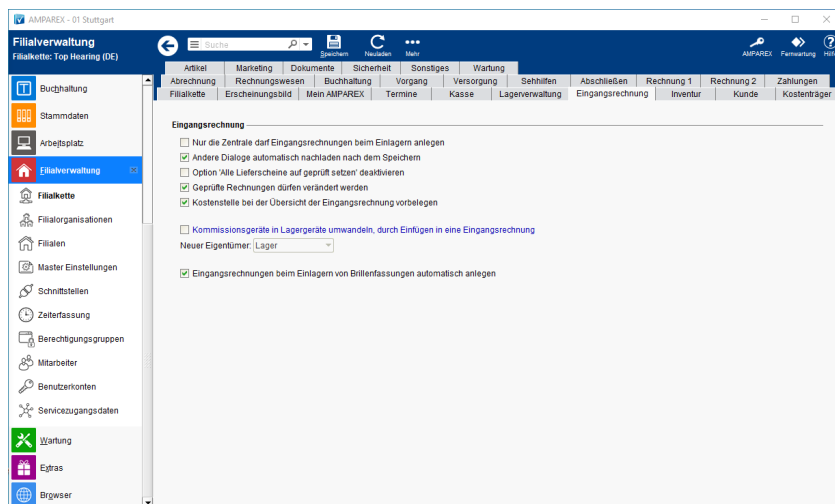






Eingangsbuchrechnung | Filialverwaltung



Funktionsleiste



Schaltfläche	Name	Beschreibung
	Speichern	Wurden Daten in der Maske ergänzt, verändert oder gelöscht, werden damit die Änderungen in die Datenbank gespeichert.
	Neuladen	Wurden auf einem anderen Arbeitsplatz Daten geändert oder erfasst, können diese Daten nachgeladen werden, ohne die Maske neu aufzurufen.
	Mehr	Über das Mehrmenü wird das Änderungsprotokoll aufgerufen. Hierüber werden alle Änderungen des gewählten Datensatzes protokolliert und angezeigt. <div>  Tipp Zusätzlich können die Änderungen über die Auswertungen 'Änderungsprotokoll Protokolltyp 'Filialkettenattribut' - eingesehen werden. </div>

Maskenbeschreibung

Standard	Feld	Beschreibung
<input type="checkbox"/>	Nur die Zentrale darf Eingangsbuchrechnung beim Einlagern anlegen	
<input checked="" type="checkbox"/>	Andere Dialoge automatisch nachladen nach dem Speichern	
<input type="checkbox"/>	Option 'Alle Lieferscheine auf geprüft setzen' deaktivieren	
<input checked="" type="checkbox"/>	Geprüfte Rechnungen dürfen verändert werden	

Eingangsrechnung | Filialverwaltung

<input checked="" type="checkbox"/>	Kostenstelle bei der Übersicht der Eingangsrechnung vorbelegen							
<input checked="" type="checkbox"/>	Kommissionsgeräte in Lagergeräte umwandeln, durch Einfügen in eine Eingangsrechnung	Artikel, welche im Lager als Kommissionsgeräte geführt werden, werden beim Einfügen in eine Eingangsrechnung automatisch in nachfolgenden Eigentümer umgewandelt.						
Lager	Neue Eigentümer:							
<input checked="" type="checkbox"/>	Eingangsrechnungen für Brillenfassungen automatisch anlegen	<table><thead><tr><th colspan="2">Beschreibung</th></tr></thead><tbody><tr><td><input type="checkbox"/></td><td>Der Anwender hat die Wahl, ob beim Wareneingang einer Brillenfassung eine Eingangsrechnung angelegt werden soll.</td></tr><tr><td><input checked="" type="checkbox"/></td><td>Es wird automatisch beim Wareneingang einer Brillenfassung eine Eingangsrechnung angelegt.</td></tr></tbody></table>	Beschreibung		<input type="checkbox"/>	Der Anwender hat die Wahl, ob beim Wareneingang einer Brillenfassung eine Eingangsrechnung angelegt werden soll.	<input checked="" type="checkbox"/>	Es wird automatisch beim Wareneingang einer Brillenfassung eine Eingangsrechnung angelegt.
Beschreibung								
<input type="checkbox"/>	Der Anwender hat die Wahl, ob beim Wareneingang einer Brillenfassung eine Eingangsrechnung angelegt werden soll.							
<input checked="" type="checkbox"/>	Es wird automatisch beim Wareneingang einer Brillenfassung eine Eingangsrechnung angelegt.							

AMPAREX - 01 Stuttgart

Lagervverwaltung

Wareneingang

Bünden

Mein AMPAREX

Terminplaner

Kasse

Lagervverwaltung

Artikelbestand

Bestellungen

Wareneingang

Warenausgang

Lieferungen

Eingangsrechnungen

Reklamationen

Inventur

Lagerbewegungen

Abschreibungen

Abrechnung Kostenträger

Rechnungswesen

Wareneingang

WE aus Versand (1)

Offene Reparaturen (14)

Elektr. Lieferschein

Daten zur Lieferung

Lieferant:

Lieferschein-Nr:

LS-Datum:

24.07

 |

25.07

 |

26.07

Lieferdatum:

29.07.2019

Reklamationsgrund:

Ware in Ordnung

Liefermvt:

RE-Nr.:

Rechnungsdatum:

Eingangsrechnung

Anlegen

Anzunehmende Ware

Allgemeine Artikel (0)

Brillenfassungen (0)

Brillenfassung

✓

Geliefert

Menge

Marka

Modell

Farbe

Größe

Bogellänge

EAN/GTIN

An Filiale

EK-Preis

VK-Preis

Kunde

Best

Hinzufügen

Schnellsuche

Kopieren

Entfernen

Eigenschaften

Geliefert

Alle entfernen

Alle eintragen

Etiketten drucken

Menge:

0

Modell:

Farbe:

Bogellänge:

Preis

Listen-EK:

EK-Preis:

Kalkulation:

VK-Preis:

Weitere Eigenschaften