




Marketingkampagnen | Stammdaten

Marketingkampagnen eignen sich für größere Unternehmen mit mehreren Filialen, um Marketingaktionen zu Gruppen zusammenzufassen. Verschiedenartige Marketingaktionen können einem übergeordneten Ziel zugeordnet werden, z. B. einer Kampagne zur Neukundengewinnung. Es kann zudem sinnvoll sein, gleichartige Marketingaktionen verschiedener Filialen zu einer Kampagne zu gruppieren, z. B. alle Handzettelaktionen oder Zeitungswerbungen.

Funktionsleiste

Schaltfläche	Name	Beschreibung
	Speichern	Wurden Daten in der Maske ergänzt, verändert oder gelöscht, werden damit die Änderungen in die Datenbank gespeichert.
	Neuladen	Wurden auf einem anderen Arbeitsplatz Daten geändert oder erfasst, können diese Daten nachgeladen werden, ohne die Maske neu aufzurufen.
	Mehr	Über das Mehrmenü wird das Änderungsprotokoll aufgerufen. Hierüber werden alle Änderungen des gewählten Datensatzes protokolliert und angezeigt.

Maskenbeschreibung

Marketingkampagne suchen

Schaltfläche	Beschreibung
Suchen	Mit dieser Funktion durchsuchen Sie Ihre Daten nach den angegebenen Kriterien. Alle zutreffenden Einträge werden in der Tabelle darunter aufgelistet.
Felder vorbelegen	Löscht die zuvor gesetzte Kampagne wieder.

Tabelle 'Marketingkampagne'

Schaltfläche	Beschreibung
Neu	Erstellt eine neue Marketingkampagne. Die Angaben geben Sie im Bereich (Marketingkampagne ändern) darunter ein.
= Kopieren	Kopiert eine zuvor markierte Marketingkampagne aus der Liste.
= Löschen	Löscht eine zuvor markierte Marketingkampagne aus der Liste.

Marketingkampagnen | Stammdaten

Marketingkampagne bearbeiten

Feld	Beschreibung
Name	Name der Marketingkampagne.
Kurzname	Kurzname der Kampagne (Abkürzung).
Kürzel	Hinterlegen Sie Ihren Barcode/Strichcode als Zahl, welches Sie z. B. in einer Zeitungswerbung gedruckt haben. So kann dieser Barcode eingescannt und dieser Marketingkampagne zugeordnet werden. Ansonsten lassen Sie dieses Feld frei.
Marketingtyp	Standard 'Akquise, Kundenbindung' - diese Liste kann diese Liste kann per rechte Maustaste 'Eigenschaft bearbeiten' geändert oder erweitert werden
Startdatum	Startdatum, ab wann die Marketingkampagne beginnt und wann diese zur Auswahl im Auswahldialog erscheinen soll.
Enddatum	Enddatum, wann die Marketingkampagne endet und nicht mehr zur Auswahl angeboten werden soll.
Beschreibung	Ausführliche Beschreibung, worum es in dieser Marketingkampagne geht.
Ziel	Ziel Ihrer Marketingkampagne.