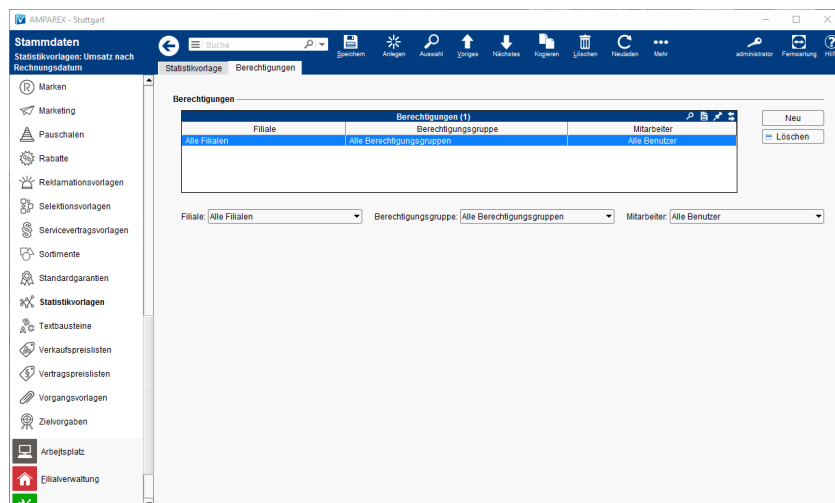


# Statistikvorlagen Berechtigungen (Stammdaten)

Innerhalb dieses Dialoges legen Sie fest, welche Filiale, welche Benutzergruppe und welcher Mitarbeiter diese Statistik ansehen und/oder bearbeiten darf. Die Berechtigung muss für jede Statistik neu erstellt werden.






## Arbeitsabläufe

- [Statistikvorlagen Berechtigungen \(Stammdaten\)](#)

## Funktionsleiste



Schaltfläche	Name	Beschreibung
	Speichern	Wurden Daten in der Maske ergänzt, verändert oder gelöscht, werden damit die Änderungen in die Datenbank gespeichert.
	Anlegen	Legt eine neue Statistikvorlage an (alle Eingabefelder sind leer).
	Auswahl	Öffnet den Auswahldialog zum Suchen und Öffnen einer Statistikvorlage mit verschiedenen Suchparametern.
	Voriges	Wurden mehrere Statistikvorlagen über den Suchdialog gefiltert und eine davon geöffnet, kann hiermit zur vorherigen Statistikvorlage gewechselt werden.
	Nächstes	Wurden mehrere Statistikvorlagen über den Suchdialog gefiltert und eine davon geöffnet, kann hiermit zur nächsten Statistikvorlage gewechselt werden.
	Kopieren	Kopiert die gerade geöffnete Statistikvorlage. Zur Sicherheit, dass die Statistikvorlage nicht mit dem gleichen Namen gespeichert wird, bekommt die kopierte Statistikvorlage vor dem Namen den Zusatz 'Kopie von'.
	Löschen	Löscht die gerade gewählte Statistikvorlage mit Rückfrage aus der Datenbank. Die Statistikvorlage kann danach nicht wieder hergestellt werden.
	Neuladen	Wurden auf einem anderen Arbeitsplatz Daten geändert oder erfasst, können diese Daten nachgeladen werden, ohne die Maske neu aufzurufen.
	Mehr	Über das Mehrmenü wird das Änderungsprotokoll aufgerufen. Hierüber werden alle Änderungen des gewählten Datensatzes protokolliert und angezeigt.

## Maskenbeschreibung

# Statistikvorlagen Berechtigungen (Stammdaten)

---

## Berechtigungen

Schaltfläche	Beschreibung
Neu	Legt eine neue Berechtigung an.
Löschen	Löscht eine zuvor markierte Berechtigung.

## Berechtigungen bearbeiten

Feld	Beschreibung
Filialen	Haben Sie mehrere Filialen, kann eine Filiale über die Auswahlbox ausgewählt werden.
Benutzergruppe	Möglichkeit, einer bestimmten Benutzergruppe diese Abfrage zur Verfügung zu stellen.
Mitarbeiter	Wird ein Mitarbeiter ausgewählt, steht nur diesem die Abfrage zur Verfügung.

## Siehe auch ...

---

- [Individuelle Statistik | Auswertungen](#)
- [Verfügbare Statistiken \(Auswertungen\)](#)