

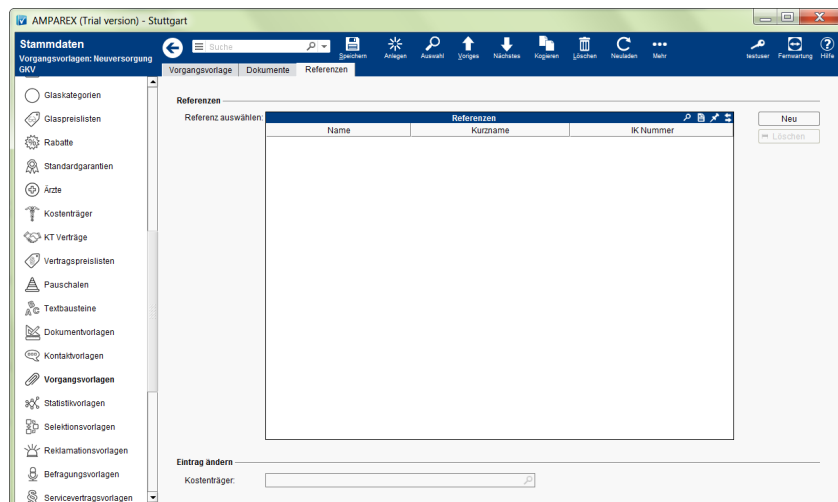
Vorgangsvorlagen Referenzen | Stammdaten

Mit den hier hinterlegten Referenzen auf einzelne Kostenträger, kann die Standardsuche nach einer Vorgangsvorlage überschrieben werden. Sofern ein Kostenträger vom Typ RVO und der Kostenträgerart BKK im Unterschied zu allen anderen BKK's abweichende Dokumente oder Vorgangsschritte erfordert, erstellen Sie die passende Vorgangsvorlage und tragen dann hier den zugehörigen Kostenträger als Referenz ein. Diese Festlegung bewirkt, dass die Vorlage nur für diese(n) referenzierten Kostenträger herangezogen wird.

! Wichtig









In der Vorgangsvorlage darf die Option 'ist Standardvorlage', in diesem Fall nicht aktiviert sein.

Zum Zeitpunkt der Erstellung dieser Dokumentation galt dies zum Beispiel für die Vorgangsvorlage Neuversorgung Unfallversicherung. Hier müssen alle dem Vertrag beigetretenen Berufsgenossenschaften mit dieser Vorlage per Referenz verknüpft werden.




Funktionsleiste



Schaltfläche	Name	Beschreibung
	Speichern	Wurden Daten in der Maske ergänzt, verändert oder gelöscht, werden damit die Änderungen in die Datenbank gespeichert.
	Anlegen	Legt eine neue Vorgangsvorlage an (alle Eingabefelder sind leer).
	Auswahl	Öffnet den Auswahldialog zum Suchen und Öffnen einer Vorgangsvorlage mit verschiedenen Suchparametern.
	Voriges	Wurden mehrere Vorgangsvorlagen über den Suchdialog gefiltert und eine davon geöffnet, kann hiermit zur vorherigen Vorgangsvorlage gewechselt werden.
	Nächstes	Wurden mehrere Vorgangsvorlagen über den Suchdialog gefiltert und eine davon geöffnet, kann hiermit zur nächsten Vorgangsvorlage gewechselt werden.
	Kopieren	Kopiert die gerade geöffnete Vorgangsvorlage. Zur Sicherheit, dass die Vorgangsvorlage nicht mit dem gleichen Namen gespeichert wird, bekommt die kopierte Vorgangsvorlage vor dem Namen den Zusatz 'Kopie von'.
	Löschen	Löscht die gerade gewählte Vorgangsvorlage mit Rückfrage aus der Datenbank. Die Vorgangsvorlage kann danach nicht wieder hergestellt werden.
	Neuladen	Wurden auf einem anderen Arbeitsplatz Daten geändert oder erfasst, können diese Daten nachgeladen werden, ohne die Maske neu aufzurufen.

Vorgangsvorlagen Referenzen | Stammdaten

	Mehr	Über das Mehrmenü wird das Änderungsprotokoll aufgerufen. Hierüber werden alle Änderungen des gewählten Datensatzes protokolliert und angezeigt.
---	------	--

Maskenbeschreibung

Schaltfläche	Beschreibung
Neu	Legt eine neue Referenz an. Wählen Sie danach einen entsprechenden Kostenträger dazu aus.
= Löschen	Löscht eine zuvor in der Tabelle markierte Referenz.