

Vertragspreisliste | Stammdaten

Nach Auswahl eines Vertrages können Sie hier mit Absprache Ihrer Kasse bzw. mit AMPAREX einzelne oder ggf. alle Positionen ändern. Hinterlegen Sie in diesem Bereich die Grunddaten der aktuell gewählten Vertragspreisliste.

AMPAREX - 01 Stuttgart

Stammdaten

Vertragspreislisten: AOK Festbeträge 20150101

Vertragspreisliste

Ändern aller Preise

Speichern

Anlegen

Auswahl

Vorges

Nächstes

Kopieren

Löschen

Neuladen

Mehr

AMPAREX

Fernwartung

h

KT Verträge

Kundenbindung

Marken

Marketing

Pauschalen

Rabatte

Reklamationsvorlagen

Selektionsvorlagen

Servicevertragsvorlagen

Sortimente

Standardgarantien

Statistikvorlagen

Textbausteine

Verkaufspreislisten

Vertragspreislisten

Vorgangsvorlagen

Zielvorgaben

Arbeitsplatz

Vertragspreisliste

Name: AOK Festbeträge 20150101

Listen-Typ: Hörgeräte

Kind/Erw: Erwachsene

Tarif: 00110

Beschreibung: ab 01.01.2015

Abrechnung: In allen Versorgungsfällen, in denen Hörsysteme mit bedingter bedingter Aufzahlung abgegeben werden, legt der Hörgeräteakustiker der AOK einen Kostenvoranschlag sowie die Mehrkostenentlastung des Versicherten (Anlage 3) vor.

☐ Immer eigenanteilfrei

☐ Rechnung an den Kunden

Vertragsregeln

Extras

Einträge der Vertragspreisliste

☐ Einträge beim Vertragsupdate nicht ändern

Pos-Nr.	Beschreibung	Material	Arbeit	Betrag für KT	Einheit	ZuA
13.20.01	Rückvergütung je Jahr	13.20.01	360,00	EUR	0	
13.20.02	Versorgungspauschale	13.20.02	360,00	EUR	0	
13.20.03	Versorgungspauschale	13.20.03	360,00	EUR	0	
13.20.04	Taschengereäte	13.20.04	100,00	%	0	
13.20.05	Knochenleitungsbügel, monaural	13.20.05	100,00	%	1	
13.20.06	Kocherentlastetes Gerät nach KV	13.20.06	100,00	%	0	
13.20.07.0002	Hörverstärker Headfit nach KV	13.20.07.0002	100,00	%	0	
13.20.07.0003	Hörverstärker A200 nach KV	13.20.07.0003	100,00	%	0	
13.20.09	Otoplastik	13.20.09	33,50	EUR	0	

Ändern

Pos-Nr.: 13.20.99.9504

Artikel: Festbetrag

Eigenschaft:

Wert:

Beschreibung: Rückvergütung je Jahr

Einheit: Festbetrag

Pos-Nr. Arb:

Betrag für KT:

Material: -21,00

Pos-Nr. Mat:

RePa gültig

AC/Tarif:

☐ Ohne ges. Zuzahlung

☐ Mit Reparaturpauschale

Alter von/Bis:

Zu- oder Abschlag

Kategorie:

Sph. von/Bis:

Zyl. von/Bis:

Typ:

Material:



Arbeitsabläufe

- [Vertragspreislistenupdate | Arbeitsablauf](#)








Lösungen

- [Neue Vertragspreisliste eines Kostenträgers \(Problemlösung\)](#)

Funktionsleiste

Schaltfläche	Name	Beschreibung
	Speichern	Wurden Daten in der Maske ergänzt, verändert oder gelöscht, werden damit die Änderungen in die Datenbank gespeichert.
	Anlegen	Legt eine neue Vertragspreisliste an (alle Eingabefelder sind leer).

Vertragspreisliste | Stammdaten


	Auswahl	Öffnet den Auswahldialog zum Suchen und Öffnen einer Vertragspreisliste mit verschiedenen Suchparametern.
	Voriges	Wurden mehrere Vertragspreislisten über den Suchdialog gefiltert und eine davon geöffnet, kann hiermit zur vorherigen Vertragspreisliste gewechselt werden.
	Nächstes	Wurden mehrere Vertragspreislisten über den Suchdialog gefiltert und eine davon geöffnet, kann hiermit zur nächsten Vertragspreisliste gewechselt werden.
	Kopieren	Kopiert die gerade geöffnete Vertragspreisliste. Zur Sicherheit, dass die Vertragspreisliste nicht mit dem gleichen Namen gespeichert wird, bekommt die kopierte Vertragspreisliste vor dem Namen den Zusatz 'Kopie von'.
	Löschen	Löscht die gerade gewählte Vertragspreisliste mit Rückfrage aus der Datenbank. Die Vertragspreisliste kann danach nicht wieder hergestellt werden.
	Neuladen	Wurden auf einem anderen Arbeitsplatz Daten geändert oder erfasst, können diese Daten nachgeladen werden, ohne die Maske neu aufzurufen.
	Mehr	Über das Mehrmenü wird das Änderungsprotokoll aufgerufen. Hierüber werden alle Änderungen des gewählten Datensatzes protokolliert und angezeigt.

Weitere Dialoge ...

- [Vertragsregeln | Vertragspreislisten](#)
- [Extras/Zu- oder Abschlag | Vertragspreislisten](#)

Maskenbeschreibung

Vertragspreisliste

Feld	Beschreibung
Name und Beschreibung	Tragen Sie hier den gewünschten Namen der Preisliste sowie eine optionale Beschreibung (zum Beispiel die Vertragspartner) ein.
Listentyp	Hier steht Ihnen eine Auswahl aus Erwachsene, Kinder und Reparatur zur Verfügung, um die Preisliste dem entsprechenden Vorgang beziehungsweise Kundengruppe zuordnen zu können.
Kind/Erw.	Legen Sie an dieser Stelle fest, ob der Vertrag für Kinder, Erwachsene oder für beiden gelten soll.
Tarif	<p>Tragen Sie hier das den Listenpositionen entsprechende Tariffkennzeichen ein. Dieses gilt für alle Listenpositionen, sofern dort nicht unter Tarif ein anderer Eintrag erfolgt.</p> <div>  Hinweis Die Eingabe erfolgt hier nur 5-stellig, die fehlenden führenden zwei Stellen werden von AMPAREX automatisch eingefügt. </div>
<input type="checkbox"/> Rechnung an den Kunden	Einträge beim Vertragsupdate nicht ändern: Haben Sie einen eigenen Vertrag angelegt oder haben einen bestehenden Vertrag geändert, können Sie diesen Vertrag mit dieser Option, vor Überschreiben der Daten, damit schützen (ansonsten werden die Daten beim automatischen Vertragsupdate von AMPAREX überschrieben).



Einträge der Vertragspreisliste

Schaltfläche	Beschreibung
--------------	--------------



Vertragspreisliste | Stammdaten

Neu	Sollten Sie einen eigenen Vertrag angelegt haben, dann legen Sie im Bereich 'Einträge der Vertragspreisliste' neue Einträge an.
= Kopieren	Kopiert einen zuvor markierten Eintrag aus der Tabelle.
= Löschen	Löscht einen zuvor markierten Eintrag aus der Tabelle.

Ändern

Feld	Beschreibung
PosNr.	Positionsnummer des Listeneintrages im Heil- und Hilfsmittelverzeichnis (HMV). Falls hier keine vollständige Angabe erfolgt (zum Beispiel nur 13.20.03), wird dieser Preis (diese Kostenübernahme) bei jeder Artikelposition im Angebot herangezogen, deren Positionsnummer mit dem angegebenen Nummernteil übereinstimmt.
<input checked="" type="checkbox"/> KV erforderlich (nur Optik)	<p>Bei dieser Position ist ein Kostenvoranschlag erforderlich (siehe auch Elektronischer Kostenvoranschlag eKV Arbeitsablauf Optik).</p> <div>  Hinweis Es sind alle Positionsnummern nach dem gkv Spitzenverband in den Vertragspreislisten hinterlegt. Die Positionsnummern, welche außerhalb der KT-Vertrags-Positionen liegen, sind mit 100% Kostenübernahme eingebunden und können als "KV erforderlich" markiert werden. </div>
	Tragen oder ändern Sie hier die Beschreibung (den Text) der Vertragsposition ein.
Material	Tragen Sie hier den entsprechenden Preis ein.
PosNr. Mat.	Falls vom Kostenträger bei Reparaturrechnung je Reparaturvorgang getrennte Positionen für Arbeits- und Materialkosten verlangt werden, kann das hier gesteuert werden. Ist mindestens eines der beiden Felder ausgefüllt, erfolgt eine Aufteilung der Reparaturposition auf Material- und Arbeitskosten.
AC /Tarif	Für die elektronische Kostenabrechnung kann ein Abrechnungscode für einzelne Positionen von Vertragspreislisten und Kostenaufstellungen definiert werden und wird als Präfix für die Position genutzt. Dieser wird bei der Erzeugung der elektronischen Kostenabrechnung statt des Tarifindikators herangezogen.
Tarif	<p>Nutzen Sie dieses Feld, wenn einzelne Vertragspositionen unter einem vom Vertragstarifkennzeichen abweichenden Tarifkennzeichen abgerechnet werden müssen.</p> <div>  Hinweis Die Eingabe erfolgt hier nur 5-stellig, die fehlenden führenden zwei Stellen werden von AMPAREX automatisch eingefügt. </div>
Artikel	Soll die Findung der Kostenübernahme nicht über die Positionsnummer erfolgen, kann hier für den Kostenträger ein Übernahmebetrag für einen bestimmten Artikel eingerichtet werden.
Einheit	Wählen Sie hier aus, die Angaben unter Material und/oder Arbeit als Betrag oder als prozentualer Wert behandelt werden sollen. Bei einem Eintrag mit der Einheit Festbetrag erfolgt eine Kostenübernahme in Höhe des eingetragenen Betrages, bei der Angabe Prozent wird vom Kostenträger der eingetragene prozentuale Anteil des Verkaufspreises übernommen. Die Einstellung 'Maximalbetrag' legt fest, dass der Kostenträger bis zu diesem Betrag die Kosten übernimmt. Kostet das Gerät weniger, wird auch nur der kleinere Betrag bezahlt.
Arbeit	Tragen Sie hier den entsprechenden Preis ein.
Mit Rep. pauschale	Legen Sie hier fest, ob in Vertragspreislisten vom Typ Erwachsene oder Kinder bei Verwendung der gewählten Position im Angebot automatisch eine Reparatur- beziehungsweise Servicepauschale in das Angebot aufgenommen werden soll (zum Beispiel für die Positionen 13.20.01., 13.20.02., 13.20.03.).

Vertragspreisliste | Stammdaten

Eigenschaft und Wert	Nutzen Sie diese Felder zur Findung einer eventuellen Kostenübernahme über die Eigenschaft (Artikel-Typ) eines Artikels.
PosNr. Arb.	Falls vom Kostenträger bei Reparaturrechnung je Reparaturvorgang getrennte Positionen für Arbeits- und Materialkosten verlangt werden, kann das hier gesteuert werden. Ist mindestens eines der beiden Felder ausgefüllt, erfolgt eine Aufteilung der Reparaturposition auf Material- und Arbeitskosten.
Betrag für KT	<p>Falls der Vertrag mit dem Kostenträger vorsieht, dass gegenüber dem Endkunden eine andere Kostenübernahme als gegenüber dem Kostenträger ausgewiesen werden soll, dann wird in dieses Feld der Abrechnungsbetrag für den Kostenträger eingetragen.</p> <div>  Wichtig Anderenfalls lassen Sie dieses Feld bitte leer, da die Eingabe von 0,00 als eben dieser Wert auf dem Kostenvoranschlag erscheint. </div>
Menge für Abrechnung	<div>  Hinweis Dieses Feld wird nur in Vertragspreislisten für Kontaktlinsen angezeigt. </div> <p>Ist in diesem Feld ein Wert eingetragen, dann wird dieser Wert für die Ermittlung der Kostenübernahme und für die Abrechnung mit dem Kostenträger herangezogen (siehe auch Abrechnung Kontaktlinse, OPTIK).</p>
Repa Schlüssel	Nutzen Sie dieses Feld, wenn die Höhe der Reparaturpauschale nicht für alle relevanten Positionen gleich ist.