

Artikel Verknüpfungen | Stammdaten

In dieser Maske legen Sie fest, wenn zu einem Artikel Hörer, Zubehör, Otoplastik, Batterie oder Tinnitusoption mit angeboten werden sollen.

AMPAREX - 01 Stuttgart

Stammdaten
Artikelkatalog: Enjoy E-F2 100

Artikel | Verkaufspreise | Lagerverwaltung | Einkaufspreis | Artikelvarianten | **Artikel Verknüpfungen** | Artikel-Bündel

Artikel muss mit Artikeln aus einer Verknüpfung von folgendem Typ verkauft werden: Hörer

Einschränken der Anzeige auf Verknüpfungstyp:

Einschränken der Anzeige auf Verknüpfungstyp:

Artikel Verknüpfungen

Typ	Artikel	Pos-Nr.	Versteckt
Hörer	DEMO Enjoy E-F2 100	13.20.22.1276	
S-Hörer mit Zuleitung 0L		13.20.22.1276	
S-Hörer mit Zuleitung 0R		13.20.22.1276	
S-Hörer mit Zuleitung 1L		13.20.22.1276	
S-Hörer mit Zuleitung 1R		13.20.22.1276	
S-Hörer mit Zuleitung 2L		13.20.22.1276	
S-Hörer mit Zuleitung 2R		13.20.22.1276	
S-Hörer mit Zuleitung 3L		13.20.22.1276	
S-Hörer mit Zuleitung 3R		13.20.22.1276	
S-Hörer mit Zuleitung 4L		13.20.22.1276	
S-Hörer mit Zuleitung 4R		13.20.22.1276	
M-Hörer mit Zuleitung 0L		13.20.22.1274	
M-Hörer mit Zuleitung 0R		13.20.22.1274	
M-Hörer mit Zuleitung 1L		13.20.22.1274	
M-Hörer mit Zuleitung 1R		13.20.22.1274	
M-Hörer mit Zuleitung 2L		13.20.22.1274	
M-Hörer mit Zuleitung 2R		13.20.22.1274	

Typ: Hörer Resultierende Pos-Nr.: 13.20.22.1276 Artikel: Enjoy E-F2 100 ✓ S-Hörer mit Zuleitung 0L









☐ Versteckt

Funktionsleiste


Suche

Speichern Anlegen Auswahl Voriges Nächstes Kopieren Löschen Neuladen Mehr

AMPAREX Fernwartung

Schaltfläche	Name	Beschreibung																														
	Speichern	<p>Wurden Daten in der Maske ergänzt, verändert oder gelöscht, werden damit die Änderungen in die Datenbank gespeichert. Ist der Artikel mit der gleichen Positionsnummer, dem gleichen Namen oder der gleichen Artikelnummer in AMPAREX schon vorhanden, gibt AMPAREX einen entsprechenden Hinweis aus.</p> <div><div><input checked="" type="checkbox"/> ähnliche Artikel</div><div><div>Die folgenden ähnlichen Artikel (mit gleichem Name, Artikel-Nr. oder Pos-Nr.) existieren bereits. Möchten Sie wirklich fortfahren?:</div><table><tr><th colspan="5">ähnliche Artikel</th></tr><tr><th>Name</th><th>Artikel-Nr.</th><th>Zum Verkauf</th><th>Pos-Nr.</th><th>Artikel-Typ</th></tr><tr><td>Hörgerätebatterie 10</td><td></td><td><input checked="" type="checkbox"/></td><td>13.00.99.0999</td><td>Zubehör</td></tr><tr><td>Hörgerätebatterie 13</td><td></td><td><input checked="" type="checkbox"/></td><td>13.00.99.0999</td><td>Batterie</td></tr><tr><td>Hörgerätebatterie 312</td><td></td><td><input checked="" type="checkbox"/></td><td>13.00.99.0999</td><td>Batterie</td></tr><tr><td>Hörgerätebatterie 675</td><td></td><td><input checked="" type="checkbox"/></td><td>13.00.99.0999</td><td>Batterie</td></tr></table><div><div>Speichern</div><div>Abbrechen</div></div></div></div>	ähnliche Artikel					Name	Artikel-Nr.	Zum Verkauf	Pos-Nr.	Artikel-Typ	Hörgerätebatterie 10		<input checked="" type="checkbox"/>	13.00.99.0999	Zubehör	Hörgerätebatterie 13		<input checked="" type="checkbox"/>	13.00.99.0999	Batterie	Hörgerätebatterie 312		<input checked="" type="checkbox"/>	13.00.99.0999	Batterie	Hörgerätebatterie 675		<input checked="" type="checkbox"/>	13.00.99.0999	Batterie
ähnliche Artikel																																
Name	Artikel-Nr.	Zum Verkauf	Pos-Nr.	Artikel-Typ																												
Hörgerätebatterie 10		<input checked="" type="checkbox"/>	13.00.99.0999	Zubehör																												
Hörgerätebatterie 13		<input checked="" type="checkbox"/>	13.00.99.0999	Batterie																												
Hörgerätebatterie 312		<input checked="" type="checkbox"/>	13.00.99.0999	Batterie																												
Hörgerätebatterie 675		<input checked="" type="checkbox"/>	13.00.99.0999	Batterie																												
	Anlegen	Legt einen neuen Artikel an (alle Eingabefelder sind leer).																														
	Auswahl	Öffnet den Auswahldialog zum Suchen und Öffnen eines Artikels mit verschiedenen Suchparametern.																														
	Voriges	Wurden mehrere Artikel über den Suchdialog gefiltert und einer davon geöffnet, kann hiermit zum vorherigen Artikel gewechselt werden.																														
	Nächstes	Wurden mehrere Artikel über den Suchdialog gefiltert und einer davon geöffnet, kann hiermit zum nächsten Artikel gewechselt werden.																														
	Kopieren	Kopiert den gerade geöffneten Artikel. Zur Sicherheit, dass der Artikel nicht mit dem gleichen Namen gespeichert wird, bekommt der kopierte Artikel vor dem Artikelnamen den Zusatz 'Kopie von'.																														
	Löschen	Löscht den gerade gewählten Artikel mit Rückfrage aus der Datenbank. Der Artikel kann danach nicht wieder hergestellt werden.																														
	Neuladen	Wurden auf einem anderen Arbeitsplatz Daten geändert oder erfasst, können diese Daten nachgeladen werden, ohne die Maske neu aufzurufen.																														

Artikel Verknüpfungen | Stammdaten

	Mehr	Über das Mehrmenü wird das Änderungsprotokoll aufgerufen. Hierüber werden alle Änderungen des gewählten Datensatzes protokolliert und angezeigt.
---	------	--

Maskenbeschreibung

Feld	Beschreibung
Artikel muss mit Artikeln aus einer Verknüpfung von folgendem Typ verkauft werden	Wird eine Auswahl getroffen, erscheint ein Dialogfenster im Probegerätewizard, sodass zu dem gewählten Artikel ein anderer Artikel mit ausgewählt werden muss. Dabei werden die Artikel zur Auswahl angeboten, welche man in der unteren Tabelle (Artikel-Verknüpfung) hinzugefügt hat. Zu Auswahl stehen Hörer, Tinnitus, Zubehör, Otoplastik und Batterie).

Einschränken der Anzeige auf Verknüpfungstyp

Feld	Beschreibung
Einschränken der Anzeige auf Verknüpfungstyp	Werden mehr Verknüpfungen in der Tabelle darunter angezeigt als dargestellt werden, kann über diese Auswahl die Verknüpfungen zur Ansicht eingeschränkt werden (Filter)

Artikel Verknüpfungen

Feld	Beschreibung						
Neu	Über diese Schaltfläche legen Sie eine neue Artikel-Verknüpfung an.						
	<table><tr><td></td><th>Beschreibung</th></tr><tr><td>Neu</td><td>Sollen mehrere Artikel Verknüpfungen angelegt werden, können diese im Auswahlfenster per [Strg]-Taste ausgewählt werden. Hierbei wird dann je Artikel je eine Artikel-Verknüpfung angelegt.</td></tr><tr><td>Neu einfach</td><td>Sollen jedoch zu dem Grundartikel immer z. B. 2-3 Zubehörartikel mit verkauft werden, so kann über diese Funktion ebenfalls mehrere Artikel per [Strg]-Taste ausgewählt werden. Diese werden jedoch als EINE Verknüpfung angelegt.</td></tr></table>		Beschreibung	Neu	Sollen mehrere Artikel Verknüpfungen angelegt werden, können diese im Auswahlfenster per [Strg]-Taste ausgewählt werden. Hierbei wird dann je Artikel je eine Artikel-Verknüpfung angelegt.	Neu einfach	Sollen jedoch zu dem Grundartikel immer z. B. 2-3 Zubehörartikel mit verkauft werden, so kann über diese Funktion ebenfalls mehrere Artikel per [Strg]-Taste ausgewählt werden. Diese werden jedoch als EINE Verknüpfung angelegt.
		Beschreibung					
	Neu	Sollen mehrere Artikel Verknüpfungen angelegt werden, können diese im Auswahlfenster per [Strg]-Taste ausgewählt werden. Hierbei wird dann je Artikel je eine Artikel-Verknüpfung angelegt.					
Neu einfach	Sollen jedoch zu dem Grundartikel immer z. B. 2-3 Zubehörartikel mit verkauft werden, so kann über diese Funktion ebenfalls mehrere Artikel per [Strg]-Taste ausgewählt werden. Diese werden jedoch als EINE Verknüpfung angelegt.						
= Kopieren	Kopiert einen zuvor markierten Eintrag aus der Tabelle.						
= Löschen	Löscht eine zuvor in der Tabelle markierte Artikel-Verknüpfung.						
Typ	Geben Sie an, welche Art von Artikel Verknüpfung diese ist (Hörer, Zubehör, Otoplastik, Batterie oder Tinnitusoption).						
Resultierende Pos-Nr.	Haben Sie einen Artikel (z. B. Hörgerät) ergibt sich in Kombination des Typs 'Hörer' eine neue Positionsnummer. Tragen Sie die resultierende Positionsnummer ein.						
Artikel	Anzeige, wo bei welchem Artikel diese Verknüpfung ebenfalls enthalten ist. So ist es z. B. möglich einen Hörer mit verschiedenen Hörgeräten zu verknüpfen, ohne dass jedes Hörgerät dazu geöffnet werden muss, um den Hörer an die verschiedenen Hörgeräte als Verknüpfung hinzuzufügen.						
<input type="checkbox"/> Versteckt	Sollen ein oder mehrere Artikel-Verknüpfungen nicht zur Auswahl angeboten werden, können diese für die Auswahl versteckt werden.						