


Artikelvarianten | Stammdaten

Artikelvarianten sind in der Regel Farbvarianten zu einem Artikel. Es ist also daher nicht nötig, mehrere Artikel als Artikel mit jeweils einer anderen Farbe im Artikelkatalog anzulegen. Die Artikelvarianten werden von den Herstellern selber gepflegt und in AMPAREX angezeigt.

**Hinweis**

Fehlen hier Einträge, wurden diese noch nicht vom Hersteller gepflegt und müssen bzw. können nach Bedarf von Ihnen erfasst werden.

Stammdaten

Artikelkatalog: Enjoy E-F2 100

Suche

Speichern

Anlegen

Auswahl

Vorges

Nächstes

Kopieren

Löschen

Neuladen

Mehr

Kasse

Lagerverwaltung

Auswertungen

Abrechnung Kostenträger

Rechnungswesen

Buchhaltung

Stammdaten

Artikelkatalog

Arzte

Befragungsvorlagen

Brillenfassungen

Dokumentvorlagen

Eigenschaften

Einkaufskonditionen

Farben

Firmen

Glas Kategorien

Artikelvarianten suchen

Suchlimit: 5.000

Artikelvarianten (10)

Beschreibung	Gültig ab	Gültig bis	Lieferstatus	Lieferbar ab	Farbname	Basisfarbe	Größe
Enjoy E-F2 100 cappuccino brown	01.01.2020		lieferbar	01.01.2020	cappuccino brown	Braun	
Enjoy E-F2 100 pearl white	01.01.2020		lieferbar	01.01.2020	pearl white	Weiß	
Enjoy E-F2 100 summer gold	01.01.2020		lieferbar	01.01.2020	summer gold	Braun	
Enjoy E-F2 100 sporty red	01.01.2020		lieferbar	01.01.2020	sporty red	Rot	
Enjoy E-F2 100 tan silk	01.01.2020		lieferbar	01.01.2020	tan silk	Braun	
Enjoy E-F2 100 autumn beige	01.01.2020		lieferbar	01.01.2020	autumn beige	Braun	
Enjoy E-F2 100 deep blue	01.01.2020		lieferbar	01.01.2020	deep blue	Blau	
Enjoy E-F2 100 silver grey	01.01.2020		lieferbar	01.01.2020	silver grey	Silber	

Beschreibung:

Farbe:

Gültig ab:

Lieferstatus:

Eigentümer:

Größe:

Gültig bis:

Lieferbar ab:

Kommissionsdauer:

EANGTIN:

Bestellnummer:

Hersteller ident:

AMPAREX ident:

Dokumentation (2)

Typ	Name	Variante	Web Adresse	Dokumentname
Dokument	/widex-enjoy		https://www.widex-hoergeraete.de/	
Bild	/enjoy-F2.png	Enjoy E-F2 100 cappuccino brown	http://downloads.widex-hoergeraete.de/	

Typ:

Name:

Variante:

Web Adresse:

Stammdaten

Artikelkatalog: 1 DAY ACUVUE MOIST (180er PACK)

Suche

Speichern

Anlegen

Auswahl

Vorges

Nächstes

Kopieren

Löschen

Neuladen

Mehr

Kasse

Lagerverwaltung

Auswertungen

Abrechnung Kostenträger

Rechnungswesen

Buchhaltung

Stammdaten

Artikelkatalog

Arzte

Befragungsvorlagen

Brillenfassungen

Dokumentvorlagen

Eigenschaften

Einkaufskonditionen

Farben

Firmen

Glas Kategorien

Glaspreislisten

Hausglaspreislisten

inventurwertungen

inventurvorgaben

Kalkulationen

Kontaktvorlagen

Kostenträger

Artikelvarianten suchen

Suchlimit: 5.000

Sph. von:

Bis:

Artikelvarianten (116)

Beschreibung	Sphäre	Zylinder	Achse	Durchmesser	Basiskurve	Nahprofil	Addition	Farbcode
-3.00 14.2 8.5	-3.00			14.2	8.5			
-3.25 14.2 8.5	-3.25			14.2	8.5			
-3.50 14.2 8.5	-3.50			14.2	8.5			
-3.75 14.2 8.5	-3.75			14.2	8.5			
-4.00 14.2 8.5	-4.00			14.2	8.5			
-4.25 14.2 8.5	-4.25			14.2	8.5			
-4.50 14.2 8.5	-4.50			14.2	8.5			
-4.75 14.2 8.5	-4.75			14.2	8.5			

Sphäre:

Durchmesser:

Farbcode:

Beschreibung:

Gültig ab:

Lieferstatus:

Zylinder:

Basiskurve:

Farbe:

Achse:

Addition:

Nahprofil:

Größe:

EANGTIN:

Bestellnummer:

Hersteller ident:

AMPAREX ident:

Dokumentation (8)


Typ	Name	Variante	Web Adresse	Dokumentname
Bild	1 DAY ACUVUE MOIST (180er PACK).jpg		http://media.thek.microstep-it.de/w/	
Bild	1 DAY ACUVUE MOIST (180er PACK).jpg		http://media.thek.microstep-it.de/w/	
Bild	1 DAY ACUVUE MOIST (180er PACK).jpg		http://media.thek.microstep-it.de/w/	

Typ:

Name:

Variante:

Web Adresse:

**Info**

Wird an der Kasse ein Basisartikel verkauft, der so nicht im Lager ist, aber eine Variante des Artikels, erfolgt eine Fehlermeldung. Ist genau eine Variante am Lager, wird deren Menge reduziert. Wird eine Variante verkauft, die nicht im Lager ist, wohl aber der Basisartikel, wird dessen Menge reduziert.

Funktionsleiste

Suche

Speichern

Anlegen

Auswahl

Vorges

Nächstes

Kopieren

Löschen

Neuladen










Mehr

AMPAREX

Fernwartung

Schaltfläche	Name	Beschreibung
--------------	------	--------------

Artikelvarianten | Stammdaten

	Speichern	<p>Wurden Daten in der Maske ergänzt, verändert oder gelöscht, werden damit die Änderungen in die Datenbank gespeichert. Ist der Artikel mit der gleichen Positionsnummer, dem gleichen Namen oder der gleichen Artikelnummer in AMPAREX schon vorhanden, gibt AMPAREX einen entsprechenden Hinweis aus.</p> <div><div>✓ ähnliche Artikel</div><div>Die folgenden ähnlichen Artikel (mit gleichem Name, Artikel-Nr. oder Pos-Nr.) existieren bereits. Möchten Sie wirklich fortfahren?:</div><table><thead><tr><th colspan="5">ähnliche Artikel</th></tr><tr><th>Name</th><th>Artikel-Nr.</th><th>Zum Verkauf</th><th>Pos-Nr.</th><th>Artikel-Typ</th></tr></thead><tbody><tr><td>Hörgerätebatterie 10</td><td></td><td>✓</td><td>13.00.99.0999</td><td>Zubehör</td></tr><tr><td>Hörgerätebatterie 13</td><td></td><td>✓</td><td>13.00.99.0999</td><td>Batterie</td></tr><tr><td>Hörgerätebatterie 312</td><td></td><td>✓</td><td>13.00.99.0999</td><td>Batterie</td></tr><tr><td>Hörgerätebatterie 675</td><td></td><td>✓</td><td>13.00.99.0999</td><td>Batterie</td></tr></tbody></table><div><div>Speichern</div><div>Abbrechen</div></div></div>	ähnliche Artikel					Name	Artikel-Nr.	Zum Verkauf	Pos-Nr.	Artikel-Typ	Hörgerätebatterie 10		✓	13.00.99.0999	Zubehör	Hörgerätebatterie 13		✓	13.00.99.0999	Batterie	Hörgerätebatterie 312		✓	13.00.99.0999	Batterie	Hörgerätebatterie 675		✓	13.00.99.0999	Batterie
ähnliche Artikel																																
Name	Artikel-Nr.	Zum Verkauf	Pos-Nr.	Artikel-Typ																												
Hörgerätebatterie 10		✓	13.00.99.0999	Zubehör																												
Hörgerätebatterie 13		✓	13.00.99.0999	Batterie																												
Hörgerätebatterie 312		✓	13.00.99.0999	Batterie																												
Hörgerätebatterie 675		✓	13.00.99.0999	Batterie																												
	Anlegen	Legt einen neuen Artikel an (alle Eingabefelder sind leer).																														
	Auswahl	Öffnet den Auswahldialog zum Suchen und Öffnen eines Artikels mit verschiedenen Suchparametern.																														
	Voriges	Wurden mehrere Artikel über den Suchdialog gefiltert und einer davon geöffnet, kann hiermit zum vorherigen Artikel gewechselt werden.																														
	Nächstes	Wurden mehrere Artikel über den Suchdialog gefiltert und einer davon geöffnet, kann hiermit zum nächsten Artikel gewechselt werden.																														
	Kopieren	Kopiert den gerade geöffneten Artikel. Zur Sicherheit, dass der Artikel nicht mit dem gleichen Namen gespeichert wird, bekommt der kopierte Artikel vor dem Artikelnamen den Zusatz 'Kopie von'.																														
	Löschen	Löscht den gerade gewählten Artikel mit Rückfrage aus der Datenbank. Der Artikel kann danach nicht wieder hergestellt werden.																														
	Neuladen	Wurden auf einem anderen Arbeitsplatz Daten geändert oder erfasst, können diese Daten nachgeladen werden, ohne die Maske neu aufzurufen.																														
	Mehr	Über das Mehrmenü wird das Änderungsprotokoll aufgerufen. Hierüber werden alle Änderungen des gewählten Datensatzes protokolliert und angezeigt.																														

Maskenbeschreibung

Artikelvarianten



Abweichung

Wird ein Artikel mit dem Artikel-Typ 'Kontaktlinsen' geladen, werden in der Tabelle und darunter weitere Felder angezeigt (Sphäre, Durchmesser, Zylinder, Radius, Achse & Nahprofil). Diese Felder werden automatisch befüllt, wenn Sie Kontaktlinsenkataloge über die LOOK4 Schnittstelle importieren (siehe auch [LOOK4 Optics | Schnittstelle, OPTIK](#)).

Feldname	Beschreibung
Suche	Suche nach Artikelvarianten.
Neu	Legt eine neue Artikelvariante an.
= Kopieren	Kopiert eine zuvor markierte Artikelvariante aus der Tabelle.
= Löschen	Löscht eine zuvor markierte Artikelvariante aus der Tabelle.
Beschreibung	Beschreibung der Artikelvariante, wie diese beim Hersteller bezeichnet wird.

Artikelvarianten | Stammdaten

Farbe	Auswahl der Herstellerfarbe. Diese muss, falls noch nicht vorhanden, angelegt werden. Dabei kann der Name der Farbe eingegeben werden oder über die Farbauswahl gewählt werden.
Größe	Eventuelle Größenangabe des Artikels.
Gültig ab/bis	Gültigkeitsdatum für die ausgewählte Artikelvariante.
Lieferstatus	Auswahl eines Lieferstatus (lieferbar, nicht lieferbar und vorübergehend nicht lieferbar).
Lieferbar ab	Das Datum kann nur für den Lieferstatus "vorübergehend nicht lieferbar" bearbeitet werden. AMPAREX warnt dann, wenn Sie diesen Artikel vor dem Datum bestellen.
Eigentümer	Wie kann der Artikel bestellt werden. Wird bei einem Bestellwunsch oder einer Bestellung eine Artikelvariante ausgewählt, wird der hinterlegte Eigentümer vorgeschlagen. Zusätzlich wird der Eigentümer beim Wareneingang vorbelegt.
Kommission sdauer	<p>Je Artikelvariante kann eine eigene Kommissionsdauer gewählt werden. Wird eine Variante neu angelegt, ist das Feld durch eine evtl. Kommissions-Vorgabe von der Firma vorbelegt und kann durch eine eigene Dauer überschrieben werden.</p> <p>Bei einer Einlagerung, mit dem Eigentümer 'Kommission', wird das Rückgabedatum entsprechend berechnet. Die Reihenfolge ergibt sich aus der Wertigkeit, d. h. wenn an einer Artikelvariante nichts hinterlegt ist, wird am Artikel geschaut, wenn auch dort keine Dauer hinterlegt ist, gilt die Kommissionsdauer, die an der Firma hinterlegt wurde. Die gleiche Reihenfolge gilt auch, wenn in mehreren Feldern eine Kommissionsdauer eingetragen wurde.</p> <p>Kommissionsdauer: <input type="text" value="28"/></p>
<input type="checkbox"/> Keine Komm ission sware	Angabe, ob der Artikel als Kommissionsware bestellt werden kann.
EAN/GTIN	Das Feld EAN/GTIN (European Article Number bzw. Global Trade Item Number) ermöglicht den Einsatz eines Barcode Scanners. Die Nummer muss einmalig hier eingetragen oder abgescannt werden und findet im Angebot bzw. der Kasse über die Schnellsuche seine Verwendung.
Bestellnum mer	Herstellerspezifische Bestellnummer. Diese wird bei einer Bestellung im Bestellschein mit angezeigt/übertragen.
Hersteller & AMPAREX Ident	Diese Felder nicht ändern, da diese für den Abgleich des Artikelkataloges der Hersteller bzw. von AMPAREX benötigt wird.

Dokumentation

Feldname	Beschreibung
Neu	Legt eine neue Dokumentation für diese Artikelvariante an.
= Löschen	Löscht eine zuvor markierte Dokumentation aus der Tabelle.
= Import	Importiert eine Dokumentation aus ihrem Dateisystem.
= Öffnen	Öffnet die (Web)-Adresse in Ihrem Standard-Internet-Browser (z. B. Firefox) bzw. Ihrem Standardanzeigeprogramm (z. B. Paint).
Typ	Auswahl, ob die Web-Adresse reine Informationen sind (Dokument) oder ein Grafik (Bild) ist.
Dokument	Wahlweise ein reines Dokument oder z. B. ein Link im Internet zu einer Dokumentation (Website oder PDF).
Bild	Wahlweise eine Grafik oder z. B. ein Link im Internet zu einem Bild.
Name	Kurzer Name/Beschreibung, welche Information sich hinter dem Bild bzw. dem Dokument steckt.
Web Adresse	Kopieren oder tragen Sie hier die entsprechende Web-Adresse zum Bild bzw. zum Dokument ein.

Siehe auch ...

- [LOOK4 Optics | Schnittstelle, OPTIK](#)