

Eingangsberechnung Detail | Lagerverwaltung

Detailansicht einer Eingangsberechnung, um in dieser eine Zahlung zu verbuchen bzw. Lieferscheine zur Abrechnung in eine neue Eingangsberechnung einzufügen.

Kunden

Mein AMPAREX

Terminplaner

Kasse

Lagerverwaltung

Artikelbestand

Bestellungen

Wareneingang

Warenausgang

Lieferungen

Eingangsberechnungen

Reklamationen

Inventur

Lagerbewegungen

Auswertungen

Abrechnung Kostenträger

Rechnungswesen

Rechnungskopf

Krektor: Phonak GmbH RE-Nr: 12398 Rechnungsdatum: 31.03.2024 Summe (Netto/Brutto): 12.790,00 13.885,30

Status: Neu angelegt Skonto: ☐ Bezahlte: 0,00 ☒ Eingangsdatum: 08.04.2024 RE-Betrag (Brutto): 0,00

Notizen:

Lieferungen | Zusätzliche Rechnungspositionen

Status	LS-Nr.	Versender	Empfänger	Typ	Summe	Lieferdatum	LS-Datum	MA
<input checked="" type="checkbox"/>	324212	Phonak GmbH	01 Stuttgart	Eingangsrechnung	5.280,00	06.10.2008	03.10.2008	ADM
<input checked="" type="checkbox"/>	5545533	Phonak GmbH	01 Stuttgart	Einlagerung	180,00	18.06.2008	04.06.2008	ADM
<input checked="" type="checkbox"/>	676353	Phonak GmbH	01 Stuttgart	Einlagerung	4.080,00	03.10.2008	01.10.2008	ADM

Status	Menge	Artikelname / Beschreibung	SNR	VST	Gesamtpreis	Geprüft am	Geprüft von	Lagerstatus	Eigentümer	Kostenstelle
<input checked="" type="checkbox"/>	1	Exelia SP	74	7%	650,00			Beim Kun..	Kunde	01 Stuttgart
<input checked="" type="checkbox"/>	1	Exelia SP	76	7%	650,00			Zurück	Lager G..	01 Stuttgart
<input checked="" type="checkbox"/>	1	Exelia SP	76	7%	650,00			Zurück	Lager	01 Stuttgart
<input checked="" type="checkbox"/>	1	Exelia SP	76	7%	650,00			Zurück	Lager	01 Stuttgart

1: Exelia SP VST: reduzierte Mehr- In Prozent: 7,00

Gesamt: 650,00 Einzel: 650,00 Kostenstelle: 01 Stuttgart Status: ☒

Notizen:

Lieferung

Löschen

Löschen

Abgleichen

Geprüft

Set

Alle





Löschen

Funktionsleiste

Suche

Speichern Drucken Neuladen Mehr

AMPAREX Fernwartung

Schaltfläche	Beschreibung						
	Wurden Daten in der Maske ergänzt, verändert oder gelöscht, werden damit die Änderungen in die Datenbank gespeichert.						
	Schlägt standardmäßig Dokumentvorlagen vom Typ 'Eingangsberechnungsübersicht' vor. Die Dokumentvorlagen können jederzeit angepasst werden (siehe auch Dokumentvorlagen (Stammdaten)). Es können auch eigene Dokumentvorlagen verwendet werden.						
	Wurden auf einem anderen Arbeitsplatz Daten geändert oder erfasst, können diese Daten nachgeladen werden, ohne die Maske neu aufzurufen.						
	Über das Mehrmenü stehen Ihnen folgende Befehle zur Verfügung: <table><thead><tr><th>Befehl</th><th>Beschreibung</th></tr></thead><tbody><tr><td>Nach Lieferschein suchen</td><td>Innerhalb der Eingangsberechnung kann nach einem Lieferschein per Lieferscheinnummer gesucht werden. Der gefundene Lieferschein wird dabei in der Tabelle 'Enthaltene Lieferungen' selektiert.</td></tr><tr><td>Nach Seriennumm er suchen</td><td>Innerhalb der Eingangsberechnung kann nach einer Seriennummer gesucht werden. Die gefundene Seriennummer bzw. der passende Eintrag wird in der Tabelle 'Rechnungspositionen der Lieferung' selektiert.</td></tr></tbody></table>	Befehl	Beschreibung	Nach Lieferschein suchen	Innerhalb der Eingangsberechnung kann nach einem Lieferschein per Lieferscheinnummer gesucht werden. Der gefundene Lieferschein wird dabei in der Tabelle 'Enthaltene Lieferungen' selektiert.	Nach Seriennumm er suchen	Innerhalb der Eingangsberechnung kann nach einer Seriennummer gesucht werden. Die gefundene Seriennummer bzw. der passende Eintrag wird in der Tabelle 'Rechnungspositionen der Lieferung' selektiert.
Befehl	Beschreibung						
Nach Lieferschein suchen	Innerhalb der Eingangsberechnung kann nach einem Lieferschein per Lieferscheinnummer gesucht werden. Der gefundene Lieferschein wird dabei in der Tabelle 'Enthaltene Lieferungen' selektiert.						
Nach Seriennumm er suchen	Innerhalb der Eingangsberechnung kann nach einer Seriennummer gesucht werden. Die gefundene Seriennummer bzw. der passende Eintrag wird in der Tabelle 'Rechnungspositionen der Lieferung' selektiert.						

Aufbau ...

- Rechnungskopf | Lagerverwaltung, Eingangsberechnungen
- Reiter 'Lieferungen' | Lagerverwaltung, Eingangsberechnungen
- Reiter 'Zusätzliche Rechnungspositionen' | Lagerverwaltung, Eingangsberechnungen