

Bestellwünsche | Lagerverwaltung

Bestellwünsche werden beim Kunden im Ausgabewizard eines Vorgangs bzw. per rechte Maustaste an der Artikelauswahl erstellt (z. B. Vorgang, Hörsysteme, Angebot etc.). Alternativ kann im zweiten Schritt 'Bestellwünsche' beim Hinzufügen einer Reservierung ein Bestellwunsch erfasst werden.




Ein Bestellwunsch kann die Grundlage einer Bestellung sein. Dabei können vom Besteller die Bestellwünsche erweitert und angepasst werden. Aus einem Bestellwunsch kann eine Bestellung mit dem Status 'Erstellt' angelegt werden. Dieser Bestellwunsch kann nach Bedarf angepasst werden. Wird beim Bestellwunsch ein Kunde angegeben, wird der Artikel beim Einlagern dem Kunden sofort mit Seriennummer zugewiesen.

Dialog

- [Dialog: Bestellwunsch | Lagerverwaltung](#)

Funktionsleiste



Schaltfläche	Beschreibung
	Wurden Daten in der Maske ergänzt, verändert oder gelöscht, werden damit die Änderungen in die Datenbank gespeichert.
	Schlägt standardmäßig Dokumentvorlagen vom Typ 'Bestellschein' vor. Die Dokumentvorlagen können jederzeit angepasst werden (siehe auch Dokumentvorlagen (Stammdaten)). Es können auch eigene Dokumentvorlagen verwendet werden.
	Wurden auf einem anderen Arbeitsplatz Daten geändert oder erfasst, können diese Daten nachgeladen werden, ohne die Maske neu aufzurufen.

Maskenbeschreibung

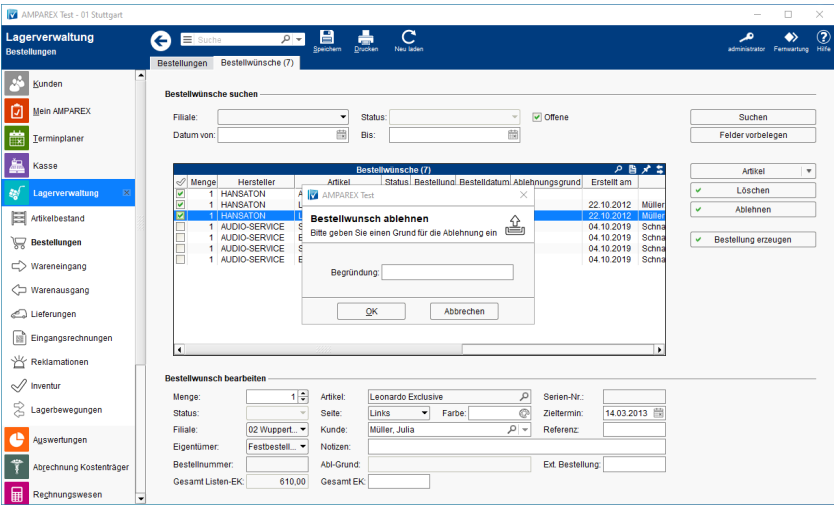
Bestellwünsche suchen

Schaltfläche	Beschreibung
Suchen	Über die daneben liegenden Suchparameter können Sie das Suchergebnis eingrenzen.
Felder vorbelegen	Löscht alle, eventuell zuvor gesetzten, vorhandenen Suchparameter.

Tabelle 'Bestellwünsche'

Schaltfläche	Beschreibung
--------------	--------------

Bestellwünsche | Lagerverwaltung

Neu	Erzeugt einen neuen Eintrag in der Tabelle. D. h. es wird ein leerer Bestellwunsch angelegt. In den Feldern unterhalb der Tabelle wird der Bestellwunsch komplettiert. Geben Sie dort alle, soweit bekannten, Angaben an und speichern Sie diese.
Löschen	Löscht den, in der Tabelle, selektierten Bestellwunsch.
Ablehnen	<p>Wurde ein Bestellwunsch durch eine andere Filiale angelegt, kann dieser Bestellwunsch (auch mehrere durch selektierte) mit einer Begründung abgelehnt werden.</p> 
Bestellung erzeugen	Wurden ein oder mehrere Bestellwünsche durch Anwender/Filiale erzeugt, können diese direkt in eine Bestellung mit dem Status 'Erstellt' umgewandelt werden. Diese erstellten Bestellungen können danach noch angepasst werden, bevor diese dann abschließend bestellt werden.