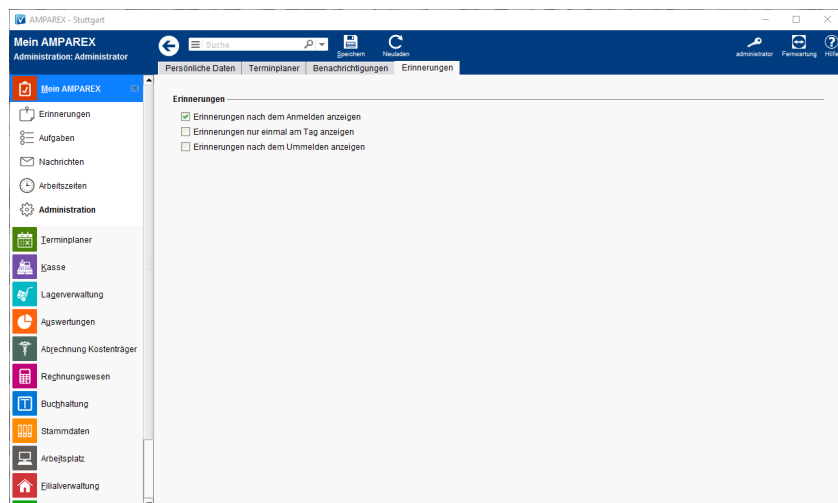




# Erinnerungseinstellungen | Mein AMPAREX

Möglichkeit zu steuern, wann und wie oft die Erinnerungen unter 'Mein AMPAREX' angezeigt werden soll. Eine globale Einstellung für das ganze Unternehmen wird unter 'Mein AMPAREX' eingestellt.



## Funktionsleiste



Schaltfläche	Name	Beschreibung
	Speichern	Wurden Daten in der Maske ergänzt, verändert oder gelöscht, werden damit die Änderungen in die Datenbank gespeichert.
	Neuladen	Wurden auf einem anderen Arbeitsplatz Arbeitszeitdaten geändert oder erfasst, können diese Daten nachgeladen werden ohne die Maske neu aufzurufen.

## Maskenbeschreibung

Feld	Beschreibung
<input type="checkbox"/> Erinnerungen nach dem Anmelden anzeigen	<ul style="list-style-type: none"><li>• <i>AMPAREX Anmeldung</i> Erinnerungen werden angezeigt.</li><li>• <i>Erneutes anmelden</i> Erinnerungen werden angezeigt.</li><li>• <i>Ummelden</i> Erinnerungen werden angezeigt.</li></ul>
<input type="checkbox"/> Erinnerungen nur einmal am Tag anzeigen	<ul style="list-style-type: none"><li>• <i>AMPAREX Anmeldung</i> Erinnerungen werden 1x am Tag angezeigt.</li><li>• <i>Erneutes anmelden</i> Erinnerungen werden nicht angezeigt.</li><li>• <i>Ummelden</i> Erinnerungen werden nicht angezeigt</li></ul>
<input type="checkbox"/> Erinnerungen nach dem Ummelden	<ul style="list-style-type: none"><li>• <i>AMPAREX Anmeldung</i> Erinnerungen werden 1x angezeigt.</li><li>• <i>Erneutes anmelden</i> Erinnerungen werden nicht angezeigt.</li><li>• <i>Ummelden</i> Erinnerungen werden angezeigt.</li></ul>