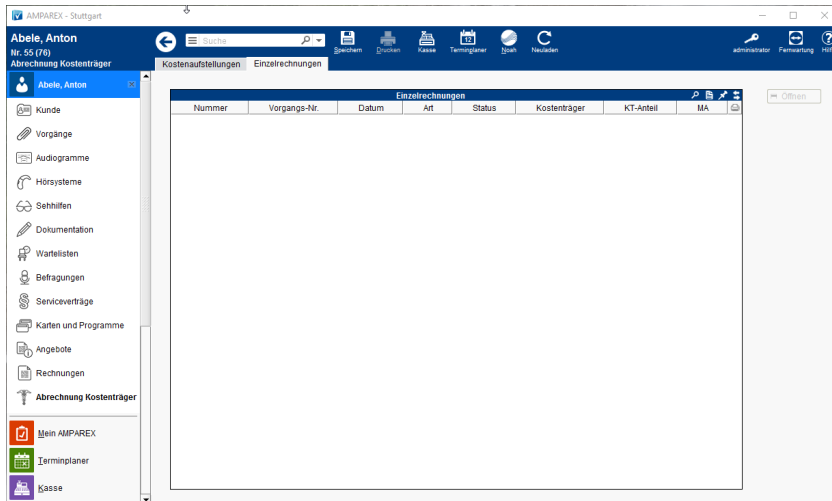


Einzelrechnungen (Kunde)

Anzeige aller Einzelrechnungen zum Kunden (wenn vorhanden).








Lösungen

- Die abgerechnete Kostenaufstellung taucht nicht in den Einzelrechnungen auf (Problemlösung)

Funktionsleiste



| Schaltfläche | Name | Beschreibung |
|---|--------------|--|
|  | Speichern | Wurden Daten in der Maske ergänzt, verändert oder gelöscht, werden damit die Änderungen in die Datenbank gespeichert. |
|  | Kasse | Der Kunde wird direkt mit in die Kasse 'übernommen' sodass für diesen direkt ein Barverkauf getätigt werden kann. Die Auswahl des Kunden entfällt dabei. |
|  | Terminplaner | AMPAREX wechselt in die erste Ansicht des Terminplaners. Wird ein Termin erstellt, ist der Kunde direkt ausgewählt. Die Auswahl des Kunden entfällt dabei. |
|  | Noah | Ist auf diesem Arbeitsplatz NOAH eingerichtet (Akustik), werden die Noah Daten des Kunden geöffnet und es kann z. B. eine Messung durchgeführt werden. |
|  | Neuladen | Wurden auf einem anderen Arbeitsplatz Arbeitszeitdaten geändert oder erfasst, können diese Daten nachgeladen werden, ohne die Maske neu aufzurufen. |

Maskenbeschreibung

Tabelle 'Einzelrechnungen'

| Schaltfläche | Beschreibung |
|--------------|---|
| = Öffnen | Öffnet die zuvor markierte Einzelrechnung des Kunden in der Detailansicht unter Abrechnung Kostenträger, um diese einzusehen oder um diese zu bearbeiten, um z. B. eine Zahlung zu buchen oder eine Bemerkung hinzuzufügen. |