

Kostenaufstellungen | Kunde

Liste aller Kostenvoranschläge und deren derzeitiger Status.






E-Learnings

- [Abrechnung Kostenträger | Kunde](#)

Arbeitsabläufe

- [Kostenaufstellung kann nicht angelegt werden | Arbeitsablauf](#)

Funktionsleiste

Schaltfläche	Name	Beschreibung
	Speichern	Wurden Daten in der Maske ergänzt, verändert oder gelöscht, werden damit die Änderungen in die Datenbank gespeichert.
	Kasse	Der Kunde wird direkt mit in die Kasse 'übernommen' sodass für diesen direkt ein Barverkauf getätigt werden kann. Die Auswahl des Kunden entfällt dabei.
	Terminplaner	AMPAREX wechselt in die erste Ansicht des Terminplaners. Wird ein Termin erstellt, ist der Kunde direkt ausgewählt. Die Auswahl des Kunden entfällt dabei.
	Noah	Ist auf diesem Arbeitsplatz NOAH eingerichtet (Akustik), werden die Noah Daten des Kunden geöffnet und es kann z. B. eine Messung durchgeführt werden.
	Neuladen	Wurden auf einem anderen Arbeitsplatz Arbeitszeitdaten geändert oder erfasst, können diese Daten nachgeladen werden, ohne die Maske neu aufzurufen.

Maskenbeschreibung

Tabelle 'Kostenaufstellungen'

Schaltfläche	Beschreibung
= KA öffnen	Öffnet die zuvor markierte Kostenaufstellung des Kunden, um diesen einzusehen und/oder um diesen zu bearbeiten.

Kostenaufstellungen | Kunde

= Vorgang öffnen	Öffnet den zugehörigen Vorgang zur ausgewählten Kostenaufstellung.
------------------	--