

# Angebot | Kunde

Diese Maske dient dem Bearbeiten eines einzelnen Angebotes. Sie können beliebig viele Angebote parallel öffnen. Für jedes Angebot wird hierbei ein separater Reiter geöffnet. Die Angebote selber werden aus einem Vorgang erstellt.

Zusätzliche Befehle werden über MEHR aus der Symbolleiste abgerufen.

Seite	Artikelname / Beschreibung	Menge	MwSt.	Gesamt	KT 1	KT 2	Zuzahl	Eigenanteil
Rechts	Pure 5px	1	7%	2.600,00	0,00	0,00	0,00	1.915,00
Rechts	Minireceiver 2.0 2 rechts M (CONNEXX)	1	19%	0,00	0,00	0,00	0,00	0,00
Rechts	Lifestyle Active-Optoplastik	1	7%	100,00	10,00	0,00	0,00	90,00
Rechts	Reparaturpauschale AOK 20150101	1	19%	125,00	125,00	0,00	0,00	0,00
Links	Pure 5px	1	7%	2.600,00	685,00	0,00	10,00	1.915,00
Links	Minireceiver 2.0 1 links P (CONNEXX)	1	7%	0,00	0,00	0,00	0,00	0,00
Links	Lifestyle Active-Optoplastik	1	7%	100,00	10,00	0,00	0,00	90,00
Links	Reparaturpauschale AOK 20150101	1	19%	125,00	125,00	0,00	0,00	0,00
Links	Abschlag 2. Hörgerät	1	7%	-153,00	-153,00	0,00	0,00	0,00

## E-Learnings

- [Angebote | Kunde](#)

## Arbeitsabläufe

- [Artikel im Set verkaufen | Arbeitsablauf, ohne Auswahl](#)
- [Finanzierung auswählen bzw. einrichten](#)
- [Artikelset 'verkaufen mit'](#)
- [Artikelskombinationen verkaufen | Arbeitsablauf, mit Auswahl](#)

## Problemlösung

- [Keine Kostenübernahme bei Berufsgenossenschaften](#)
- [Fehlender oder falscher Zuschlag bei CROS/Bicros Geräten](#)
- [Keine Kostenübernahme im Angebot](#)








## Übersicht

- [Kopfdaten | Angebot](#)
- [Zusammenfassung | Angebot](#)
- [Angebot abschliessen | Angebot](#)
- [Vorab Kostenträger Kostenvoranschlag und Kostenaufstellung | Angebot](#)
- [Abschlussdialog | Angebot](#)
- [Artikelpositionen | Angebot](#)
- [Rabattdialog | Angebot](#)
- [Artikel | Angebot](#)
- [Kunde und Kostenübernahme | Angebot](#)

## Funktionsleiste

Schaltfläche	Name	Beschreibung
--------------	------	--------------

# Angebot | Kunde

	Speichern	Wurden Daten in der Maske ergänzt, verändert oder gelöscht, werden damit die Änderungen in die Datenbank gespeichert.																
	Drucken	<p>Schlägt standardmäßig Dokumentvorlagen vom Typ 'Angebot' vor. Die Dokumentvorlagen können jederzeit angepasst werden (siehe auch <a href="#">Dokumentvorlagen (Stammdaten)</a>). Es können auch eigene Dokumentvorlagen verwendet werden.</p> <div><div></div><div><b>Hinweis</b> Die Auswahl einer Dokumentvorlage vom Typ 'Kunde Rechnung' bzw. 'Rechnung' ist nicht möglich, hierzu muss das Angebot zuerst abgeschlossen werden.</div></div> <div><div>AMPAREX</div><div><div></div><div>Die Druckvorlage "Rechnung" kann nicht für "Angebot Kunde" verwendet werden. Bitte das Angebot abschließen und die Rechnung verwenden.</div><div>OK</div></div></div>																
	Noah	Ist auf diesem Arbeitsplatz NOAH eingerichtet (Akustik), werden die Noah Daten des Kunden geöffnet und es kann z. B. eine Messung durchgeführt werden.																
	Neuladen	Wurden auf einem anderen Arbeitsplatz Arbeitszeitdaten geändert oder erfasst, können diese Daten nachgeladen werden, ohne die Maske neu aufzurufen.																
	Mehr	<p>Folgende Befehle stehen zur Auswahl:</p> <table><tr><th>Befehl</th><th>Beschreibung</th></tr><tr><td>Angebot beenden</td><td>Hier wird das geöffnete Angebot beendet (z. B. wenn der Kunde zwei Angebote hat und eines davon nicht mehr benötigt wird).</td></tr><tr><td>Bestellwunsch hinzufügen</td><td>Soll der im Angebot eingefügte Artikel bestellt werden, kann dieser Ihren Bestellwünschen hinzugefügt werden. Hierbei werden am Bestellwunsch sämtliche Kunden- und Vorgangsdaten eingetragen.</td></tr><tr><td>Gutscheine einlösen</td><td>Hat der Kunde ein Gutschein gekauft, kann dieser unter Eingabe der Gutscheinnummer in das Angebot in Abzug gebracht werden.</td></tr><tr><td>Info</td><td>Anzeige von Vertragsinformationen, welcher Vertrag, dem zugrunde liegendem Angebot, gezogen wird.</td></tr><tr><td>Programm ausführen</td><td>Wurde dem Kunden zuvor ein Programm hinzugefügt (verkauft oder manuell zugewiesen), kann dieses hierüber aktiviert werden.</td></tr><tr><td>Reparaturpauschale(n) anlegen</td><td>Manche Kasse genehmigen einen Kostenvoranschlag auch dann mit Reparaturpauschale, wenn gar keine vertragliche Regelung dafür vorliegt. Daher die Möglichkeit, diese Pauschale in das Angebot aufzunehmen. Nach dem Einfügen muss erneut eine Kostenaufstellung für die Kassenabrechnung erzeugt werden. Geben Sie den Betrag ein und kontrollieren, ob die Positionsnummer und das Tariffkennzeichen korrekt ist.</td></tr><tr><td>Zubehör nachladen</td><td>Wird Zubehör am Vorgang oder in den Hörsystemen erfasst, nach dem Sie ein Angebot erstellt haben, kann über diese Funktion das Zubehör in das Angebot nachgeladen werden.</td></tr></table>	Befehl	Beschreibung	Angebot beenden	Hier wird das geöffnete Angebot beendet (z. B. wenn der Kunde zwei Angebote hat und eines davon nicht mehr benötigt wird).	Bestellwunsch hinzufügen	Soll der im Angebot eingefügte Artikel bestellt werden, kann dieser Ihren Bestellwünschen hinzugefügt werden. Hierbei werden am Bestellwunsch sämtliche Kunden- und Vorgangsdaten eingetragen.	Gutscheine einlösen	Hat der Kunde ein Gutschein gekauft, kann dieser unter Eingabe der Gutscheinnummer in das Angebot in Abzug gebracht werden.	Info	Anzeige von Vertragsinformationen, welcher Vertrag, dem zugrunde liegendem Angebot, gezogen wird.	Programm ausführen	Wurde dem Kunden zuvor ein Programm hinzugefügt (verkauft oder manuell zugewiesen), kann dieses hierüber aktiviert werden.	Reparaturpauschale(n) anlegen	Manche Kasse genehmigen einen Kostenvoranschlag auch dann mit Reparaturpauschale, wenn gar keine vertragliche Regelung dafür vorliegt. Daher die Möglichkeit, diese Pauschale in das Angebot aufzunehmen. Nach dem Einfügen muss erneut eine Kostenaufstellung für die Kassenabrechnung erzeugt werden. Geben Sie den Betrag ein und kontrollieren, ob die Positionsnummer und das Tariffkennzeichen korrekt ist.	Zubehör nachladen	Wird Zubehör am Vorgang oder in den Hörsystemen erfasst, nach dem Sie ein Angebot erstellt haben, kann über diese Funktion das Zubehör in das Angebot nachgeladen werden.
Befehl	Beschreibung																	
Angebot beenden	Hier wird das geöffnete Angebot beendet (z. B. wenn der Kunde zwei Angebote hat und eines davon nicht mehr benötigt wird).																	
Bestellwunsch hinzufügen	Soll der im Angebot eingefügte Artikel bestellt werden, kann dieser Ihren Bestellwünschen hinzugefügt werden. Hierbei werden am Bestellwunsch sämtliche Kunden- und Vorgangsdaten eingetragen.																	
Gutscheine einlösen	Hat der Kunde ein Gutschein gekauft, kann dieser unter Eingabe der Gutscheinnummer in das Angebot in Abzug gebracht werden.																	
Info	Anzeige von Vertragsinformationen, welcher Vertrag, dem zugrunde liegendem Angebot, gezogen wird.																	
Programm ausführen	Wurde dem Kunden zuvor ein Programm hinzugefügt (verkauft oder manuell zugewiesen), kann dieses hierüber aktiviert werden.																	
Reparaturpauschale(n) anlegen	Manche Kasse genehmigen einen Kostenvoranschlag auch dann mit Reparaturpauschale, wenn gar keine vertragliche Regelung dafür vorliegt. Daher die Möglichkeit, diese Pauschale in das Angebot aufzunehmen. Nach dem Einfügen muss erneut eine Kostenaufstellung für die Kassenabrechnung erzeugt werden. Geben Sie den Betrag ein und kontrollieren, ob die Positionsnummer und das Tariffkennzeichen korrekt ist.																	
Zubehör nachladen	Wird Zubehör am Vorgang oder in den Hörsystemen erfasst, nach dem Sie ein Angebot erstellt haben, kann über diese Funktion das Zubehör in das Angebot nachgeladen werden.																	