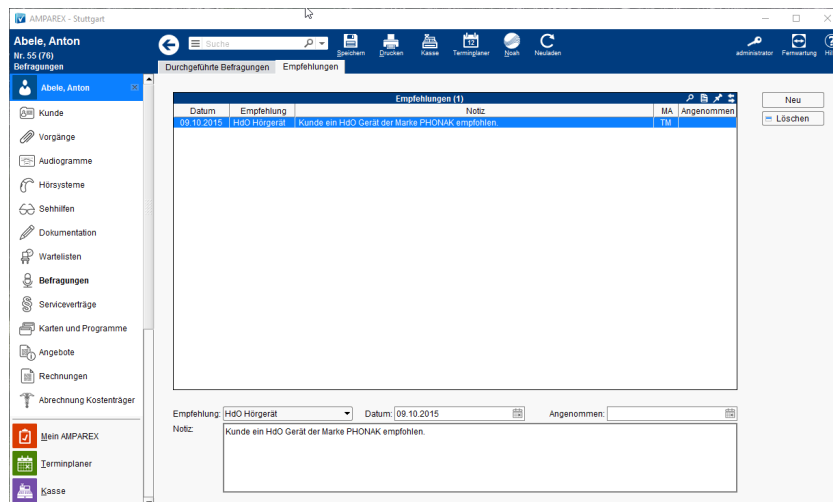








# Empfehlungen | Kunde

Wird nach einer Befragung eine Empfehlung an den Kunden ausgesprochen, kann diese als Information hinterlegt werden.



## Funktionsleiste

Schaltfläche	Name	Beschreibung
	Speichern	Wurden Daten in der Maske ergänzt, verändert oder gelöscht, werden damit die Änderungen in die Datenbank gespeichert.
	Drucken	Schlägt standardmäßig Dokumentvorlagen vom Typ 'Befragung' vor. Die Dokumentvorlagen können jederzeit angepasst werden (siehe auch <a href="#">Dokumentvorlagen (Stammdaten)</a> ). Es können auch eigene Dokumentvorlagen verwendet werden.
	Kasse	Der Kunde wird direkt mit in die Kasse 'übernommen' sodass für diesen direkt ein Barverkauf getätigt werden kann. Die Auswahl des Kunden entfällt dabei.
	Terminplaner	AMPAREX wechselt in die erste Ansicht des Terminplaners. Wird ein Termin erstellt, ist der Kunde direkt ausgewählt. Die Auswahl des Kunden entfällt dabei.
	Noah	Ist auf diesem Arbeitsplatz NOAH eingerichtet (Akustik), werden die Noah Daten des Kunden geöffnet und es kann z. B. eine Messung durchgeführt werden.
	Neuladen	Wurden auf einem anderen Arbeitsplatz Arbeitszeitdaten geändert oder erfasst, können diese Daten nachgeladen werden, ohne die Maske neu aufzurufen.

## Maskenbeschreibung


### Tabelle 'Empfehlungen'

Schaltfläche	Beschreibung
Neu	Erstellt einen neuen leeren Eintrag für die Dateneingabe einer Empfehlung.
= Löschen	Löscht den zuvor in der Tabelle markierten Eintrag.

### Empfehlung bearbeiten

Feld	Beschreibung
Empfehlung	Auswahl einer Eigenschaft, was der Anwender dem Kunden empfiehlt. Diese Eigenschaften können per rechter Maustaste 'Eigenschaft bearbeiten' geändert und erweitert werden.

# Empfehlungen | Kunde

Datum	Datum der Erstellung dieser Empfehlung (kann geändert werden).
Angenommen	Manuelle Eingabe, wenn der Kunde die ausgesprochene Empfehlung wahrgenommen hat. Dieses Datum muss per Hand eingetragen oder ausgewählt werden.
Notiz	<p>Allgemeine Notiz zu der Empfehlung.</p> <div> <b>Tipp</b> Über die rechte Maustaste können Sie definierte Textbausteine (Stammdaten Textbausteine) einfügen oder aber auch per rechter Maustaste Textbausteine erstellen.</div>

Siehe auch ...

- [Textbausteine | Stammdaten](#)