

Archivablage | Extras

Wird ein Kunde angelegt bzw. hat dieser noch keine Datenschutzerklärung, wird diese beim Anlegen des Kunden oder durch einen entsprechenden Vorgangsschritt im Vorgang ausgedruckt. Werden diese unterschriebenen Erklärungen nicht gleich wieder zum/ beim Kunden eingescannt bzw. wird nicht gleich die Zustimmung eingetragen, können diese gesammelt und zu einem späteren Zeitpunkt erfasst und geändert werden.



Hinweis



Die Zustimmung, welche Werbung vom Kunden erlaubt wird, muss dabei in der Kundenmaske bzw. im Vorgangsschritt zuvor angegeben werden.

Arbeitsabläufe

- [Datenschutzerklärungen ändern](#)



Funktionsleiste



Schaltfläche	Name	Beschreibung
	Speichern	Wurden Daten in der Maske ergänzt, verändert oder gelöscht, werden damit die Änderungen in die Datenbank gespeichert.
	Neuladen	Wurden auf einem anderen Arbeitsplatz Daten geändert oder erfasst, können diese Daten nachgeladen werden, ohne die Maske neu aufzurufen.

Maskenbeschreibung

Feld	Beschreibung
Einverständnis zur Datenspeicherung	Wählen Sie den neuen Status aus (Zustimmung oder Widerruf). Die eigentliche Änderung wird beim 'Speichern' mit einer entsprechenden Meldung durchgeführt.
Archivablagekürzel für Datenschutzerklärungen	Möglichkeit, ein eigenes Ablagekürzel einzutragen. Dieses wird angezeigt, wenn Sie in der Kundenmaske auf 'Werbung erlaubt' klicken. Das Kürzel ist 'optional' und soll lediglich den Ablageort in Ihrem Unternehmen darstellen (z. B. Regal 1, Fach 5).
Vorgangsnummer	Eingabe/ Scannen einer Vorgangsnummer.

+	<p>Per ENTER/ RETURN oder durch Klick auf dieses Symbol wird die (gescannte) Vorgangsnummer aus der Datenschutzerklärung/ Einverständniserklärung in die Liste aufgenommen.</p> <div data-bbox="391 205 1469 363"> Tipp Um eine manuelle Eingabe der Vorgangsnummer zu vermeiden, kann die eigentliche Vorgangsnummer als Barcode/ EAN-Code auf dem entsprechenden Dokument hinterlegt werden. Die entsprechende Schriftart erhalten Sie auf der AMPAREX Homepage (Download Druckvorlagen).</div>
-	<p>Entfernt den zuvor markierten Eintrag aus der Liste.</p> <div data-bbox="391 447 1469 579"> Hinweis Änderungen am Status der Datenschutzerklärung/ Einverständniserklärung erfolgt erst nach dem Aufruf des Vorgangs und auch erst dann, wenn gespeichert wird!</div>