

Adressen | Wartung

In dieser Maske können Sie globale Veränderungen an den Kundendaten vornehmen.

AMPAREX - 01 Stuttgart

Wartung

Adresspflege

Arbeitsplatz

Einzelverwaltung

Wartung

Artikelpflege

Glasspreislisten

Kostenträgerabgleich

Zertifikate

Fehlersuche

Noah

Dokumentvorlagen

Daten zusammenführen

Kundenbindung

Adresspflege

Sortimentsprogramme

Kunden anonymisieren

Extras

Brigwiser

Adressen

Kommentar

Eigenschaften

Externe Adressprüfung

Kunde auswählen

Kunden-Nr.: 1

Kunde ändern

Vorname: Else

Nachname: Kling

Geb. am: 17.10.1943

Datenschutz: ☒ Status: aktiv

Titel:

Anrede: Frau

Adressanrede:

Briefanrede:

Adresse ändern

Adressart: Wohnanschrift

Straße / PF: Prof. Willkomm Straße 11c

PLZ, Ort: 90212 | Römerstadt

Ortsteil:

Land: Deutschland

Telefon 1: 071146 90 91 33

Telefon 2: 0162555576576

Telefon 3:

Fax: 071146 90 91 59

E-Mail: email@domain.com

Web: www.example.com

Über dem Namen:

Anstelle des Namens:

Unter dem Namen:

Kommentar:

Vorschau: Frau
Else Kling
Prof. Willkomm Straße 11c
90212 Römerstadt

Arbeitsabläufe

- Kunden zur Adressprüfung exportieren

Funktionsleiste

Suche

Speichern

Drucken






Voriges

Nächstes


Neuladen

AMPAREX

Fernwartung

Schaltfläche	Name	Beschreibung
	Speichern	Wurden Daten in der Maske ergänzt, verändert oder gelöscht, werden damit die Änderungen in die Datenbank gespeichert.
	Drucken	Schlägt standardmäßig Dokumentvorlagen vom Typ 'Brief' vor. Die Dokumentvorlagen können jederzeit angepasst werden (siehe auch Dokumentvorlagen (Stammdaten)). Es können auch eigene Dokumentvorlagen verwendet werden.
	Voriges	Wechselt zum vorherigen Datensatz.
	Nächstes	Wechselt zum nächsten Datensatz.
	Neuladen	Wurden auf einem anderen Arbeitsplatz Daten geändert oder erfasst, können diese Daten nachgeladen werden, ohne die Maske neu aufzurufen.

Maskenbeschreibung

Feld	Beschreibung
Kunden-Nr.	Ist die Kundennummer bekannt, kann diese direkt eingegeben werden und mit der ENTER Taste bestätigt werden. Der Kunde wird geöffnet und kann direkt bearbeitet werden.
	Öffnet den Suchdialog zur Auswahl des gewünschten Kunden.