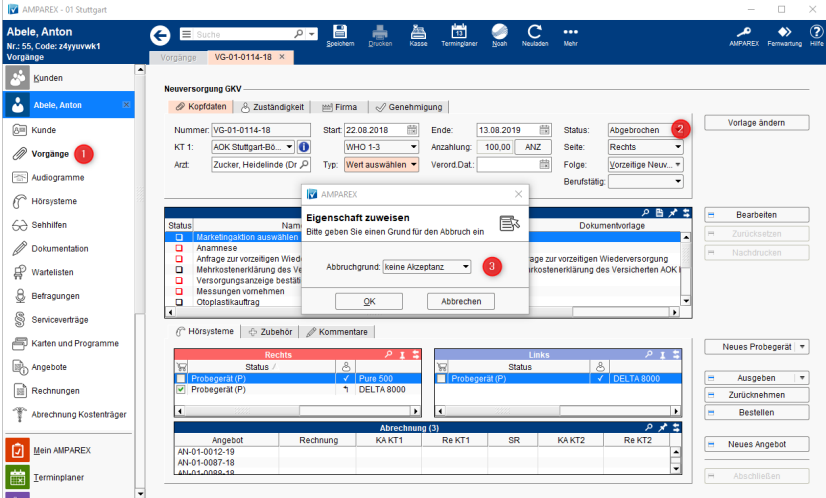
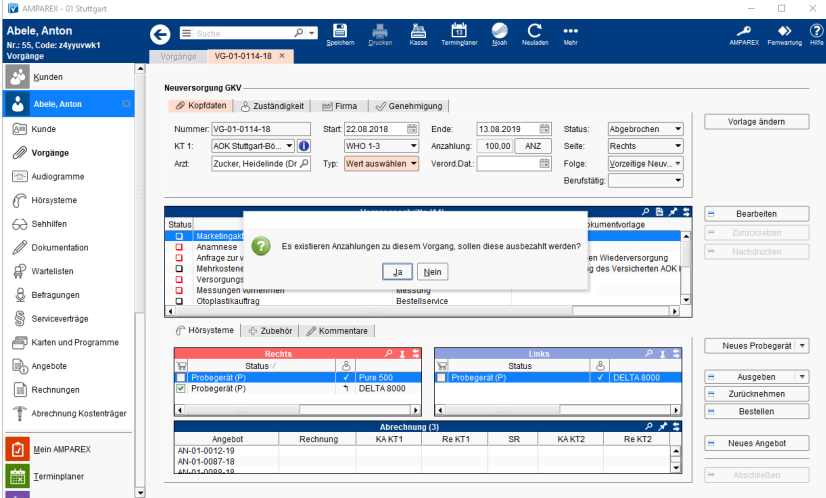
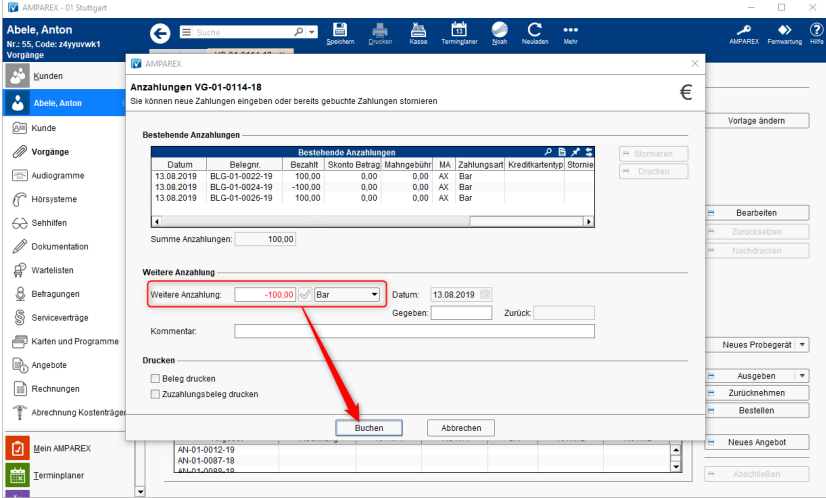


Vorgang mit einer Anzahlung abbrehen | Arbeitsablauf

Schritt für Schritt

Um einen Vorgang mit einer Anzahlung ab zu brechen, gehen Sie wie folgt vor:

	Beschreibung
	<ol style="list-style-type: none">(1) Öffnen Sie den Vorgang mit der Anzahlung.(2) Ändern Sie den Status manuell auf 'Abgebrochen'.(3) Wählen Sie einen Grund für den Abbruch aus.
	<ol style="list-style-type: none">(4) AMPAREX erkennt, dass es zu diesem Vorgang eine Anzahlung gibt und fragt, ob die Anzahlung ausbezahlt werden soll.
	<ol style="list-style-type: none">(5) Im nächsten Dialog wird der Zahlungsbetrag als negativer Betrag automatisch vorbelegt.(6) Dieser kann noch angepasst werden bzw. direkt gebucht werden.