

Artikel-Bundle | Stammdaten

Über den Reiter 'Artikel-Bundle' kann ein Artikel definiert werden, der aus mehreren Artikeln bestehen kann. Dies hat als Auswirkung, dass wenn dieser Bundle-Artikel bestellt, dass über AMPAREX der Bundle-Artikel bestellt wird, über den Wareneingang aber die Bestandteile, aus dem das Bundle besteht, eingelagert wird.

































Hinweis

Das Bundle ist ausschließlich für eine Bundle-Bestellung oder Bundle-Einlagerung.







Arbeitsabläufe

- [Stück und Päckchen \(Bundle\)](#)
- [Mehrere Artikel im Paket PHONAK | Arbeitsablauf, Einrichtung](#)
- [Mehrere Artikel im Paket STYLETTO | Arbeitsablauf, Einrichtung](#)
- [Mehrere Artikel im Paket PHONAK | Arbeitsablauf, Anwendung](#)

Funktionsleiste

| <div><div><div>Suche</div><div></div></div><div><div> Speichern</div><div> Anlegen</div><div> Auswahl</div><div> Voriges</div><div> Nächstes</div><div> Kopieren</div><div> Löschen</div><div> Neuladen</div><div> Mehr</div></div><div><div> AMPAREX</div><div> Fernwartung</div><div></div></div></div> | | | | | | | | | | | | | | | | | | | | | | | | | | | | | | | | |
|--|-------------|---|------------------|-------------|--|--|--|------|-------------|-------------|---------|-------------|----------------------|--|---|---------------|---------|----------------------|--|---|---------------|----------|-----------------------|--|---|---------------|----------|-----------------------|--|---|---------------|----------|
| Schaltfläche | Name | Beschreibung | | | | | | | | | | | | | | | | | | | | | | | | | | | | | | |
|  | Speichern | <p>Wurden Daten in der Maske ergänzt, verändert oder gelöscht, werden damit die Änderungen in die Datenbank gespeichert. Ist der Artikel mit der gleichen Positionsnummer, dem gleichen Namen oder der gleichen Artikelnummer in AMPAREX schon vorhanden, gibt AMPAREX einen entsprechenden Hinweis aus.</p> <div><div> ähnliche Artikel</div><div><div>Die folgenden ähnlichen Artikel (mit gleichem Name, Artikel-Nr. oder Pos-Nr.) existieren bereits. Möchten Sie wirklich fortfahren?:</div><table><tr><th colspan="5">ähnliche Artikel</th></tr><tr><th>Name</th><th>Artikel-Nr.</th><th>Zum Verkauf</th><th>Pos-Nr.</th><th>Artikel-Typ</th></tr><tr><td>Hörgerätebatterie 10</td><td></td><td></td><td>13.00.99.0999</td><td>Zubehör</td></tr><tr><td>Hörgerätebatterie 13</td><td></td><td></td><td>13.00.99.0999</td><td>Batterie</td></tr><tr><td>Hörgerätebatterie 312</td><td></td><td></td><td>13.00.99.0999</td><td>Batterie</td></tr><tr><td>Hörgerätebatterie 675</td><td></td><td></td><td>13.00.99.0999</td><td>Batterie</td></tr></table><div><div>Speichern</div><div>Abbrechen</div></div></div></div> | ähnliche Artikel | | | | | Name | Artikel-Nr. | Zum Verkauf | Pos-Nr. | Artikel-Typ | Hörgerätebatterie 10 | |  | 13.00.99.0999 | Zubehör | Hörgerätebatterie 13 | |  | 13.00.99.0999 | Batterie | Hörgerätebatterie 312 | |  | 13.00.99.0999 | Batterie | Hörgerätebatterie 675 | |  | 13.00.99.0999 | Batterie |
| ähnliche Artikel | | | | | | | | | | | | | | | | | | | | | | | | | | | | | | | | |
| Name | Artikel-Nr. | Zum Verkauf | Pos-Nr. | Artikel-Typ | | | | | | | | | | | | | | | | | | | | | | | | | | | | |
| Hörgerätebatterie 10 | |  | 13.00.99.0999 | Zubehör | | | | | | | | | | | | | | | | | | | | | | | | | | | | |
| Hörgerätebatterie 13 | |  | 13.00.99.0999 | Batterie | | | | | | | | | | | | | | | | | | | | | | | | | | | | |
| Hörgerätebatterie 312 | |  | 13.00.99.0999 | Batterie | | | | | | | | | | | | | | | | | | | | | | | | | | | | |
| Hörgerätebatterie 675 | |  | 13.00.99.0999 | Batterie | | | | | | | | | | | | | | | | | | | | | | | | | | | | |
|  | Anlegen | Legt einen neuen Artikel an (alle Eingabefelder sind leer). | | | | | | | | | | | | | | | | | | | | | | | | | | | | | | |
|  | Auswahl | Öffnet den Auswahldialog zum Suchen und Öffnen eines Artikels mit verschiedenen Suchparametern. | | | | | | | | | | | | | | | | | | | | | | | | | | | | | | |

Artikel-Bundle | Stammdaten

| | | |
|---|----------|--|
|  | Voriges | Wurden mehrere Artikel über den Suchdialog gefiltert und einer davon geöffnet, kann hiermit zum vorherigen Artikel gewechselt werden. |
|  | Nächstes | Wurden mehrere Artikel über den Suchdialog gefiltert und einer davon geöffnet, kann hiermit zum nächsten Artikel gewechselt werden. |
|  | Kopieren | Kopiert den gerade geöffneten Artikel. Zur Sicherheit, dass der Artikel nicht mit dem gleichen Namen gespeichert wird, bekommt der kopierte Artikel vor dem Artikelnamen den Zusatz 'Kopie von'. |
|  | Löschen | Löscht den gerade gewählten Artikel mit Rückfrage aus der Datenbank. Der Artikel kann danach nicht wieder hergestellt werden. |
|  | Neuladen | Wurden auf einem anderen Arbeitsplatz Daten geändert oder erfasst, können diese Daten nachgeladen werden, ohne die Maske neu aufzurufen. |
|  | Mehr | Über das Mehrmenü wird das Änderungsprotokoll aufgerufen. Hierüber werden alle Änderungen des gewählten Datensatzes protokolliert und angezeigt. |

Maskenbeschreibung

| Feld | Beschreibung |
|-------------------------------------|--------------|
| <input type="checkbox"/> Ist Bundle | |

Legen Sie hier die Aufteilung beim Einlagern fest

| Feld | Beschreibung |
|--------------|---|
| Neu | Über diese Schaltfläche fügen Sie dem ausgewählten (Bundle)-Artikel die in diesem Bundle enthaltenen Artikel hinzu. |
| = Löschen | Löscht einen zuvor in der Tabelle markierten Artikel aus dem Bundle. |
| Artikel | Auswahl mindestens eines Artikels, der in diesem Bundle enthalten ist - z. B. der zu bestellende Bundle-Artikel lautet 'Hörgerätebatterie 10 (Packung)' - als Artikel dazu wählt man den Verkaufsartikel z. B. 'Hörgerätebatterie 10' in der Menge 6. |
| Menge | Wie oft ist dieser Artikel im Bundle enthalten - d. h. im genannten Bsp. - es wird der Bundle 'Hörgerätebatterie 10 (Packung)' einmal bestellt. Wird diese Bestellung eingelagert, wird die Menge 6 eingelagert. |
| Prozent EK | Angabe als Zahl (in %). Diese gibt an, wenn es mehrere Artikel im Bundle gibt, wie hoch der prozentuale Anteil des EK-Preises, des gewählten Artikels im Bundle ist. Bei einem Artikel z. B. 100, bei zwei Artikeln z. B. je 50 oder der eine 40 und der andere 60 usw. |