

# Sonova Bestellung | Schnittstelle

Deutsche Bestellschnittstelle zu Sonova, dem Hersteller von Phonak-Geräten. Über die Schnittstelle kann eine direkte Bestellung von AMPAREX an Sonova durchgeführt werden. Mit der dabei generierten externen Bestellnummer (wird an der AMPAREX Bestellung automatisch hinterlegt) kann über das [Sonova Portal](#) die Bestellung eingesehen und ggf. auch erweitert werden.

Damit mit der Bestellung die richtige Kundennummer übermittelt werden kann, muss diese bei der Firma, für die die Schnittstelle eingerichtet wird, hinterlegt werden. Dies kann für alle Filialen gemacht werden, indem die Zentrale unter Stammdaten/Firma/Bestellung/Lieferung je Filiale die Kundennummer hinterlegt.



## Hinweis

Für die Verwendung der Sonova Bestellschnittstelle ist der Sonova Artikelkatalog zwingend notwendig. Für die Einrichtung melden Sie sich bitte bei unserem AMPAREX Support!

## Schnittstellen suchen

Feld	Beschreibung
<input type="checkbox"/> Mit Arbeitsplatz Einstellungen	Zeigt nur über Arbeitsplatz Einstellungen konfigurierte Schnittstellen an (siehe auch <a href="#">Schnittstellen   Arbeitsplatz</a> ).


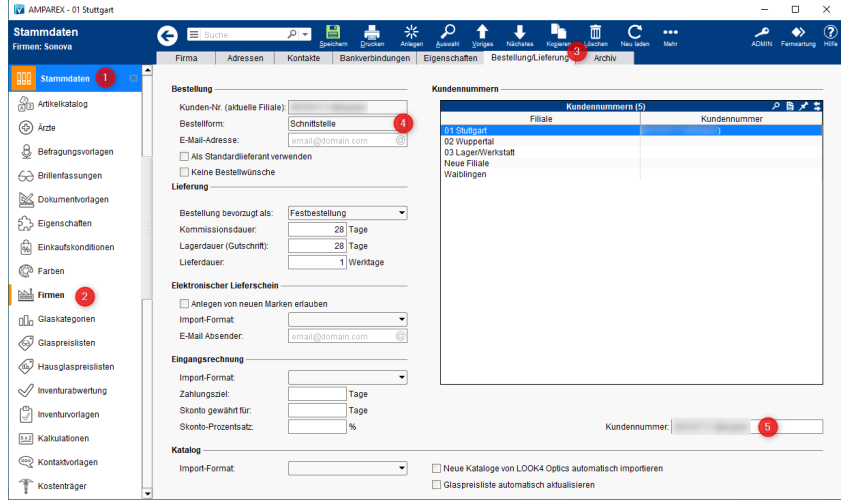


## Konfiguration

Feld	Beschreibung
Filiale	Sie können über den Punkt Filiale den Service so einschränken, dass nur eine Filiale diesen Service nutzen darf - ist keine ausgewählt, darf jede Filiale den Service nutzen.
Rechner	Mit der oben genannten Option 'Mit Arbeitsplatz Einstellungen' wird der Name des Arbeitsplatzrechners angezeigt, wenn die Schnittstelle über die Arbeitsplatz Einstellungen an einem gewünschten Computer eingerichtet wurde (siehe auch <a href="#">Schnittstellen   Arbeitsplatz</a> ). Wird die Schnittstelle über die Filialverwaltung eingerichtet, darf jeder Computer der Filialkette die Schnittstelle nutzen.
Verwendung	<input checked="" type="checkbox"/> Clientseitig
Start	Angabe eines Startdatums, ab wann die Schnittstelle in AMPAREX automatisch freigeben werden soll. Bleibt das Feld leer, ist die Schnittstelle sofort einsatzbereit.

## Details

Feld	Beschreibung
------	--------------

# Sonova Bestellung | Schnittstelle

Firma	<p>z. B. Sonova</p> <div> <b>Hinweis</b></div> <p>Aktivieren Sie bei der Firma die Bestellform 'Schnittstelle' (siehe auch <a href="#">Bestellung, Lieferung   Stammdaten, Firmen</a>) und tragen Sie zusätzlich Ihre Kundennummer von Sonova an der Firma in den AMPAREX Stammdaten mit ein.</p> 
Benutzer	Wird Ihnen mitgeteilt.
Passwort	<div> <b>Info</b></div> <p>Bei Rückfragen wenden Sie sich bitte direkt an <a href="mailto:eCommerce.de@sonova.com">eCommerce.de@sonova.com</a>.</p> <div> <b>Hinweis</b></div> <p>Mit der Filialkettenoption 'Administratoren dürfen gesetzte Passwörter einsehen' (siehe auch <a href="#">Sicherheit   Filialverwaltung</a>), wird das Passwortfeld, wenn es in einer Schnittstelle vorhanden ist, um eine Funktion erweitert. D. h. wenn ein Benutzer aus der 'Administratoren-Gruppe' angemeldet ist, kann sich dieser das Passwort an einer Schnittstelle anzeigen lassen. Dazu muss der Benutzer auf das 'Auge' im Feld klicken und zur Sicherheit sein Benutzerpasswort in einem Dialog eingeben. Danach wird das Passwort an der Schnittstelle angezeigt.</p>

## Weiter Konfigurationsmöglichkeiten

Über das Anlegen einer Eigenschaft in den Stammdaten 'SonovaOrder' gibt es noch weitere Konfigurationsmöglichkeiten. Die Eigenschaften müssen manuell angelegt und der Firma Sonova zugewiesen werden.

Erlaubte Ausprägungen sind:

Kürzel	Beschreibung
useShipToAsSoldTo	Wenn zugewiesen, wird immer der Empfänger auch als Rechnungsempfänger übermittelt.

Siehe auch ...

- [Sonstige Bestellung | Schnittstellen](#)