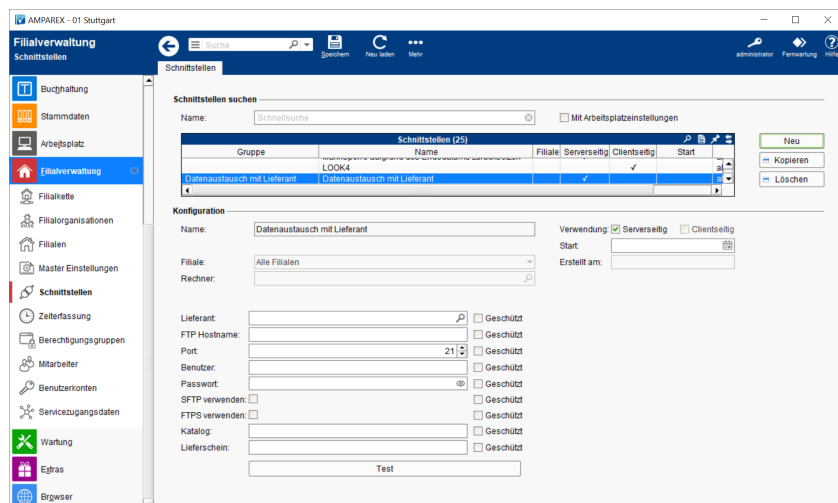


Datenaustausch mit Lieferant | Schnittstelle

Diese Schnittstelle dient zum Datenaustausch zwischen Lieferant und Anwender, indem Dateien von einem FTP-Server heruntergeladen oder hochgeladen werden (Artikelkataloge und Lieferscheine).



Folgende Daten können ausgetauscht werden:

| | Beschreibung |
|------------------------------------|---|
| Daten, die empfangen werden können | <ul style="list-style-type: none"> • Optik-Kataloge • elektronische Lieferscheine |
| Daten, die abgegeben werden können | <ul style="list-style-type: none"> • Bestellungen (nur Opticland) |

Nachdem Daten vom FTP-Server erfolgreich heruntergeladen und in AMPAREX importiert wurden, werden die Dateien auf dem FTP-Server gelöscht.

Schnittstellen suchen

| Feld | Beschreibung |
|--|---|
| <input type="checkbox"/> Mit Arbeitsplatzeinstellungen | Zeigt nur über Arbeitsplatzeinstellungen konfigurierte Schnittstellen an (siehe auch Schnittstellen Arbeitsplatz). |



Konfiguration

| Feld | Beschreibung |
|------------|--|
| Filiale | Sie können über den Punkt Filiale den Service so einschränken, dass nur eine Filiale diesen Service nutzen darf - ist keine ausgewählt, darf jede Filiale den Service nutzen. |
| Rechner | Mit der oben genannten Option 'Mit Arbeitsplatzeinstellungen' wird der Name des Arbeitsplatzrechners angezeigt, wenn die Schnittstelle über die Arbeitsplatzeinstellungen an einem gewünschten Computer eingerichtet wurde (siehe auch Schnittstellen Arbeitsplatz). Wird die Schnittstelle über die Filialverwaltung eingerichtet, darf jeder Computer der Filialkette die Schnittstelle nutzen. |
| Verwendung | <input checked="" type="checkbox"/> Serverseitig |
| Start | Angabe eines Startdatums, ab wann die Schnittstelle in AMPAREX automatisch freigeben werden soll. Bleibt das Feld leer, ist die Schnittstelle sofort einsatzbereit. |

Details

| Feld | Beschreibung |
|------|--------------|
|------|--------------|

Datenaustausch mit Lieferant | Schnittstelle

| | |
|----------------|--|
| Lieferant | |
| FTP Hostname | |
| Benutzer | |
| Passwort | <div> Hinweis Mit der Filialkettenoption 'Administratoren dürfen gesetzte Passwörter einsehen' (siehe auch Sicherheit Filialverwaltung), wird das Passwortfeld, wenn es in einer Schnittstelle vorhanden ist, um eine Funktion erweitert. D. h. wenn ein Benutzer aus der 'Administratoren-Gruppe' angemeldet ist, kann sich dieser das Passwort an einer Schnittstelle anzeigen lassen. Dazu muss der Benutzer auf das 'Auge' im Feld klicken und zur Sicherheit sein Benutzerpasswort in einem Dialog eingeben. Danach wird das Passwort an der Schnittstelle angezeigt.</div> |
| SFTP verwenden | Verschlüsselung |
| FTPS verwenden | Verschlüsselung |
| Katalog | Die Felder 'Katalog' und 'Lieferschein' sind dafür da, Ordner im Dateisystem des Arbeitsplatzes anzugeben, in denen die Dateien liegen. |
| Lieferschein | <ul style="list-style-type: none">• Ist das Feld leer, bedeutet dies, dass es so eine Art von Datei nicht gibt• Schreibt man '/' rein, dann bedeutet dies, dass diese Art von Dateien im Root-Verzeichnis liegen• Schreibt man z. B. 'Lieferschein', dann bedeutet dies, dass die Dateien direkt im Ordner 'Lieferschein' liegen <div> Hinweis In den Feldern 'Katalog' und 'Lieferschein' darf nicht dasselbe drinnen stehen.</div> |

Siehe auch ...

- [Datenaustausch mit Lieferant | Schnittstellen](#)