

Komplettbrille | Arbeitsablauf, Optik

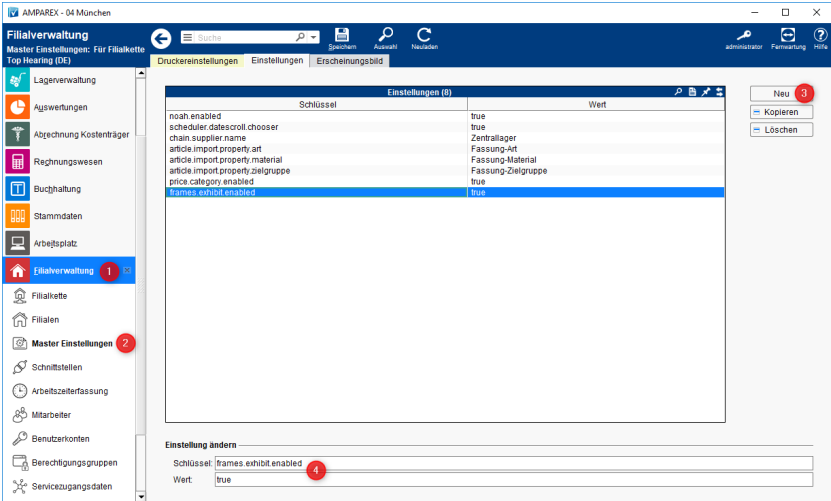
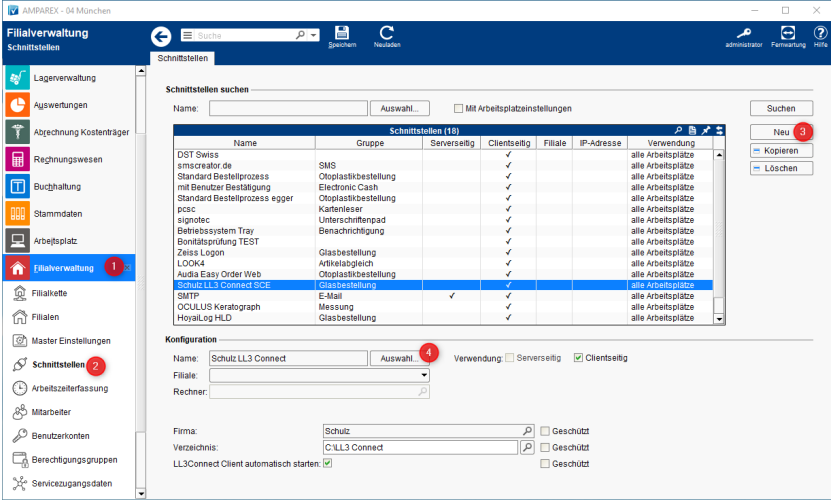
Schritt für Schritt

Wird eine Fassung aus dem Fassungslager in einen als Komplettbrille markierten Brillenauftrag eingegeben, so bleibt die ursprüngliche Fassung im eigenen Fassungslager. Für die dem Brillenauftrag zugeordnete Brillenfassung wird eine neue Lagernummer generiert, es sei denn, es existiert in den Artikelstammdaten eine entsprechende Variante mit einer genauen Vorgabe für die Lagernummer.



Hinweis

Die Bestellung einer Komplettbrille ist derzeit noch auf einen einzigen Hersteller (Schulz) beschränkt. Daher ist diese Funktion auch nicht für jeden Anwender sichtbar. Nachfolgende Schritt für Schritt Einstellungen beziehen sich auf den Hersteller 'Schulz'.

Art	Ablauf/Einstellungen								
	<p>(a) In der Filialverwaltung Mastereinstellungen Reiter 'Einstellungen', muss ein neuer Eintrag erfolgen:</p> <table border="1"><thead><tr><th>Schlüssel</th><th>frames.exhibit.always</th></tr></thead><tbody><tr><td>Wert</td><td>true</td></tr></tbody></table> <p>Dadurch wird die 'Komplettbrillen' Checkbox in jedem neuen Vorgang angezeigt und ist Standard angehakt.</p> <p>Wird dagegen folgender Eintrag gesetzt:</p> <table border="1"><thead><tr><th>Schlüssel</th><th>frames.exhibit.enabled</th></tr></thead><tbody><tr><td>Wert</td><td>true</td></tr></tbody></table> <p>Die Checkbox Komplettbrillen wird in jedem neuen Vorgang angezeigt und ist standardmäßig NICHT angehakt. Im Vorgang kann die Checkbox Komplettbrille an- und ausgeschaltet werden.</p>	Schlüssel	frames.exhibit.always	Wert	true	Schlüssel	frames.exhibit.enabled	Wert	true
Schlüssel	frames.exhibit.always								
Wert	true								
Schlüssel	frames.exhibit.enabled								
Wert	true								
	<p>(b) In der Filialverwaltung muss die Schnittstelle 'Schulz LL3 Connect' eingerichtet werden.</p> <p>(c) Ferner muss dazu die LL3 Connect Software installiert und mit den entsprechenden Zugangsdaten (erhältlich über die Firma Schulz) konfiguriert werden.</p> <p>(d) Abschließend dazu kontrollieren Sie in Ihrem Dateisystem, dass der Ordner 'Import' im Standardinstallationsverzeichnis von LL3 Concet vorhanden ist (C:\LL3 Connect\Import).</p>								

Komplettbrille | Arbeitsablauf, Optik

Stammdaten
Brillenfassungen: Brillenfassung

Artikelvarianten

Lagernummer	Farbcode	Größe	Gültig ab	Gültig bis	Bestellnummer	Lieferstatus	Lieferbar ab	EK-Preis	VK-Preis	Nachbestellung
0815	4711	47/11			47110815	lieferbar		50.00	150.00	

Lagernummer: 0815 Farbcode: 4711 Größe: 47/11 Farbe: aqua (56)

Gültig ab: Gültig bis: EK-Preis: 50.00 VK-Preis: 150.00 Lieferstatus: lieferbar

Beschreibung: aqua (56)

EAN/GTIN: Bestellnummer: 47110815 Hersteller-Ident: AMPAREX-Ident:

Dokumentation

Typ: Name: Web Adresse: Dokumentname:

(e) In den Stammdaten Brillenfassungen (Fassung wählen oder neu anlegen) im Reiter 'Artikelvarianten', muss mindestens ein Brillenfassungsartikel mit einer Artikelvariante vorhanden sein. Die Artikelvariante benötigt eine Bestellnummer und die Variante muss bestellbar sein.

(d) Varianten in den Stammdaten können entweder von Hand angelegt oder über die Wartung im Bereich 'Optik Kataloge' importiert werden.

(e) Hierfür stehen verschiedene Import-Formate zur Verfügung.

(f) Eine Variante in den Stammdaten und eine Fassung im Lager werden über den identischen Artikel, sowie identische Farbe und Größe bestimmt.

Wolf, Henning
Nr. 85 (78)
PD 1.0/1.0

Basissdaten

Nummer: VG-04-0022-18 Erstellt am: 15.02.2018 Vorgangsschritte:

Typ: Fremdbille Verkäufer: Administrator Kostenträger: Kein Kostenträger gewählt

Status: Offen Verordner: Administrator Termin: Reklamation:

Glaswerte

Rechts	Sph	Zyl	Achse	Add	Preis. 1	Bas. 1	Preis. 2	Bas. 2	PD	Bfo-Nth	Y-Höhe	Vsc	Vcc	HSA
Rechts	+1.00	+1.00	1	1.00	1.00	1	1.00	1	1.00		1.00	1.00	1.00	1.0
Links	+1.00	+1.00	1	1.00	1.00	1	1.00	1	1.00		1.00	1.00	1.00	1.0

Fassung

Lagerm.: 0815 Marke: Schutz Farbe: 4711 Größe: 47/11

Angebot: AN-04-0005-18

Gesamtpreis: 571.00

(g) Beim Kunden im Brillenauftrag muss die Option 'Komplettbrille' aktiviert sein.

Wolf, Henning
Nr. 85 (78)
PD 1.0/1.0

Basissdaten

Nummer: VG-04-0022-18 Erstellt am: 15.02.2018 Vorgangsschritte:

Typ: Fremdbille Verkäufer: Administrator Kostenträger: Kein Kostenträger gewählt

Status: Offen Verordner: Administrator Termin: Reklamation:

Glaswerte

Rechts	Sph	Zyl	Achse	Add	Preis. 1	Bas. 1	Preis. 2	Bas. 2	PD	Bfo-Nth	Y-Höhe	Vsc	Vcc	HSA
Rechts	+1.00	+1.00	1	1.00	1.00	1	1.00	1	1.00		1.00	1.00	1.00	1.0
Links	+1.00	+1.00	1	1.00	1.00	1	1.00	1	1.00		1.00	1.00	1.00	1.0

Fassung

Lagerm.: 0815 Marke: Schutz Farbe: 4711 Größe: 47/11

Angebot: AN-04-0005-18

Gesamtpreis: 571.00

(h) Wird eine Fassung im Brillenauftrag eingegeben (Eingabe einer Lagernummer) zu der entweder keine Variante existiert oder keine Bestellnummer hinterlegt ist, erscheint ein entsprechender Hinweis, dass diese Fassung nicht als Komplettbrille bestellt werden kann, weil keine Bestellnummer hinterlegt ist.

(i) Die gewählte Fassung wird dann dem Kunden zugeordnet und die Option 'Komplettbrille' im Brillenauftrag wird entfernt.

Komplettbrille | Arbeitsablauf, Optik

(j) Kann eine Komplettbrille bestellt werden (Voraussetzungen sind erfüllt), wird im Brillenauftrag selbst lediglich eine Kopie der ursprünglich ausgewählten Fassung angezeigt.

(k) Die Kopie ist im Lager zunächst unsichtbar.

(l) Die eigentliche Fassung geht zurück an das Lager.

(m) Jetzt werden die Gläser ausgewählt.

(n) Bei der Glasbestellung wird die Information der Fassung mit an den Glashersteller übertragen.

(o) Dabei wird die Bestellsoftware (im Bsp. der Fa. Schulz) geöffnet und der Auftrag übermittelt).

(p) Bei den Bestellungen selber taucht die Fassung jedoch nicht weiter auf.



Hinweis

Die fertige Brille wird - wenn sie vom Glashersteller geliefert wird - auch nicht weiter eingelagert. Die offene Glasbestellung kann eingelagert werden oder auch nicht, das bleibt dem Anwender überlassen. Der Mehrwert des Einlagerns besteht lediglich darin, dass der Wareneingang dokumentiert wird.

Mit Abschluss des Brillenauftrags ändert die kopierte Fassung dann ihren Status im Lager. Die Fassung ist von nun an im Lager sichtbar, wenn man auch nach Fassungen beim Kunden sucht.





In den Lagerbewegungen ist so eine Kopie daran zu erkennen, dass die Lagernummer und die laufende Nummer nicht übereinstimmen. Die Lagernummer der Kopie wurde noch vom eigentlichen Ausstellungsstück kopiert, wohingegen die laufende Nummer in dem Moment als die Fassung im Brillenauftrag eingegeben wurde neu vergeben wurde.

Ausnahme (Lagerfassung verglasen)

Für Systeme, die ausschließlich für Komplettbrille konfiguriert sind, ist die Verglasung einer Lagerfassung die Ausnahme. Lagerfassungen werden nur dann verglast, wenn keine Komplettbrille zur gewählten Fassung lieferbar ist. In diesem Fall muss die Lagerfassung an den (Glas-) Lieferanten geschickt werden, dieser verglast und liefert dann die Brille.

#	Art	Ablauf
	Vorbedingung	Die gewählte Fassungsvariante ist nicht (mehr) lieferbar und der Lieferstatus ist in den Stammdaten der Fassungsvariante entsprechend gesetzt.

Komplettbrille | Arbeitsablauf, Optik

	Anwen der	Auswahl der Brillenfassung (nicht lieferbare Variante) im Brillenauftrag des Kunden.
	System	AMPAREX meldet, 'Fassung nicht lieferbar ... muss eingeschickt werden'.
	Anwen der	Der Anwender bestätigt diese Meldung.
	Anwen der	Der Anwender druckt einen Lieferschein für die Fassung und sendet Brille an Lieferanten. Dabei muss die Druckvorlage (Lieferschein) muss in AMPAREX vorhanden und im Vorgang abrufbar sein.

Siehe auch ...

- [Glaskategorie verwenden | Arbeitsablauf](#)
- [Hausglaspreisliste anwenden | Arbeitsablauf](#)
- [Komplettbrille | Arbeitsablauf, Optik](#)
- [Messdaten der Hornhaut vom OCULUS Keratograph importieren | Arbeitsablauf](#)
- [Resultierendes Prisma ausdrucken | Arbeitsablauf, Optik](#)
- [Über elina Kontaktlinsen Abo erstellen | Arbeitsablauf](#)
- [Verkauf einer Brille | Arbeitsablauf, Optik](#)