










Fassungen direkt | Stammdaten

Über diesen Typ wird bei einem Sortiment vom Typ 'Fassungen' direkt eine Liste von Brillenfassungen (Varianten) definiert, welche über die Lagerverwaltung automatisch bestellt werden sollen.

Funktionsleiste



Schaltfläche	Name	Beschreibung
	Speichern	Wurden Daten in der Maske ergänzt, verändert oder gelöscht, werden damit die Änderungen in die Datenbank gespeichert.
	Anlegen	Legt ein neues Sortiment an (alle Eingabefelder sind leer).
	Auswahl	Öffnet den Auswahldialog zum Suchen und Öffnen eines Sortiments mit verschiedenen Suchparametern.
	Voriges	Wurden mehrere Sortimente über den Suchdialog gefiltert und eine davon geöffnet, kann hiermit zum vorherigen Sortiment gewechselt werden.
	Nächstes	Wurden mehrere Sortimente über den Suchdialog gefiltert und eine davon geöffnet, kann hiermit zum nächsten Sortiment gewechselt werden.
	Kopieren	Kopiert das gerade geöffnete Sortiment. Zur Sicherheit, dass das Sortiment nicht mit dem gleichen Namen gespeichert wird, bekommt das kopierte Sortiment vor dem Namen den Zusatz 'Kopie von'.
	Löschen	Löscht das gerade gewählte Sortiment mit Rückfrage aus der Datenbank. Das Sortiment kann danach nicht wieder hergestellt werden.
	Neu laden	Wurden auf einem anderen Arbeitsplatz Daten geändert oder erfasst, können diese Daten nachgeladen werden, ohne die Maske neu aufzurufen.
	Mehr	Über das Mehr-Menü wird das Änderungsprotokoll aufgerufen. Hierüber werden alle Änderungen des gewählten Datensatzes protokolliert und angezeigt.

Weitere Reiter ...

- [Filialzuordnung Sortiment | Stammdaten](#)
- [Artikelzuordnung Sortiment | Stammdaten](#)

Maskenbeschreibung

Fassungen direkt | Stammdaten

Feld	Beschreibung
Name	Gibt den Namen des Sortimentes an, wie dieses in den Stammdaten bzw. beim Bestellen zur Auswahl angezeigt wird.
Beschreibung	Erweiterte Beschreibung zum Sortiment.
Typ	Zeigt an, um welchen Sortimentstyp es sich beim gewählten Sortiment handelt. Passende Fassungsvarianten werden über den Reiter 'Artikelzuordnung' hinzugefügt.
<input type="checkbox"/> Für Bestellungen	<p>Eine Bestellung mit den Fassungen aus dem Sortiment dieses Typs wird nur erzeugt, wenn das Sortiment für die Bestellung freigegeben wurde (siehe auch Bestellung Lagerverwaltung).</p> <p>Der Lagerbestand an Fassungen wird für die Filialen, denen das Sortiment zugeordnet wurde, gegen die im Sortiment definierten Fassungen geprüft. Alle Fassungen des Sortiments, die keinen Lagerbestand (nur Status 'im Lager' und 'in Transfer') haben, werden ermittelt. (Fassungen, die in einem Brillenauftrag gebunden sind, haben den Status 'beim Kunden' und zählen somit nicht als Bestand). Des Weiteren werden offene Bestellungen (nur Status 'Angefordert', 'Versandt', 'Bestellt', 'Teilweise geliefert') mit Bestellpositionen (nur Status 'Angefordert', 'Bestellt') berücksichtigt. Für eine bereits bestellte Fassung wird also nicht noch einmal eine Bestellung erzeugt.</p> <p>Für die Fassungen, für die ein Bedarf ermittelt wurde, werden Bestellungen erzeugt.</p> <div> Hinweis Bestellungen aus Sortimenten kann nur die Zentralen der Optiker bzw. das Zentrallager erstellen. Dies wiederum aber nur, wenn die Filialkettenoption 'Fassungsbestellungen dürfen angelegt werden' gesetzt ist (siehe auch Lagerverwaltung Filialverwaltung).</div>

Siehe auch ...

- [Sortimente - Grundlagen & Voraussetzungen \(Optik\)](#)
- [Lagerverwaltung](#) | [Filialverwaltung](#)
- [Bestellung](#) | [Lagerverwaltung](#)