

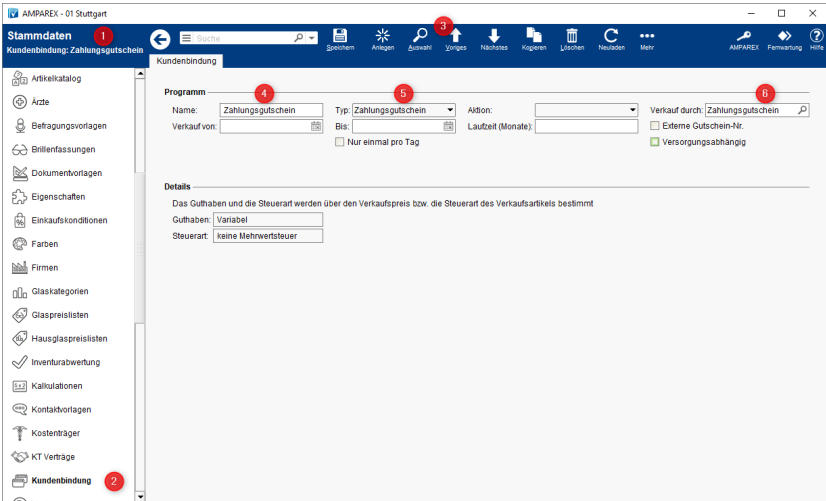



# Gutscheinprogramm für Zahlungsgutscheine | Arbeitsablauf, Gutscheine einrichten

## Schritt für Schritt

### Gutscheinprogramm

Jetzt wird das eigentliche Gutscheinprogramm eingerichtet. Dieses enthält die Logiken des Zahlungsgutscheins (Gutscheinnummer, Gutschein zum Kunden buchen, Gutschein einlösen etc.).

Gehen Sie dazu wie folgt vor:

	Beschreibung
	<p><b>Beschreibung</b></p> <ol style="list-style-type: none"><li>1. Wechseln Sie in die Stammdaten in AMPAREX.</li><li>2. Rufen Sie den Bereich 'Kundenbindung' auf.</li><li>3. Lassen Sie sich alle Kundenbindungsprogramme anzeigen. Ist der Zahlungsgutschein noch nicht dabei, legen Sie ein neues Kundenbindungsprogramm an oder rufen Sie diesen auf, um Anpassungen vorzunehmen.</li><li>4. Im Feld 'Name' geben Sie den Namen z. B. Zahlungsgutschein ein (der Name des Programms wie diese unter Stammdaten Kundenbindung wiederzufinden ist, falls Sie das Gutscheinprogramm später nachbearbeiten möchten).</li></ol> <div data-bbox="1040 867 1414 997"><p> <b>Hinweis</b></p><p>Der Name hat keine Relevanz beim Verkaufen oder Zuweisen.</p></div> <ol style="list-style-type: none"><li>5. Als Typ wählen Sie 'Zahlungsgutschein' aus.</li></ol> <div data-bbox="1040 1087 1414 1310"><p> <b>Achtung</b></p><p>Wurde hier ggf. ein falscher Typ ausgewählt, funktioniert die eigentliche Logik des Zahlungsgutscheins nicht bzw. kann nach dem Speichern nicht mehr geändert werden!</p></div> <ol style="list-style-type: none"><li>6. Im Feld 'Verkauf durch' wählen Sie über die Lupe den zuvor angelegten Gutscheinartikel 'Zahlungsgutschein' (6) aus <a href="#">Gutscheinartikel für Zahlungsgutscheine (Gutscheine einrichten)</a>.</li></ol> <div data-bbox="1040 1491 1414 1667"><p> <b>Hinweis</b></p><p>Der Artikel, der dem Kunden im Angebot oder in der Kasse mit dem gewünschten Wert 'verkauft/ausgegeben' wird.</p></div>

## Siehe auch ...

- [Quellennachweis \(Wikipedia\)](#)
- [Programme zur Kundenbindung einrichten | Arbeitsablauf](#)
- [Gutscheine | Arbeitsablauf Kasse](#)
- [Gutscheine, Kundenkarten & Kundenbindungsprogramme \(Arbeitsabläufe\)](#)
- [Gutscheine | Arbeitsablauf, Auswertungen](#)
- [Gutscheine & Geschenkbox](#)

# **Gutscheinprogramm für Zahlungsgutscheine | Arbeitsablauf, Gutscheine einrichten**