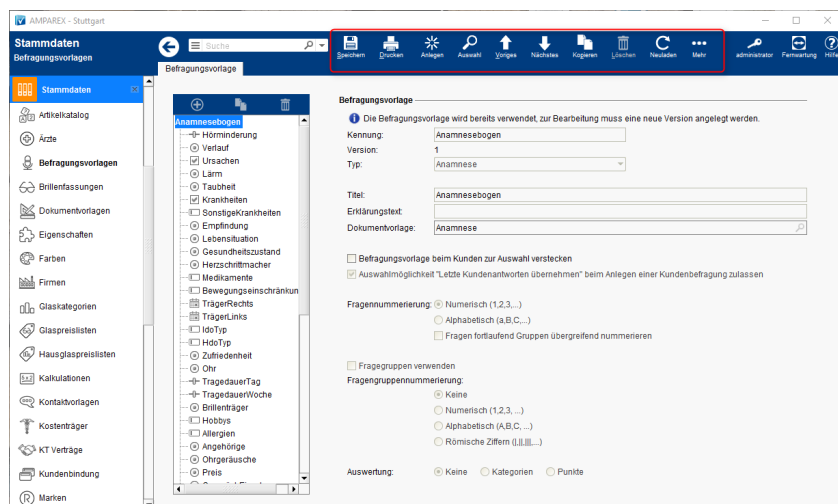










# Aktionsleistenbuttons | Befragungsvorlagen



Nachfolgend die abweichenden Buttons erklärt, welche nur in den Befragungen verwendbar sind.



## Funktionsleiste

Schaltfläche	Name	Beschreibung
	Speichern	Speichert die aktuelle Befragungsvorlage in der AMPAREX Datenbank.
	Anlegen	<p><b>N e u a n l e g e n</b></p> <p>Dieser Befehl erscheint immer. Über diesen wird eine neue Befragungsvorlage in den Stammdaten erstellt.</p> <p><b>N e u e V e r s i o n</b></p> <p>Über diesen Befehl kann eine neue Version einer Befragungsvorlage erstellt werden. Dieser Befehl erscheint nur dann, wenn beim Kunden die Befragungsvorlage als Befragung geöffneten/bearbeitet wurde. Somit wird z. B. Version 1 einer Befragung so lange beim Kunden geführt, bis diese abgeschlossen wird. Wird allerdings bei einem anderen Kunden eine neue Befragung geöffnet, erhält man z. B. die Version 2 dieser Befragung.</p> <div>  <b>Hinweis</b>            Eine neue Version einer Befragungsvorlage kann nur dann angelegt werden, wenn die vorherige Befragungsvorlage bei mindestens einem Kunden in Verwendung ist.         </div>
	Auswahl	Auswahl einer anderen Befragungsvorlage.
	Voriges /Nächstes	Blättert zur nächsten bzw. vorherigen Befragungsvorlage, welche im Auswahldialog angezeigt bzw. gesucht wurden.
	Kopieren	<p>Kopiert die aktuelle geöffnete Befragungsvorlage.</p> <div>  <b>Hinweis</b>            Nach dem Kopieren muss die Kennung angepasst werden.         </div>
	Löschen	Löscht die aktuelle geöffnete Befragungsvorlage, sofern diese nicht schon bei einem Kunden in Verwendung ist.

# Aktionsleistenbuttons | Befragungsvorlagen

	Neuladen	Wurden auf einem anderen Arbeitsplatz Daten geändert oder erfasst, können diese Daten nachgeladen werden, ohne die Maske neu aufzurufen.	
	Mehr	Vorschau	Während der Erstellung bzw. Bearbeitung der Vorlage, kann diese jederzeit in der Vorschau, wie diese dann beim Kunden erscheint, angeschaut werden. Daten werden dabei nicht gespeichert. Die Felder können aber getestet werden.
		Exportieren	Ist die Befragungsvorlage 'fertig', kann diese z. B. für Kollegen, welcher ebenfalls AMPAREX im Einsatz hat, exportiert werden. Dabei wird eine Datei mit der Dateiendung *.axs an einen zu wählenden Speicherort exportiert.

Siehe auch ...

- [Merkmale einer Befragungsvorlage](#)
- [Buttons in der Baumübersicht](#)
- [Merkmale einer Fragegruppe](#)
- [Merkmale von Fragen und Antworten](#)