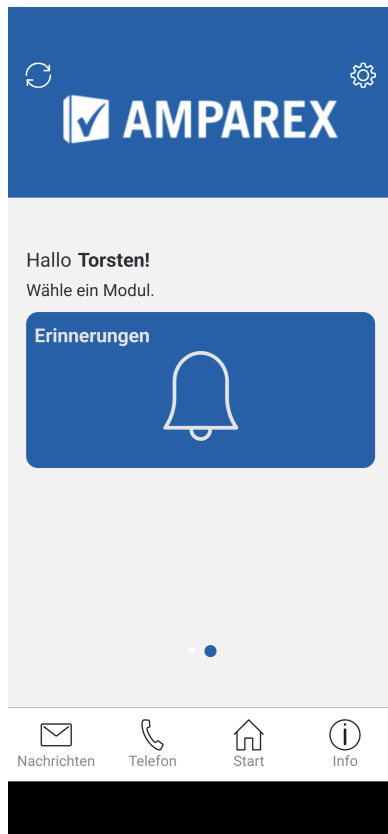


# SiNNO-App - Erinnerungen | Arbeitsablauf




In der 'SiNNO-App' sind zwei Arten von Erinnerungen vorgesehen:




- Mitteilung an den Kunden über AMPAREX
- Erinnerungen, die vom Kunden selbst erstellt wurden

Entscheidend für die Nachricht von AMPAREX ist die Option 'Als SiNNO Erinnerung' - z. B. als Terminerinnerung oder wenn eine Kontaktvorlage verwendet wird.

## Neue Erinnerung

Öffnet der Kunde seine Erinnerungen in der 'SiNNO-App', kann er sich über das Symbol  eine Erinnerung erstellen. Zum festgelegten Zeitpunkt erhält er dann eine Benachrichtigung auf sein Smartphone.

Hier können folgende Daten eingestellt werden:

Titel		Kurze Bezeichnung, worum es in der Erinnerung geht.
Fälligkeitsdatum		Datum, an dem das Ereignis fällig wird. Das Datum kann z. B. als 31.12.2023 eingegeben oder über das Kalendersymbol ausgewählt werden.
Erinnerungsdatum		Datum, an dem Sie an das angegebene Ereignis erinnert werden möchten. Das Datum kann z. B. als 31.12.2023 eingegeben oder über das Kalendersymbol ausgewählt werden.
Erinnerungszeit		Uhrzeit des Erinnerungstages, zu der Sie an das genannte Ereignis erinnert werden möchten. Die Uhrzeit kann z. B. als 08:00 eingegeben oder über das Uhrensymbol ausgewählt werden.
Notizen		Zusätzliche (detaillierte) Notizen über das Ereignis, an das der Kunde erinnert werden möchte.

Siehe auch ...

- [SiNNO-App - Einstellungen | Arbeitsablauf](#)
- [SiNNO-App - Terminvereinbarung | Arbeitsablauf](#)
- [SiNNO-APP - Dokumente | Arbeitsablauf](#)
- [SiNNO-App - Auftragsstatus | Arbeitsablauf](#)
- [SiNNO-App - Pässe | Arbeitsablauf](#)
- [SiNNO-App - Erinnerungen | Arbeitsablauf](#)
- [SiNNO-App - Nachrichten | Arbeitsablauf](#)
- [SiNNO-App - Telefon | Arbeitsablauf](#)
- [SiNNO-App - Start | Arbeitsablauf](#)
- [SiNNO-App - Info | Arbeitsablauf](#)