

Kontaktlinsen | Kontaktlinse, OPTIK


Auswahl der Kontaktlinsen anhand eines Herstellers bzw. eines zuvor importierten Kontaktlinsenkataloges.

The screenshot shows the AMPAREX software interface. On the left is a sidebar with a user profile for 'Adam, Julia' and a list of navigation items: Kunden, Kunde, Vorgänge, Audiogramme, Hörsysteme, Sehhilfen, Dokumentation, Wartelisten, Befragungen, Serviceverträge, Karten und Programme, Angebote, Rechnungen, Abrechnung Kostenträger, Mein AMPAREX, and Terminplaner. The main window has a top menu bar with 'Datei', 'Ansicht', 'Drucken', 'Favoriten', 'Technischer', 'Neu laden', and 'Hilfe'. Below the menu is a toolbar with icons for 'Brillen', 'Kontaktlinsen', 'Refraktionsprotokolle', and 'KL-01-0038-21 - Kontaktlinse'. The central area displays a table titled 'Anpassungen & Nachkontrollen' with columns for 'Datum', 'Typ', 'Verk.', 'Beschreibung', 'KL-Werte', 'Status', and 'Preis'. The table contains three rows: 26.10.2021 (Erstanpassung), 27.10.2021 (KL Nachkontrolle), and 28.10.2021 (Refraktionsprotokoll). Below the table are two panels, 'Rechts' and 'Links', each containing fields for 'Herst.' (Appenzeller), 'Modell' (Blu-gen MF CD Blister), 'Menge' (1), 'Preis' (100,00), 'Mat.' (ORI GEN 5), 'Farbe' (White), 'Inhalt' (1), and various optical parameters (R1, R2, Sph, Zyl, Add, Nbr, LOT, MHD).

Maskenbeschreibung


Rechts / Links

Auswahl einer Kontaktlinse.

 **Info**

Wird die Kontaktlinse zum ersten Mal ausgewählt, fragt AMPAREX, wie diese getragen wird.

AMPAREX




 Wie wird die Linse getragen?

Nur rechts

Beidseitig

Maske	Beschreibung
Hersteller	Die Auswahl eines Herstellers erfolgt über ein Auswahl-Feld.
Menge	<p>Eingabe der Abgabemenge. Hat ein Hersteller/Lieferant im KL-Katalog eine maximale Bestellmenge angegeben, erfolgt ein Hinweis, wenn man die Menge über diesen Wert bestellen möchte. Eine Bestellung ist nicht möglich.</p> <div><div>AMPAREX</div><div> Die Bestellmenge 2 des Artikels Individual 72 überschreitet die maximal Bestellmenge von 1</div><div>OK</div></div>

Kontaktlinsen | Kontaktlinse, OPTIK

Modell	<p>Die Auswahl eines passenden Modells erfolgt über ein Auswahl-Feld. In der Schnellsuche werden zunächst nur Artikel des Kernsortimentes gelistet. Über die Lupe kann man weitere Artikel finden.</p> <div>  Hinweis Kann der gewählte Artikel nicht mehr bestellt werden, wird das Feld 'gelb' eingefärbt. Zusätzlich erhält man über einen Tooltip eine entsprechende Meldung. </div> <div>  Info Kann der gewählte Artikel bestellt werden, bleibt das Feld 'weiß'. Dennoch gibt es einen Tooltip mit weiteren Informationen zum gewählten Artikel. </div>
Preis	Eingabe Preis. Der Preis wird automatisch vorgeschlagen, wenn dieser an der Kontaktlinse hinterlegt ist. Wird der Preis in den Stammdaten zu einem späteren Zeitpunkt geändert und es wird eine neue Abgabe erstellt, wird der neue Preis aus den Stammdaten verwendet.
Notiz	Notiz zur Kontaktlinse und Bestellung.
Material	Materialauswahl der ausgewählten Kontaktlinse.
Farbe	Auswahl der Farbe.
Inhalt	Anzahl Linsen pro Packung.
R1/R2	Radien / Basiskurven der Kontaktlinse.
Durchmesser	Durchmesser der Kontaktlinse.
Sphäre	Kontaktlinsenwert Sphäre. Je nach Vorgabe des Kontaktlinsenkataloges bis zu 3 Nachkommastellen.
Zylinder	Kontaktlinsenwert Zylinder. Je nach Vorgabe des Kontaktlinsenkataloges bis zu 3 Nachkommastellen - dabei werden Zylinder nur für 'torische' Linsen angeboten.
Achse	Kontaktlinsenwert Achse - dabei werden Achslagen nur für 'torische' Linsen angeboten.
Addition	Kontaktlinsenwert Addition - dabei werden Additionen nur für 'bifokale' und 'multifokale' Linsen angeboten.
Nahtilhöhe	Kontaktlinsenwert Nahtilhöhe.
Epsilon	Exzentrizität.
Stabilisation	<p>Dynamische Stabilisierungsachse - dieses Feld wurde mit der AMPAREX Version STS2022.2 entfernt.</p> <div>  Ausnahme Das Feld bleibt sichtbar, wenn dieses zuvor mit einem Wert befüllt war. </div>
LOT	<p>Die Lotnummer oder auch Batchnummer dient der Identifikation von hergestellten Produkten. Diese wird vom Hersteller vergeben und kennzeichnet z. B. Produkte aus derselben Lieferung oder eine Menge, die am selben Tag hergestellt wurde. In manchen Fällen wird anstelle bzw. zusätzlich zu der Lot-Kennzeichnung ein Mindesthaltbarkeitsdatum oder Verbrauchsdatum verwendet. Diese Kennzeichnung kann ggf. ein Teil der Lot-Nummer sein.</p> <p>Die Eingabe kann über die Auswertungen für eine Selektion ausgewertet werden (siehe auch Serienbriefe, Selektionen (Auswertungen)).</p>

Kontaktlinsen | Kontaktlinse, OPTIK

MHD

Mindesthaltbarkeitsdatum der Kontaktlinse. Dieses wird 'gelb', wenn das MHD um mindestens einen Tag überschritten ist.

AMPAREX - 01 Stuttgart

Abele, Anton (79)

Nr.: 55, Code: zhyvovw1

Sehdaten

Brillen

Kontaktlinsen

Refraktionsprotokolle

KL0025-10 - Kontaktlinse

Kunden

Abele, Anton

Kunde

Vorgänge

Audiogramme

Hörsysteme

Schülern

Dokumentation

Wartelisten

Beträgungen

Serviceverträge

Karten und Programme

Angebote

Rechnungen

Abrechnung Kostenträger

Mein AMPAREX

Terminplaner

Adaptationen

Datum	Typ	Verkäufer	KL-Werte	Überrefraktion	Artikel	NK	An	Ra
11.10.2010	Abgabe	SF	+ - 0 -		Conta - Vision Comfort 1-Day, 30er			
			+ - 0 -		Conta - Vision Comfort 1-Day, 30er			
11.10.2010	Erstanpassung	SF	+ - 0 -		Conta - Vision Comfort 1-Day, 30er			
			+ - 0 -		Conta - Vision Comfort 1-Day, 30er			

Kontaktlinsen

Anpassung

Nachkontrolle

Refraktionswerte

Hornhaut

Hornhaut Zeichnung

Spaltlampe

Servicevertrag

Abrechnung

Rechts

Links

Herst: Conta

Menge: 1

Modell: Vision Comfort 1-Day, 30er

Preis: 29,00

Notizen:

Mat:

Farbe:

Inhalt:

R1:

R2:

Ø:

Sph:

Zyl:

Achse:

Add:

Nth:

Stab:

LOT:

MHD: 05.10.2021

Herst: Conta

Menge: 1

Modell: Vision Comfort 1-Day, 30er

Preis: 29,00

Notizen:

Mat:

Farbe:

Inhalt:

R1:

R2:

Ø:

Sph:

Zyl:

Achse:

Add:

Nth:

Stab:

LOT:

MHD:

Refraktion

Beurteilung

Überrefraktion

Refraktionswerte

Rechts:

Links:

Options

Options



Optionen

Weitere Optionen zum Kontaktlinsenvorgang:

	Beschreibung
Datenübernahme von Rechts/Links nach Links/Rechts	Werden Angaben zur Kontaktlinse eingetragen, können diese von der einen Seite auf die andere Seiten übertragen (kopiert) werden.
Sphärische Überrefraktionen verrechnen	Liegt eine Überrefraktion aus einer vorangegangenen Nachkontrolle vor, dann kann mit dieser Funktion der sphärische Anteil der Kontaktlinsenwerte mit dem sphärischen Anteil der Überrefraktion verrechnet werden.

Kontaktlinsen | Kontaktlinse, OPTIK

Kontaktlinsen bestellen

Mit dieser Option wird in der Lagerverwaltung eine Bestellung mit dem Status 'Bestellt' angelegt, z. B. wenn an der Firma die Bestellform 'Telefonisch' hinterlegt wurde (siehe auch [Bestellung, Lieferung | Stammdaten, Firmen](#)). Wurde eine LOOK4 Schnittstelle eingerichtet und ist die Firma dort gelistet, wird direkt eine Bestellung angelegt und über LOOK4 bestellt (siehe auch [LOOK4 Optics | Schnittstelle, OPTIK](#)).

Wird die Schnittstelle 'Urbach Optik' für Bestellungen verwendet, wird zusätzlich die Lieferzeit abgefragt.



Hinweis

Ist eine Kontaktlinse nicht lieferbar, wird die zu bestellende Menge auf 0 heruntergesetzt.

Über den letzten Schritt 'Empfänger' wird abgefragt, wohin ggf. die Kontaktlinsen geschickt werden soll (Auswahl: Filiale oder Kunde).

Filiale	Die Kontaktlinsen sollen an die bestellende Filiale gesendet werden.
Kunde	Die Kontaktlinsen sollen an die Lieferadresse/Wohnanschrift des Kunden geschickt werden.

Weitere Bestellwerte

Sind weitere Bestellwerte für die Kontaktlinse vorhanden, können diese in einem Dialog ausgewählt werden. Welche weiteren Bestellwerte erfasst werden können, hängt vom importierten Kontaktlinsenkatalog des jeweiligen Herstellers ab. Diese Werte werden bei der Bestellung der Kontaktlinsen mit übertragen.

Siehe auch ...

- [Erstanpassung Kontaktlinsen Detailseite | Kunde, OPTIK](#)
- [KL Nachkontrolle Detailseite | Kunde, OPTIK](#)