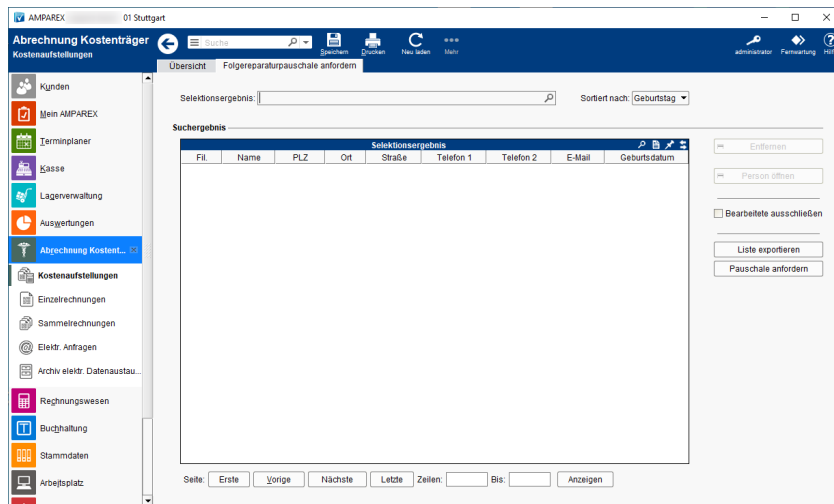


Folgereparaturpauschale anfordern | Abrechnung KT






Arbeitsabläufe

- [vdek Folgevergütungspauschale | Abrechnung KT](#)

E-LEARNING

Funktionsleiste



Schaltfläche	Name	Beschreibung
	Speichern	Wurden Daten in der Maske ergänzt, verändert oder gelöscht, werden damit die Änderungen in die Datenbank gespeichert.
	Drucken	Schlägt standardmäßig Dokumentvorlagen vom Typ 'Kostenträger KV' vor. Die Dokumentvorlagen können jederzeit angepasst werden (siehe auch Dokumentvorlagen Stammdaten). Es können auch eigene Dokumentvorlagen verwendet werden.
	Neuladen	Wurden auf einem anderen Arbeitsplatz Daten geändert oder erfasst, können diese Daten nachgeladen werden, ohne die Maske neu aufzurufen.

Maskenbeschreibung



Suchkriterien

Feld	Beschreibung
Selektionsergebnis	Auswahl der zuvor in den Selektionen gespeicherten Abfrage (siehe auch Serienbriefe , Selektionen Auswertungen).
Sortiert nach (optional)	Möglichkeit, das Selektionsergebnis nach Name, Geburtsdatum oder Postleitzahl zu sortieren. Dies kann z. B. sinnvoll sein, wenn ein großes Selektionsergebnis vorliegt und die Pauschalen 'blockweise' angefordert werden.

Tabelle 'Suchergebnis'

Aus der Übersicht ersehen Sie alle, den Suchkriterien entsprechenden, Kunden.

Folgereparaturpauschale anfordern | Abrechnung KT

Feld	Bemerkung
Entfernen	Entfernt den selektierten Eintrag aus der Tabelle der Selektionsergebnisse.
Person öffnen	Öffnet den Kunden, um ihn zu bearbeiten, z. B. wenn doch keine Pauschale von ihm angefordert werden soll, weil der Kunde verstorben ist.
<input type="checkbox"/> Bearbeitete ausschließen	<p>Möglichkeit, bearbeitete Datensätze auszuschließen. AMPAREX merkt sich die bearbeiteten Datensätze, sodass Sie diese bei der nächsten Bearbeitung ausschließen können.</p> <div>  Info Um die genannte Funktion nutzen zu können, müssen Sie das Selektionsergebnis nach dem Bearbeiten speichern. </div>
Liste exportieren	Das Selektionsergebnis kann in eine ODS-Datei (Tabellenkalkulation) exportiert werden.
Pauschale anfordern	<p>Hierüber werden die Pauschalen für die Anforderung vorbereitet. Dabei werden die Kostenaufstellungen für die Sammelrechnungen erstellt und die Pauschalen für die Kunden aus der Selektion in die Hörgeräte geschrieben (pro Pauschale ein Eintrag).</p> <p>Wenn viele Datensätze verarbeitet werden sollen, können Sie diese blockweise anfordern und die restlichen zu einem späteren Zeitpunkt.</p> <div>  </div>