




EC Zahlung abbrechen | Arbeitsablauf, EC Terminal

EC-Zahlung während des Zahlvorgangs abbrechen

Um eine EC-Zahlung während des Zahlvorgangs abzubrechen, gehen Sie wie folgt vor:

Schritte	Beschreibung
	Starten Sie den Vorgang, um eine EC Zahlung zu veranlassen.
	<p>Wird längere Zeit keine Eingabe auf dem Terminal gemacht oder am Terminal die ABBRUCH-Taste gedrückt, kann der eigentliche Zahlvorgang storniert bzw. abgebrochen werden.</p> <div>Hinweis Nach einem Timeout (keine Eingabe über einen längeren Zeitraum) kann über die Schaltfläche 'Wiederholen' der Zahlvorgang erneut gestartet werden.</div>